# 1. Knowledge Articles

### **1.1 Knowledge Articles**

#### 1.1.1 Number Range\*

Transaction code	SPRO
SAP CRM IMG menu	Customer Relationship Management $\rightarrow$ Master Data $\rightarrow$ Knowledge Articles $\rightarrow$ Define Number Ranges for Knowledge Articles

Define the following number range for Knowledge Articles (because there was no standard defined number range).

NR Object	Knowledge Article		
Intervals			
No. From numbe	r To number	Current number	Ext 📅
Y1 100000000	1999999999	0	

#### 1.1.2 Text Determination Procedure

Transaction code	SPRO
SAP CRM IMG menu	Customer Relationship Management $\rightarrow$ Basic Functions $\rightarrow$ Text Management $\rightarrow$ Define Text Determination Procedure

Select text Object CRM\_ORDERH.

Create the following access sequence ZKA00001 by copying KA000001. Be sure to put the Solution Description above the Problem Description (this ensures that the Problem Description is shown in the text block in the webUI by default).

Dialog Structure	Text Object CRM_ORDERH		
🗢 🗀 Text Objects	Description Transaction Header		
🗢 🗀 Procedure			
🗀 Definition of Procedure			
🗢 🗖 Access Sequence	Access Sequence		
🗢 🗋 Definition of Access Sequence	Access 👖 Desc. Access Seq. 🔤 📆		
Assignment of Fields	ZKA00001 Knowledge Article access seq.		

Dialog Structure       ▽ □ Text Objects       ▽ □ Procedure	Description Tra	M_ORDERH Insaction Header A00001		
☐ Definition of Procedure ✓ ☐ Access Sequence	Desc. Access Kno	Knowledge Article access seq.		
🗢 🗢 🔁 Definition of Access Sequence				
Assignment of Fields	Definition of Access Se	equence		
	Seq_Copy From_Re	ef. Object Co	Ref. Text Type	Continue
	0001 CRM_ORDERH 🕝	nsaction Header KAI	DE Knowledge Article Description	
	0002 CRM_ORDERH Tra	ansaction Header KA	KW Knowledge Article Keywords	
	0003 CRM_ORDERH Tra	ansaction Header SO	94 Solution Description	
	0004 CRM_ORDERH Tra	ansaction Header SO	91 Problem Description	
	0006 CRM_ORDERH Tra	ansaction Header A00	98 Log	

Create the following procedure by copying KNOWARTI. Again, be sure to put the Sequence number of Solution Description to 0003, and the Problem Description to 0004:

Dialog Structure	Text Object	CRM_ORDERH
✓ ☐ Text Objects	Description	Transaction Header
🗢 🔂 Procedure		
Definition of Procedure		
🗢 🗀 Access Sequence	Procedure	
🗢 🗀 Definition of Access Sequence	Text Det. Desc	ription TDP 🗾
Assignment of Fields	ZKNOWART Know	ledge Article

Dialog Structure	Text	t Obje	ct	CRM_ORDERH					
Text Objects	Des	scriptio	on	Transaction Header					
□ Procedure	Text	t Det.P	Proc.	ZKNOWART					
Definition of Procedure	Dec	rptn P	roc	Knowledge Article					
🗢 🗖 Access Sequence		apuri	100.	Kilowieuge Atticle					
🗢 🗁 Definition of Access Sequence									
Assignment of Fields	Definition of Proce		ion of Proce	dure					
		Text_[	Descript.		Seq_	Changes	Transfer	Obligatory	Access
	K	(ADE 🖡	<nowledge <="" td=""><td>Article Description</td><td>0001</td><td></td><td></td><td></td><td>ZKA00001</td></nowledge>	Article Description	0001				ZKA00001
	K	(AKW Þ	<nowledge <="" td=""><td>Article Keywords</td><td>0002</td><td></td><td></td><td></td><td>ZKA00001</td></nowledge>	Article Keywords	0002				ZKA00001
	E	5004 s	Solution Des	scription	0003				ZKA00001
	ε	6001 F	Problem De:	scription	0004				ZKA00001
	ρ	1008 L	_og		0006	Р			ZKA00001

## **1.2** Authorization scope

Transaction code	SPRO
SAP CRM IMG menu	Customer Relationship Management $\rightarrow$ Master Data $\rightarrow$ Knowledge Articles $\rightarrow$ Define Authorization Scope

Dialoogstructuur	BevoegdhDomains	KNOWLEDGEARTICLE	
🔽 🔂 Bevoegdheidsdomains			
🗋 Bevoegdheidsomvar			
	Bevoegdheidsdomains		
	Omschrijving	Kennisartikel	
	Handlerklasse	CL_CRM_AUTH_SCOPE_STATIC_CHK	

Dialoogstructuur	BevoegdhDomains KNOWLEDGEARTICLE
🗢 🗀 Bevoegdheidsdomains	
🔁 Bevoegdheidsomvangen	Bevoegdheidsomvangen
	Bev.omvang Omschrijving
	100010 ledereen
	100020 KCC
	100030 Advies

Within the authorization proflie object CRM\_AUTHSC is checked

#### For KCC Agents only 100010 and 100020 are available

0	⊘ Handmatig <mark>Component</mark>	CRM
	OMO & Standaard Be OMO & Standaard Be OMO & Gewijzigd Be	voegdheidsobject CRM-order - business object activiteit voegdheidsobject voor goedkeuringsprocedure voegdheidsomvang
ŀ	— 🖾 🔿 🖨 Gewijzigd 🧍	uthorization Scope
	ംം ഗ്രഹ് Activiteit ഗ്രദ്ധാല്യർhei	dsdomains KNOWLEDGEARTICLE
	└─── ⟨♂ Bevoegdhei	dsomvang 100010, 100020
ŀ	└──└□── <b>○○□</b> Gewijzigd <mark>A</mark>	uthorization Scope
	└──∽ & Bevoegdhei	dsomvang 100010, 100020

For Advies Agents only 100010 and 100030 are available

# 1.3 Knowledge Article Transaction Type

Transaction code	SPRO
SAP CRM IMG menu	Customer Relationship Management $\rightarrow$ Transactions $\rightarrow$ Basic Settings $\rightarrow$ Define Transaction Types

Create the following transaction type as copy from KNAR.

Transactiesoort ZKNA	Kennisar	rtikel
Algemeen		
Omschrijving		Kennisartikel
Leidend type zakelijke tran	IS.	BUS2000106 CRM-kennisarti 🖺
Statusobjecttype		СОН
Inactief		
Toegezegde datum		Toezeggingsdatum wordt niet berel 🗈
🗌 Geen wijzigingsdocum	enten	Nabewerking vanaf
		Deelbewerking toegest.
Productbepaling		
GTIN invoeren		
Partnerproduct invoerer		
Productbesteinummer i	invoeren	
Product-ID altijd ctr.		
Profielen v. altern. identifi.		
Productbepalingsschema		
Profielen	[]	
Tekstschema	ZKNOWART	Kennisartikelen
Partnerschema	KNOWART	Kennisartikelen
Statusschema	CRMKNOAR	
Org.geg.profiel		
Partnerfunctie ORG	0006 Conta	
Afspraakprofiel	KA0000000	
Actieprofiel	ZASR_KNOW	ILEDGE_ARTICLE_AP
Actieprofielschema		
Transastianumananing		
Transactienummering	CRM_KA	
Nr.reeksobject	Y1	
Nr.reeksnr.int.		
Nr.reeksnr.ext.		
Vroege n.toek.		
Controlo houseadhaidean	vang	
Controle bevoegdheidsom	vang	
Bevoegdheidsdomains	KNOWLEDGE	URTICI E

Create the following transaction type as copy from KNAT.

Transactiesoort ZKNT	Kennisar	tikel temp	).
Algemeen			
		Kennisa	rtikel template
		-	00106 CRM-kennisarti 🖺
Statusobjecttype		COH	
Inactief			E
Toegezegde datum		Toezeg	gingsdatum wordt niet berel 🗈
Geen wijzigingsdocume	enten	N	abewerking vanaf
		D	eelbewerking toegest.
Productbepaling GTIN invoeren			
Partnerproduct invoerer			
Productbestelnummer i	nvoeren		
Product-ID altijd ctr.			
Profielen v. altern. identifi.			
Productbepalingsschema			
Profielen			
Tekstschema	ZKNOWART		Kennisartikelen
Partnerschema	KNOWART		Kennisartikelen
Statusschema	CRMKNOAR		
Org.geg.profiel			
Partnerfunctie ORG	0008 Verant	twoordeli,	jke persoon 👔
Afspraakprofiel	KA0000000	301	
Actieprofiel	KNOWLEDGE	ARTICLE	E_AP
Actieprofielschema			
Transactienummering			
Nr.reeksobject	CRM_KA		
Nr.reeksnr.int.	Y1		
Nr.reeksnr.ext.			
Vroege n.toek.			
Controle bevoegdheidsom	vang		
Bevoegdheidsdomains	KNOWLEDGE	ARTICLE	

Both transactions should be assigned following channels

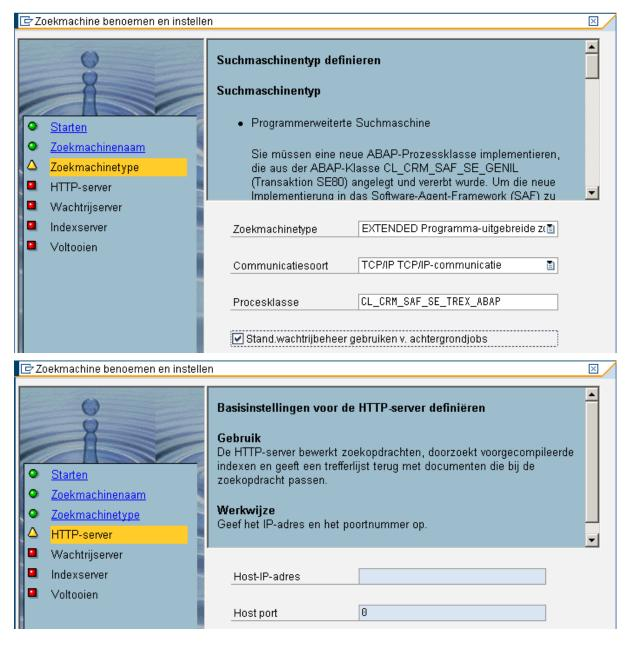
Dialoogstructuur  C Definitie van transactiesoorten	Transactiesoort ZKNA 🕝
🗢 🗢 Toewijzing zakelijketransactietypen	Channel
🗀 Customizing kopniveau	
🗀 Blokkeerredenen toewijzen	Kanaal
🔁 Channel	GUI CRM: Webclient UI 🛛 🖺
	IAC Interaction Center 🗈
	ICW Interaction Center Web Cl🖺

# 1.4 Enterprise Intelligence

# 1.4.1 Name and Configure Search Engine\*

Transaction code	SPRO
SAP CRM IMG menu	Customer Relationship Management $\rightarrow$ Enterprise Intelligence $\rightarrow$ Software Agent Framework $\rightarrow$ Name and Configure Search Engine

🔄 Zoekmachine benoemen en instelle	n	$\times$
Image: Starten         △       Zoekmachinenaam         Image: Zoekmachinetype         Image: HTTP-server	Naam van zoekmachine definiëren ledere zoekmachine wordt uniek aangegeven met een naam die uit maximaal 30 tekens mag bestaan. Aan de hand van deze naam kan de zoekmachine in het Software Agent Framework (SAF) worden geïdentificeerd. Wanneer u een bestaande naam in de vervolgkeuzelijst <i>Zoekmachinenaam</i> selecteert en op <i>Verder</i> klikt, wordt alle configuratie-informatie voor deze zoekmachine automatisch beschikbaar gesteld. Deze informatie kan daarna worden bewerkt.	•
<ul> <li>Wachtrijserver</li> <li>Indexserver</li> <li>Voltooien</li> </ul>	Zoekmachinenaam <mark>STANDARD (</mark> 3)	



₽Z	Zoekmachine benoemen en instell	len	$\times$
0000	Starten Zoekmachinenaam Zoekmachinetype HTTP-server	Basisinstellingen voor de queueserver definiëren Gebruik De queueserver is een bufferserver voor de indexserver. De queueserver stelt een wachtrij beschikbaar zodat afzonderlijke indexgerelateerde vereisten achtereenvolgens aan de indexserver kunnen worden doorgegeven. Deze procedure is gebaseerd op het in de configuratieparameters van TREX vastgelegde aantal documenten of op de daar vastgelegde periode. De queueserver optimaliseert daarbij het laden van de indexserver.	
	<mark>Wachtrijserver</mark> Indexserver Voltooien	Host-IP-adres	

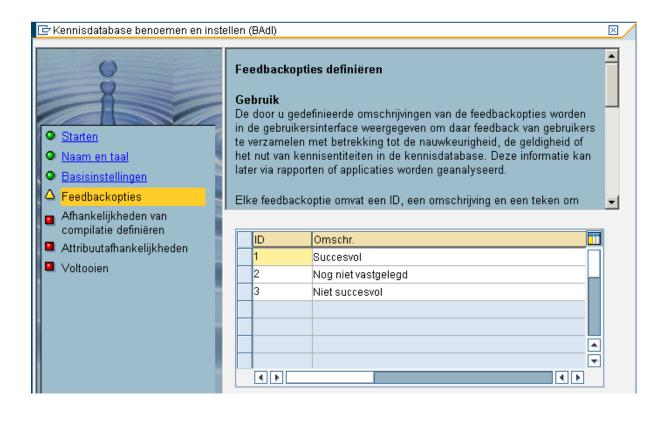


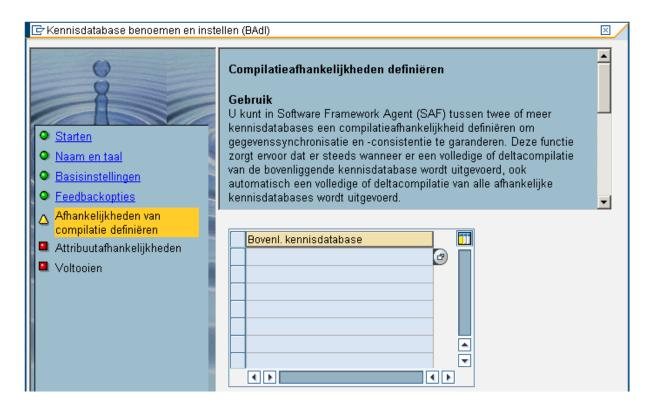
### 1.4.2 Name and Configure Knowledge base\*

Transaction code	SPRO
SAP CRM IMG menu	Customer Relationship Management $\rightarrow$ Enterprise Intelligence $\rightarrow$ Software Agent Framework $\rightarrow$ Name and Configure Knowledge base

📴 Kennisdatabase benoemen en inst	ellen (BAdl)	$\times$
<ul> <li>Starten</li> <li>Naam en taal</li> <li>Basisinstellingen</li> <li>Feedbackopties</li> </ul>	Naam en taal opgeven Elke kennisdatabase heeft een unieke naam met een lengte van maximaal 30 tekens. De naam wordt voor identificatie van de kennisdatabase in Software Agent Framework (SAF) gebruikt. Wanneer u een van de namen in de vervolgkeuzelijst selecteert, wordt alle configuratie-informatie voor deze kennisdatabase automatisch opgeroepen en kan deze worden bewerkt.	
<ul> <li>Afhankelijkheden van compilatie definiëren</li> <li>Attribuutafhankelijkheden</li> <li>Voltooien</li> </ul>	Naam KA Condersteunde talen Omschr. Nederlands Gemengd Chinees Chinees tradit. Deens	Ð

🖻 Kennisdatabase benoemen en ins	tellen (BAdl)		$\times$
<ul> <li>Starten</li> <li>Naam en taal</li> <li>Basisinstellingen</li> <li>Feedbackopties</li> </ul>	(bijv. bij oplossingen zoeken in	ijving wordt in de applicatie weergegeven de Interaction Center WebClient), zodat in de herkomst van de inhoud van de	
<ul> <li>Afhankelijkheden van compilatie definiëren</li> <li>Attribuutafhankelijkheden</li> <li>Voltooien</li> </ul>	Omschr. KA  Deltawijzigingen in kennise URL i.p.v. tekst compileren XSL HTML-conversie XSL tekstconversie Gekoppelde zoekmachine		





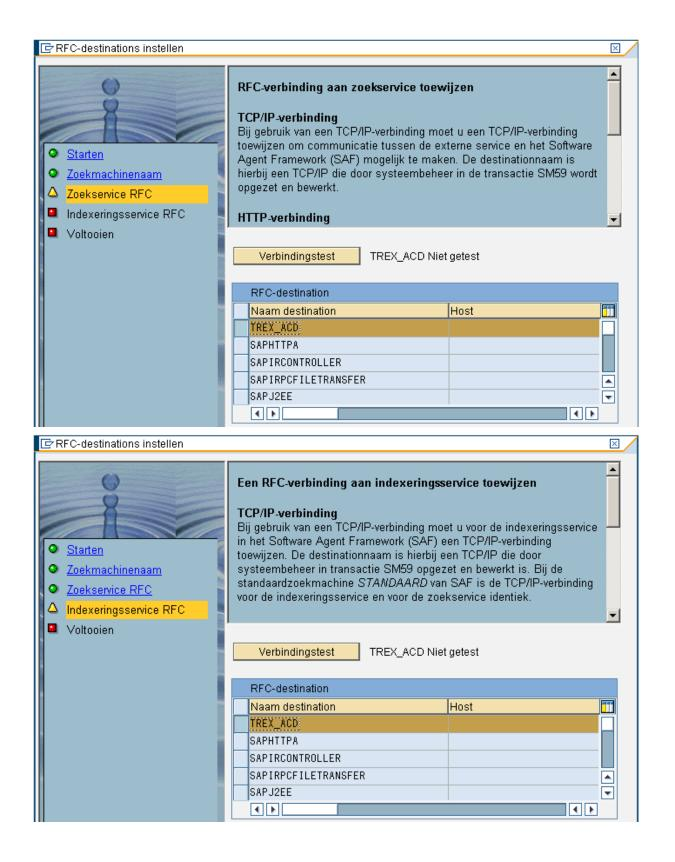
#### 🔄 Kennisdatabase benoemen en instellen (BAdl) × ٠ Attribuutafhankelijkheden definiëren Gebruik Bij veel SAP-business objects bestaan er afhankelijkheden tussen attributen. Deze afhankelijkheden vormen hiërarchische relaties tussen Starten attributen, d.w.z. ze bieden een gestructureerde weergave van de Naam en taal attributen. Zo is bijv. in SAP-standaardcatalogi een code afhankelijk van een codegroep. Dergelijke hiërarchische relaties kunnen in Basisinstellingen zoekmachines waarin attributen meestal in een platte structuur worden Feedbackopties weergegeven, niet volledig worden gemapt. Door dergelijke relaties is -Afhankelijkheden van compilatie definiëren Attribuutnaam Naam afhankelijk attribuut 🛆 Attribuutafhankelijkheden $\mathbf{\nabla}$ Voltooien $\mathbf{Z}$ 1 $\mathbf{\mathbf{Z}}$ $\mathbf{\overline{\mathbf{M}}}$ ⊻ ⊻ $\mathbf{\overline{\mathbf{N}}}$ $\mathbf{Z}$ ۰ $\mathbf{\nabla}$ $\mathbf{\nabla}$ -• • ◀▶

#### 1.4.3 Configure RFC destinations\*

Transaction code	SPRO
SAP CRM IMG menu	Customer Relationship Management $\rightarrow$ Enterprise Intelligence $\rightarrow$ Software Agent Framework $\rightarrow$ Configure RFC destinations

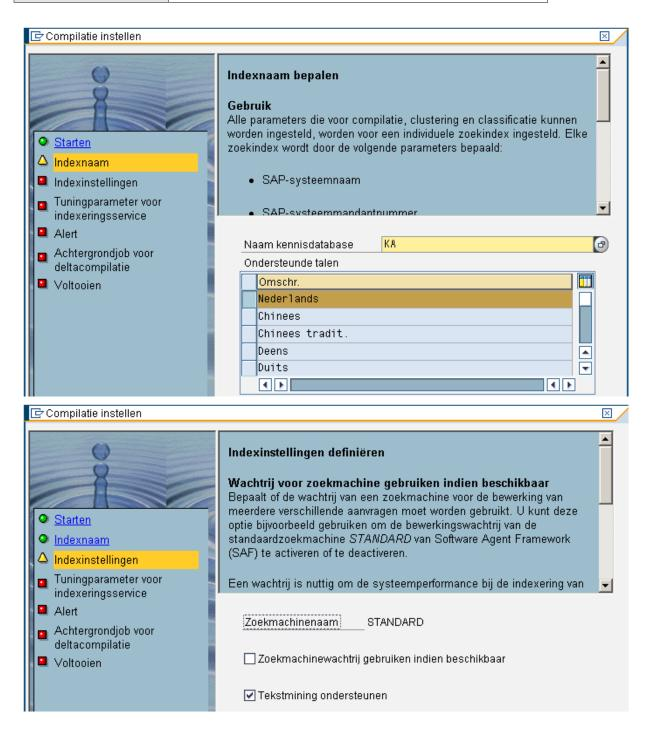
#### 📴 RFC-destinations instellen × \* Naam van zoekmachine opgeven Geef de naam van de zoekmachine op waarvan u de RFC-destinations wilt configureren. 0 Starten Soort verbinding Zoekmachinenaam Selecteer een van de volgende opties: Zoekservice RFC TREX-specifieke TCP/IP-verbindingen Indexeringsservice RFC -🚨 Voltooien STANDARD B Zoekmachinenaam Type verbinding / TREX-specif. TCP/IP-verbindingen O TREX-specif. HTTP-verbindingen O Alle verbind. 🖻 RFC-destinations instellen × ٠ Naam van zoekmachine opgeven Geef de naam van de zoekmachine op waarvan u de RFC-destinations wilt configureren. Starten Soort verbinding Zoekmachinenaam Selecteer een van de volgende opties: Zoekservice RFC TREX-specifieke TCP/IP-verbindingen Indexeringsservice RFC -Voltooien

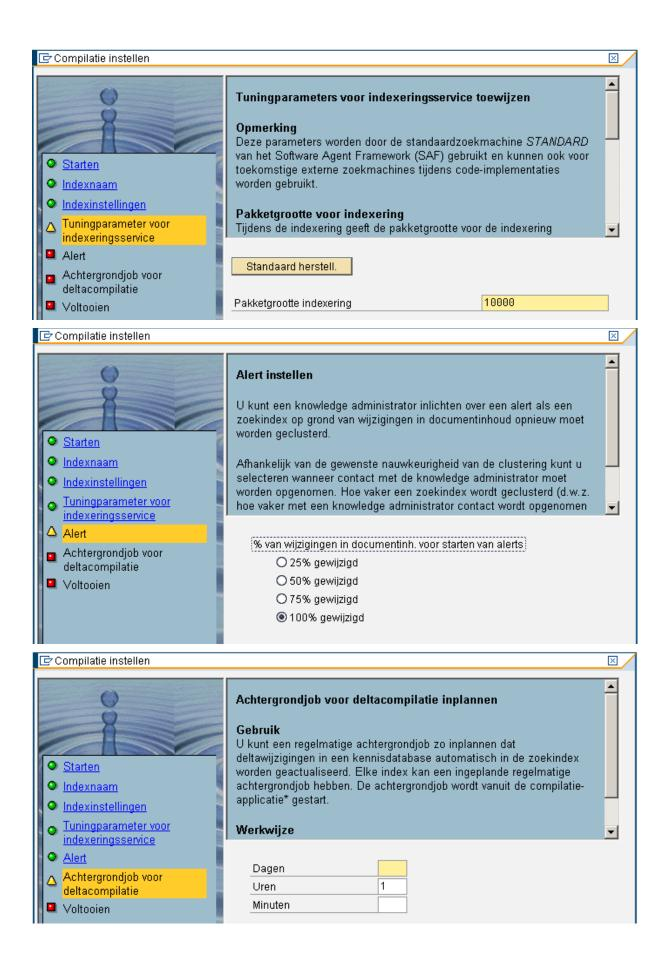
en Zoekmachinenaam STANDARD Type verbinding TREX-specif. TCP/IP-verbindingen TREX-specif. HTTP-verbindingen Alle verbind.



#### 1.4.4 Configure Compilation\*

Transaction code	SPRO
SAP CRM IMG menu	Customer Relationship Management $\rightarrow$ Enterprise Intelligence $\rightarrow$ Software Agent Framework $\rightarrow$ Configure Compilation

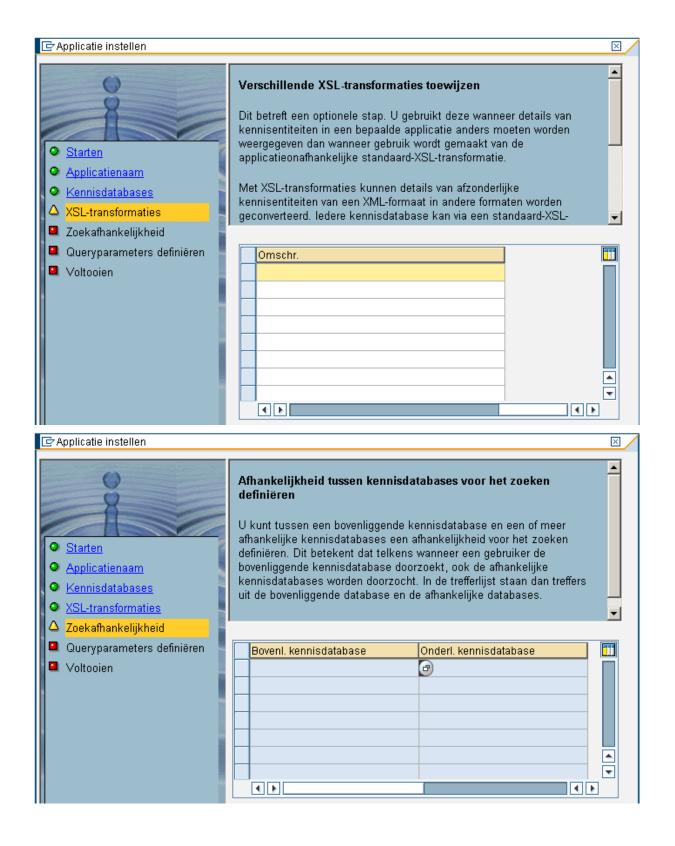




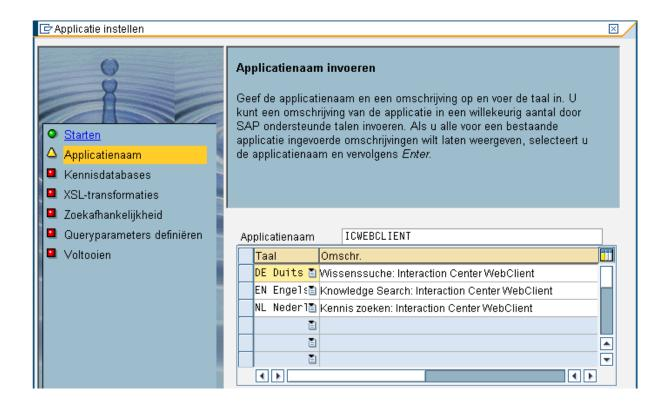
# 1.4.5 Configure Application\*

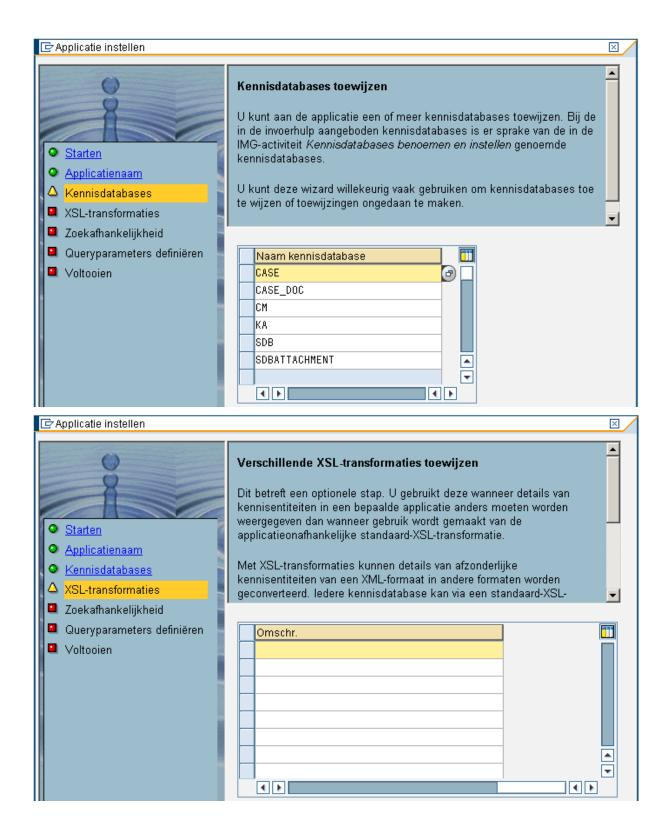
Transaction code	SPRO
SAP CRM IMG menu	Customer Relationship Management $\rightarrow$ Enterprise Intelligence $\rightarrow$ Software Agent Framework $\rightarrow$ Configure Application

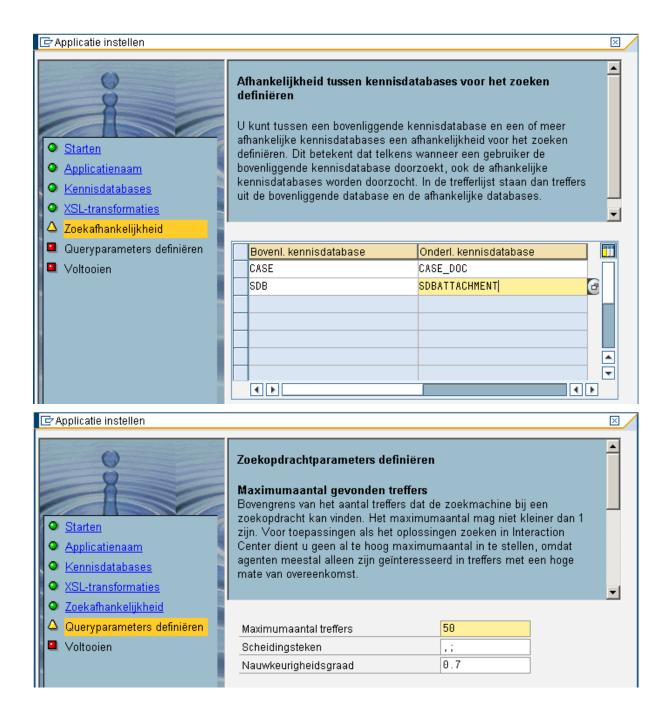
🖙 Applicatie instellen	
<ul> <li>Starten</li> <li>Applicatienaam</li> <li>Kennisdatabases</li> <li>XSL-transformaties</li> </ul>	<b>Applicatienaam invoeren</b> Geef de applicatienaam en een omschrijving op en voer de taal in. U kunt een omschrijving van de applicatie in een willekeurig aantal door SAP ondersteunde talen invoeren. Als u alle voor een bestaande applicatie ingevoerde omschrijvingen wilt laten weergeven, selecteert u de applicatienaam en vervolgens <i>Enter</i> .
<ul> <li>Zoekafhankelijkheid</li> <li>Queryparameters definiëren</li> <li>Voltooien</li> </ul>	Applicatienaam ALL   Taal Omschr.   DE Duits   Nicht angegebene Anwendung   EN Engels   Non-Specified Application   NL Neder 12   Alle applicaties
🗁 Applicatie instellen	
<ul> <li>Starten</li> <li>Applicatienaam</li> <li>▲ Kennisdatabases</li> <li>XSL-transformaties</li> </ul>	<ul> <li>Kennisdatabases toewijzen</li> <li>U kunt aan de applicatie een of meer kennisdatabases toewijzen. Bij de in de invoerhulp aangeboden kennisdatabases is er sprake van de in de IMG-activiteit <i>Kennisdatabases benoemen en instellen</i> genoemde kennisdatabases.</li> <li>U kunt deze wizard willekeurig vaak gebruiken om kennisdatabases toe te wijzen of toewijzingen ongedaan te maken.</li> </ul>
<ul> <li>Zoekafhankelijkheid</li> <li>Queryparameters definiëren</li> <li>Voltooien</li> </ul>	Naam kennisdatabase



<ul> <li>Applicatie instellen</li> <li>Starten</li> <li>Applicatienaam</li> <li>Kennisdatabases</li> <li>XSL-transformaties</li> </ul>	zijn. Voor toepassingen als het o Center dient u geen al te hoog m	effers				
Zoekafhankelijkheid	,		_			
🛆 Queryparameters definiëren	Maximumaantal treffers 50					
Voltooien	Scheidingsteken					
	Nauwkeurigheidsgraad	0.7				







### 1.5 Search Profile

Transaction code	SPRO					
SAP CRM IMG menu	Customer Relationship Management $\rightarrow$ Interaction Cente Webclient $\rightarrow$ Basic Functions $\rightarrow$ Define Knowledge Search Profiles					

Dialoogstructuur	Profiel voor zoeken naar kennis bewerken				
🔽 🔂 Profiel voor zoeken naar kennis bewerken	Profiel v. zoeken naar kennis	Profielomschrijving			
SAF-applicatie toewijzen	DEFAULT	STANDAARDPROFIEL KENNIS ZOEKEN			

Dialoogstructuur	Prof. kennis zoeken DEFAULT
🗢 🗀 Profiel voor zoeken naar kennis bewerken	
🗢 🔁 SAF-applicatie toewijzen	CAE emplicatio tequiizen
🗢 🗋 Kennisdatabases toewijzen	SAF-applicatie toewijzen
🗀 Profiel informatieveiligheid toewijzen	Applicatienaam

Dialoogstructuur	Prof. kennis zoeken	DEFAULT		Ð
Control voor zoeken naar kennis bewerken	Applicatienaam	ICWEBCLIENT		
C SAF-applicatie toewijzen     C G Kennisdatabases toewijzen				
Profiel informatieveiligheid toewijzen	Kennisdatabases toev	vijzen		
	Naam kennisdatabas	e		
	CASE	4	<b>▲</b>	
	SDB		-	

Transaction code	CRMC_UI_PROFILE
	Customer Relationship Management $\rightarrow$ UI Framework -> Business Roles $\rightarrow$ Define Business Role

Assign the default search profile to the business role ZASR\_IC and ZASR\_IC\_MAN

Dialog Structure           C Define Business Roles	Business Role ZASR_IC		
Assign Function Profiles	Assign Function Profiles		
Adjust Work Center Group Links	Function Profile ID	Profile Value	Description
Adjust Direct Link Groups	KNOWLEDGESEARCH	DEFAULT	🕝 owledge Search

# 1.6 Categorization for Knowledge Articles

#### 1.6.1 *Defining Catalog*

#### Use

In this activity, you define the term catalogs and catalog languages required in addition to those already defined in the standard system.

#### Procedure

Access the activity using the following navigation options:

Transaction code	SPRO
SAP CRM IMG menu	Customer Relationship Management $\to$ Basic Functions $\to$ Catalogs, Codes and Profiles $\to$ Define Catalogs

	Catalogi				
Γ	Catalogus	Korte tekst catalog.	Type cat.		Trefwoord
	ŽK)	Catalog Kennisartikelen	C Schadebeeld/fouten/redenen 🖺		Kennis

### 1.6.2 Defining Code Groups and Codes for Catalogs

### Use

In this activity, you define code groups and codes for catalogs.

#### Procedure

Access the activity using the following navigation options:

Transaction code	SPRO				
SAP CRM IMG menu	Customer Relationship Management $\to$ Basic Functions $\to$ Catalogs, Codes and Profiles $\to$ Define Code Groups and Codes for Catalogs				

Dialoogstructuur           Codegroepen           Codes	Catalogus K.txt catalogus	ZK Catalog Keni	nisartikelen				
	Codegroe	pen					
	Codegro Omschr. Status G Auteu				Auteur	op	
	1000	Categorie Level 1	2 Vrijgegeven	Ē	$\checkmark$	GSTOLMEY	28.04.2011
	2000	Categorie Level 2	2 Vrijgegeven	Ē		GSTOLMEY	28.04.2011

Dialoogstructuur	Catalogus Codegroep K.txt catalogus Korte txt CdGrp	ZK 1000 Catalog Kennisartikelen Categorie Level 1		
	Codes Code Omschr. 1000 Comp	Foutklasse	Auteur GSTOLMEY	op 28.04.2011

Dialoogstructuur ▽ ີ Codegroepen ᠿ Codes	Catalogus Codegroep K.bt catalogus Korte bt CdGrp	ZK 2000 Catalog Kennisarti Categorie Level 2	ikelen			
	Codes		1			
	Code Omschr.		Foutklasse	G	Auteur	ор
	1000 <mark>Algemen</mark>	e Informatie			GSTOLMEY	28.04.2011

#### 1.6.3 Defining Code Group Profile

#### Use

In this activity, you define code group profiles. You create procedures that should only contain a selection of the code groups of a catalog.

#### Procedure

Access the activity using the following navigation options:

Transaction code	SPRO
SAP CRM IMG menu	Customer Relationship Management $\to$ Basic Functions $\to$ Catalogs, Codes and Profiles $\to$ Define Code Group Profiles

Dialoogstructuur	I	atalogus bxt catalogus	ZK Catalog Kennisartikelen			
Codes		Definitie cod				
Codegroepen voor profiel		PrCdGroep	TxtPrCdGrp		Auteur	op
		1000	Kennisartikelen		GSTOLMEY	28.04.2011

Dialoogstructuur ▽Catalogus	Catalogus Profiel c.groep	ZK 🕝		
Codegroepen	K.txt catalogus	Catalog Kennisartikelen		
	ProfCodeGrp	Kennisartikelen		
🔁 Codegroepen voor profiel				
	Codegroepen	voor profiel		
	Codegro K. 1	ekst	Auteu	r op
	1000 Ca	egorie Level 1	GSTOL	MEY 28.04.2011
	2000 Ca	egorie Level 2	GSTOL	MEY 28.04.2011

# 1.6.4 Defining Subject Profile

### Use

In this activity, you define subject profiles. You can assign a code group profile to a subject profile for each catalog type under Code group profile for subject profile.

#### Procedure

Access the activity using the following navigation options:

Transaction code	SPRO
SAP CRM IMG menu	Customer Relationship Management $\rightarrow$ Basic Functions $\rightarrow$ Catalogs, Codes and Profiles $\rightarrow$ Define Subject Profiles

Dialoogstructuur		Statuscodeprofiel				
Calification Statuscodeprofiel		StCodeProf PrTpStCode	Tekst			
-		ZASR00002 A Service 🗈	Kennisartikelen			
Codegroepen						

Dialoogstructuur	Statuscodeprof.	ZASR00002	
🗢 🗋 Statuscodeprofiel	Tekst	Kennisartikelen	
🚽 🔽 Codegroepprofielen voor statuscodeprofiel			
🗀 Codegroepen	0		
	Codegroepproti	elen voor statuscodeprofiel	
	Catalogus	PrCdGroep TxtPrCdGrp	Niv.
	ZK Kennis	🗈 1000 Kennisartikelen	1 1e niveau

Dialoogstructuur	Catalogus Profiel c.groep K.bt catalogus ProfCodeGrp	ZK 1008 Catalog Kennisartikelen Kennisartikelen		
	Codegroepen			
	Codegro_ K. te	ikst	Auteur	op
	1000 Cate	egorie Level 1	GSTOLMEY	28.04.2011
	2000 Cate	egorie Level 2	GSTOLMEY	28.04.2011

# 1.6.5 Defining Categorization Scheme \*

Log in to the CRM Web UI with the role ZASR\_IC\_MAN. From the home page select Creeren  $\rightarrow$  Categoriseringsschema to creat a new categorization scheme.

		Opgeslagen zoekopdrachten 🔻	<ul> <li>Start Uitgebreid</li> </ul>
and the second second	Startpagina		🖸 Terug 👻 [
			@ L <
Startpagina		<u>A</u>	
Transactiebewaking 🔸	🖳 Mijn afspraken voor vandaag 📃 🛪	Mijn openstaande taken	=
Transactiebeheer 🔸	Geen resultaat gevonden	Geen resultaat gevonden	
Knowledge Management			
Procesmodellering +	Workflowtaken	Alerts	8
Verslagen	Geen resultaat gevonden	Geen resultaat gevonden	
Dashboards			
	Zoeken 🖻 🗙	Creëren	8
	Categoriseringsschema's ODB. gedrällwerde Gedback Regelstelleel	Categoriseringsschema Regelstelsel	
	Verstagen 🖱 🛪	Belangrijke links	۵
	Conversie productvoorstel		

Create a new scheme with entering the following details. Enter the subjectcodeprofile created in the CRM customizing in the previous steps:

r Algemene gegevens	
Algemeen	
Schema-ID	ASR KM
Naam	ASR Kennis Management Cat
Omschrijving	ASR Kennis Management Cat
Status	Actief
Geldig-van-datum	04.05.2011
Geldig-van-tijd	12:30
Geldig-tot-datum	31.12.9999
Geldig-tot-tijd	23:59
Logische structuur	Hiërarchische categorisatie
Bevoegdheidsmodus	OF-relatie
Statuscodeprofiel	ZASR00002
Wijzigingen	
Gewijzigd op	04.05.2011
Gewijzigd om	12:27
Gewijzigd door	CKHARMIC

-	Applicatiegebieden 🛛 🕒	Nieuw 🗊   Contentanal	lyse resetten	
	Applicatie-ID	Parameters	Waarde	
	Kennisartikel	Transactiesoo	rt/catalogustype Kennisart	ikel / Oorzaken
	Serviceticket	Statuscodepro	ofiel ASR Stat	uscodeprofiel

It is very important to select the correct Value / Waarde !! (there are mor than one Oorzaken)

Categoriehiërarchie						
Image: Nieuw         Image: Imag						
ID	Naam	Soort	Schema			
V 🗅 ASR_TEST_001	Kennismanagement	Schema	Actief			
▶ 🗅 CA_1	Com	Categorie				

Categoriehiërarchie				▼ Algemene gegevens
🕐 Nieuw 🌐 🛛 🗈 🛠 🙃 🖬 Meer•			<b>e</b>	
ID	Naam	Soort	Schema	Algemeen
V CASR_TEST_001	Kennismanagement	Schema	Actief	Categorie-ID CA_2 Naam categorie Algemene Informatie
¬ △ CA_1	Comp	Categorie		Omschr. categorie Algemene Informatie
CA_2	Algemene Informatie	Categorie		Statuscode Datum adviesgesprek wijzigen/annuleren
				Code Z005
				Catalogus A1
				Codegroep ZASR0002
				Wijzigingen
				Gewijzigd op 02.05.2011
				Gewijzigd om 11:45
				Gewijzigd door CKHARMIC

# 1.6.6 Multilevel Categorization

Transaction code	SPRO		
SAP CRM IMG menu	Customer Relationship Management $\rightarrow$ CRM Cross application components $\rightarrow$ Multilevel categorization $\rightarrow$ Define Application Areas		

Dialog Structure	Application ID Description	KNOWLEDGE_ARTICLE Knowledge Article
C Query Languages	Cardinality ✔ SAP BW Relevant	B n Application Areas : m Schemas
	Content Analysis Settings RFC Destination Index Prefix Scoring Factor Fuzzy Similarity AND Token AND NOT Token	CA: 1,000000 0,800000 + -

Dialog Structure	Application ID				
🛛 🗢 Application Areas	ication Areas				
🔂 Parameters	Parameters				
	Parameter	Description	Class/Interface		
	TXN_TYPE_AND_CATALOGTYP	Transaction type / Catalog Categor	CL_CRM_ERMS_CATEGO_VA_1OR		

Dialog Structure	Application ID	KNOWLEDGE_ARTICLE
🗢 🗀 Application Areas		
🗋 Parameters		
🖸 Query Languages	Query Languages	
	Lang.	
	NL 🔺	

Transaction code	SPRO		
SAP CRM IMG menu	Customer Relationship Management $\rightarrow$ CRM Cross application components $\rightarrow$ Multilevel categorization $\rightarrow$ Assign transaction types to Catalog Category		

	Map Transaction Types to Catalog Categories						
Γ	Trans.Type	Description	Catalog Categ.		Find Related Obj.	Auto Complete	ltem Determ.
Γ	ZKNA	Knowledge Article	E Causes	1			
Γ	ZKNA	Knowledge Article	T Tasks	1			
	ZKNT	Knowledge Article Template	E Causes				
	ZKNT	Knowledge Article Template	T Tasks				