





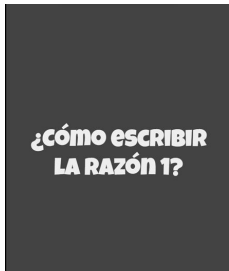




Escuela  
Rhoads








# Aprendizaje en línea para 4to Grado



@RhoadsRockets

semana del **4 al 8 de mayo**

	<b>Lectura</b> Yo puedo analizar a los personajes de una historia de ficción	<b>Escritura</b> Yo puedo escribir un borrador para un ensayo literario	<b>Matemáticas</b> Puedo representar datos y resolver problemas de 1-2 pasos sobre datos.	<b>Ciencias</b> Puedo explicar cómo me afectan el estado físico y la atención plena.	<b>Estudios Sociales</b> Yo puedo aprender sobre el auge del ferrocarril en Texas
<b>Lección 1</b>	<b>Enlace para mini-lección de lectura:</b>  <a href="#">Haz clic aquí para ver el video de la lección 1 de lectura</a>    <a href="#">Haz clic aquí para ver la presentación del video</a>  <b>Trabajo Independiente:</b>  <a href="http://www.raz-kids.com">www.raz-kids.com</a>    Inicia la sesión en tu cuenta y busca tus "assignments". Lee el libro: <b>Misterio a la luz de la luna</b> . Asegúrate de seguir las instrucciones del video.	<b>Enlace para mini-lección de escritura:</b>  <a href="#">Haz clic aquí para aprender a escribir tu primer párrafo-Razón 1</a>    <a href="#">Haz clic aquí para ver la presentación del video</a>  <b>Trabajo Independiente:</b> -Escribe el primer párrafo de tu composición (razón 1) Sigue las indicaciones del video  <b>Nota:</b> si necesitas leer el libro de nuevo utiliza el siguiente enlace: <a href="#">Libro: Un caso grave de rayas</a>	Ir a EnVision en Mykatycloud  Haga clic en la Lección 15-4: Lectura de diagramas de tallo y hojas  <b>Complete lo siguiente en el libro ACTIVE:</b> 1. Aprendizaje visual 2. Práctica    3. Completa la: Comprobación rápida.  <a href="#">Completa dos lecciones de dreambox</a>  	<b>Enlace de mini-lección:</b>    <a href="#">Mira este video de Fitness</a>  2. Mira el video de BrainPop: Fitness  3. Usando BrainPop, crea un póster del mapa mental sobre los beneficios de hacer ejercicio. Envíalo a tu maestra.	<b>Enlace de Mini-lección:</b>  <a href="#">Semana 26: el auge del ferrocarril</a>    Lee los artículos: -¿Qué fue la Guerra del Río Rojo de 1874?  -La población de Texas cambia durante el auge del ferrocarril  Escribe un resumen de lo que aprendiste. Tu resumen debe contener la idea principal de cada artículo y dos detalles.  <a href="#">Instrucciones para la página de Texas Studies Weekly</a>

<p><b>Lección 2</b></p>	<p><b>Enlace para mini-lección de lectura:</b>  <a href="#">Haz clic aquí para ver el video de la lección 2 de lectura</a></p>  <p><a href="#">Haz clic aquí para ver la presentación del video</a></p> <p><b>Trabajo Independiente:</b>  <a href="http://www.raz-kids.com">www.raz-kids.com</a></p>  <p>Inicia la sesión en tu cuenta y busca tus "assignments". Lee <b>Misterio a la luz de la luna</b>. Asegúrate de seguir las instrucciones del video. (Toma notas y completa la evaluación)</p>	<p><b>Enlace para mini-lección de escritura:</b>  <a href="#">Haz clic aquí para aprender a escribir el párrafo 2 y la conclusión</a></p>  <p><a href="#">Haz clic aquí para ver la presentación del video</a></p> <p><b>Trabajo Independiente:</b>  -Escribe el segundo párrafo de tu composición (razón 2) y la conclusión  Sigue las indicaciones del video</p> <p><b>Nota:</b> si necesitas leer el libro de nuevo utiliza el siguiente enlace:  <a href="#">Libro: Un caso grave de rayas</a></p>	<p>Ir a EnVision en Mykatycloud</p> <p>Haga clic en la 15-5: Hacer diagramas de tallo y hojas</p> <p><b>Completa lo siguiente en el libro ACTIVE:</b>  1. Aprendizaje visual  2. Práctica</p>  <p>3. Completa la: Comprobación rápida.</p> <p><a href="#">Completa dos lecciones de dreambox</a></p> 	<p><b>Enlace para la mini-lección:</b></p>  <p>1.Mira el video de BrainPop Mindfulness.</p> <p>2. Usando Brainpop, crea una película sobre los beneficios de practicar Mindfulness (<i>Completa atención</i>). Envíala a tu maestra.</p>	<p><b>Enlace de Mini-lección:</b></p> <p><a href="#">Semana 26: el auge del ferrocarril</a></p>  <p>Lee los artículos:  -Vías del ferrocarril en Texas  -Agilidad mental: Teddy Roosevelt gana el Premio Nobel de la Paz</p> <p>Escribe un resumen de lo que aprendiste. Tu resumen debe contener la idea principal de cada artículo y dos detalles.</p> <p><a href="#">Instrucciones para la página de Texas Studies Weekly</a></p>
<p><b>Lección 3</b></p>	<p><a href="#">Estudio de Palabras-Verbos</a></p> <p><a href="#">Analizando los personajes (opcional)</a></p>	<p><input type="checkbox"/> Enlace para la actividad de gramática:  <a href="#">Gramática - Semana 33 español</a></p> <p><a href="#">Gramática - Semana 33 ingles</a></p>	<p>Ir a EnVision en Mykatycloud</p> <p>Haz clic en la Lección 15-6: Resolución de problemas: uso de representación</p> <p><b>Completa lo siguiente en el libro ACTIVE:</b>  1. Aprendizaje visual</p>		

			<p>2. Práctica</p>  <p>3. Completa la: Comprobación rápida.</p> <p><u>Completa dos lecciones de dreambox</u></p> 		
<p><b>Tablero de elección de Katy ISD</b></p>	<p>Actividades adicionales: <a href="https://katyisd.instructure.com/courses/305314">https://katyisd.instructure.com/courses/305314</a></p> <p>Las actividades de aprendizaje en los tableros de actividades proporcionados por Katy ISD se pueden usar para <b>práctica adicional</b>.</p>				

### Enfoque de aprendizaje

- \* **Lectura:** Yo puedo analizar a los personajes de una historia de ficción
- \* **Escritura:** Yo puedo escribir un borrador para un ensayo literario
- \* **Matemáticas:** Puedo representar datos y resolver problemas de 1-2 pasos sobre datos.
- \* **Ciencias:**
- \* **Estudios Sociales:** Yo puedo aprender sobre el auge del ferrocarril en Texas

### PRÁCTICA ADICIONAL:

Tableros de actividades proporcionados por Katy ISD

### Zoom con la maestra

\*AM:

\*PM:

Enlace de Zoom:

Otro: