Prices valid until March 31, 2016 | ราคาโปรโมชั่นหมดเขต 31 มีนาคม 2559





# HOME APPLIANCES, SINKS & FAUCETS The definition of perfect kitchen design





# **CONTENTS**

# KITCHEN HOBS

**PAGE** 

06-30

- 09 GAS HOBS
- 20 INDUCTION HOBS
- 23 CERAMIC HOBS
- 27 ELECTRIC HOBS
- 29 FRYER AND GRILL
- 30 HOB ACCESSORIES

# KITCHEN HOODS

PAGE

32-44

- 33 CHIMNEY HOODS
- 40 ISLAND HOODS
- 41 TELESCOPIC HOODS
- 42 STANDARD HOODS
- 44 HOOD ACCESSORIES

## **OVENS**

### **MICROWAVES**

**PAGE** 

46-51

49 OVENS

51 MICROWAVE OVENS

# DISHWASHERS REFRIGERATORS

**PAGE** 

53-59

- 56 BUILT-IN DISHWASHER
- 57 FREESTANDING DISHWASHERS
- 59 MINIBAR REFRIGERATOR

#### **FAUCETS**

PAGE

79-82

79 SINK MIXER

80 SINK TAPS

# INSTALLATION DRAWINGS

PAGE

84-104

- 4 GAS HOBS
- 88 INDUCTION HOBS
- 89 CERAMIC HOBS
- 89 ELECTRIC HOBS
- 90 FRYER AND GRILL
- 90-92 CHIMNEY HOODS
- 93 ISLAND HOODS
- 93 TELESCOPIC HOODS
- 94 STANDARD HOODS
- 94 OVENS
- 95 MICROWAVE OVENS
- 95 DISHWASHER
- 95 MINIBAR REFRIGERATOR
- 96 TOP MOUNT SINKS
- 101 UNDER MOUNT SINKS
  - 3 FAUCETS

KITCHEN SINKS

**PAGE** 

62-78

63 TOP MOUNT SINKS

73 UNDER MOUNT SINKS

SINK ACCESSORIES

76

2



# INTRODUCTION



#### HÄFELE FUNCTIONALITY:

GETTING THE BEST FROM YOUR KITCHEN

All of our kitchen products bring you an easy lifestyle that create a quality to your family environment. With our innovative technically perfect environmentally friendly and stylish products. Häfele aims to become a one stop service and the definition of perfect kitchen design.

ผลิตภัณฑ์สำหรับห้องครัวของเราทุกประเภทช่วยให้การดำเนินชีวิตของท่านสะดวกสบายยิ่งขึ้น ด้วยเทคโนโลยีอันล้ำสมัยและเป็นมิตรต่อสภาพแวดล้อม อีกทั้งยังเบี่ยมด้วยรสนิยมจะเป็นส่วนช่วยในการยกระดับสภาพแวดล้อมและบรรยากาศภายในครอบครัวของท่านให้น่าอยู่มากยิ่งขึ้น เฮเฟเล่มีเป้าหมาย ที่จะเป็นผู้ให้บริการและออกแบบห้องครัวอย่างครบวงจร

#### HÄFELE WORLDWIDE

Häfele Headquater is located in Nagold, Black Forest, Germany with 100 % private ownership. Häfele is a leading company as a furniture fittings and architectural hardware supplier. The Häfele Group's International sales centres are characterized by a product range concept unique in the furniture hardware sector, as well as individual consultancy and a comprehensive logistic system. Häfele employs a workforce of around 4,700 worldwide in subsidiaries offices in 37 countries in 5 continents.

สำนักงานใหญ่ของเฮเฟเล่ตั้งอยู่ที่เมืองนาโกลด์ ประเทศเยอรมันนี เฮเฟเล่ได้รับการยอมรับในฐานะผู้จัดจำหน่ายอุปกรณ์ฮาร์ดแวร์ และอุปกรณ์เฟอร์-นิเจอร์ฟิตติ้งขั้นนำ ศูนย์จัดจำหน่ายของเฮเฟเล่ที่ตั้งอยู่ตามประเทศต่างๆ ทั่วโลก คือแหล่งรวบรวมสินค้าหลากหลายประเภทที่ล้วนแล้วแต่มีความ โดดเด่นเฉพาะตัว รวมถึงความพร้อมในด้านระบบขนส่งที่ครอบคลุมอย่างทั่วถึง และเป็นศูนย์ให้คำปรึกษาอันจะสร้างประโยชน์แก่ลูกค้าสูงสุด นอกจากนี้ เรายังมีบุคลากรมากความสามารถกว่า 4,700 คน ใน 5 ทวีป หรือกว่า 37 ประเทศทั่วโลก ที่พร้อมให้บริการระดับคุณภาพแก่ท่าน





# **HAFELE**

# KITCHEN HOBS

PAGE

# 06-30

9 GAS HOBS

20 INDUCTION HOBS

23 CERAMIC HOBS

27 ELECTRIC HOBS

29 FRYER AND GRILL

HOB ACCESSORIES



#### **FEATURE**





#### < SAFETY VALVE / FLAME FAILURE DETECTOR

Is integrated in each burner and will cut down gas supply in case the burner flame is extinguished accidentally or unintentionally (e.g. when some liquid boils over or when there is draught in the room). Gas supply will be automatically cut off within 8-15 seconds, thus preventing the gas to be emitted into the room.

#### อุปกรณ์เพื่อความปลอดภัยตัดแก๊สอัตในมัติ

ประกอบด้วยอุปกรณ์ตัดแก๊สเพื่อความปลอดภัยในทุกหัวเตาหากเปลวไฟ ดับลงโดยอุบัติเหตุ หรือไม่ได้ตั้งใจ เช่น หากของเหลวเดือดจนล้นหรือลม แรงจนทำให้เปลวไฟดับระบบการส่งจ่ายแก๊สภายในจะตัดลงอัตในมัติภาย ใน 8-15 วินาที ดังนั้นจะป้องกันแก๊สกระจายหรือรั่วไฟภายในห้องครัว

#### > SUPER TOUGH CAST IRON SUPPORTS

Provide a strong contemporary statement in the kitchen providing a robust support for your pans in all sizes. Wok stand supports are also provided to allow round based woks to be sured safely and efficiently.

#### ตะแกรงเหล็กหล่อสำหรับวางกระทะ

สำหรับวางกระทะมีความแข็งแรงทนทานรับน้ำหนักได้ดีรองรับขนาดของ กระทะได้หลายขนาด เพื่อความปลอดภัยภาชนะที่ใช้ประกอบอาหารควร ใช้ให้เหมาะกับขนาดของหัวเตา





#### **FEATURE**

#### **ENHANCED BURNERS**

Powerful gas burners heat the pots at an accelerated rate, which allows you to prepare your dishes within minutes. Vegetables will be and cooked just right, and will retain more vitamins, minerals and other nutrients compared to food cooked in a conventional way. หัวเตาประสิทธิภาพสูงทำความร้อนได้รวดเร็วซึ่งช่วยประหยัดเวลาในการทำอาหารผักจะสุกกรอบพอดี อีกทั้งยังรักษาคุณค่าวิตามิน แร่ธาตุ และสารอาหาร ได้มากกว่าการปรุงทั่วไป



#### < BRASS BURNER CAP

Brass burners are usually found on high-end gas hobs. The brass burner heats up and holds the heat with more resistant to warping and deforming, so they last longer than many other types of burners.

#### หัวเตาทองเหลือง

หัวเตาทองเหลืองนิยมใช้ในเตาแก๊สคุณภาพสูงเนื่องด้วยหัวเตาทองเหลือง สามารถทำและกักเก็บความร้อนได้ดี อีกทั้งทนต่อการบิดงอและเสียรูปจาก ความร้อน จึงส่งผลให้มีความทนทานกว่าหัวเตาชนิดอื่น



# > 5 NOZZLES INJECTION (SELECTION MODEL)

Some Häfele Gas Hobs are equipped with up to 5 gas nozzles for powerful and highly efficient performance to release the gas to the burners.

It ensures an exellent result in quickly heating and saving of LPG gas.

#### เตาแก๊ส 5 หัวฉีด (เฉพาะบางรุ่น)

เตาแก๊สเฮเฟเล่มาพร้อมหัวฉีดแก๊สมากถึง 5 หัวฉีด เพื่อประสิทธิภาพใน การปล่อยแก๊สและให้พลังความร้อนสูง มั่นใจในการทำความร้อนอย่าง รวดเร็วพร้อมประหยัดปริมาณการใช้แก๊สหุงต้ม



# The second secon

# Automatic ignition by battery (Battery 1.5 V type D: 1 pc.)

**1.5 V** 

Automatic ignition by battery
(Battery 1.5 V type D: 1 pc.)
ระบบจุดติดแก๊สอัตโนมัติ โดยใช้แบตเตอรื่
(แบตเตอรี่ชนิด D ขนาด 1.5 โวลต์)

# < AUTOMATIC IGNITION BY BATTERY OR ELECTRIC

(Battery 1.5 V type D or power plug 220V/50 Hz)

HÄFELE Gas hobs are available two types. Power connection by using power plug, 220V/50Hz or by using a battery (selected model). The use of a battery ease the installation, there are no costs for cable wireing. Both systems ensure that the gas is immediately ignited by high voltage spark, by using only one hand!

#### ระบบจุดติดแก๊สอัตโนมัติด้วย แบตเตอรี่ หรือ ไฟฟ้า

(แบตเตอรี่ขนิด D ขนาด 1.5 โวลต์ หรือ แรงดันไฟฟ้า 220 โวลต์/50 เฮิรตซ์) เตาแก๊สเฮเฟเล่มีให้เลือก 2 รูปแบบ ทั้งชนิดจุดติดด้วยไฟฟ้าที่แรงดัน 220 โวลต์ 50 เฮิรตซ์ และแบบจุดติดด้วยแบตเตอรี่ (เฉพาะบางรุ่น) ระบบ จุดติดด้วยแบตเตอรี่ จะช่วยลดขั้นตอนในการเชื่อมต่อสายไฟจึงอำนวย ความสะดวกในการติดตั้ง สำหรับทั้งสองระบบรับประกันความมั่นใจใน การจุดติดได้อย่างง่ายดายเพียงปลายนิ้ว



Automatic ignition by electric (power plug 220V/50 Hz) ระบบจุดติดแก๊สอัตโนมัติ โดยไฟฟ้า (แรงดันไฟฟ้า 220 โวลต์/50 เฮิรตซ์)



# **BERLIN SERIES**



#### > ALUMINIUM FRAME

For aesthetic and protection ( for some models) ในบางรุ่นรอบเตาจะมีขอบเฟรมอะลูมิเนียมเพื่อความสวยงามและกันกระแทก





#### **BERLIN SERIES**





Price: 13,900.-Special: **10,990.-**





#### HH-782GGA

Cat. No. 534.01.575

- Material: Black tempered glass
- 2 Gas burners: Left 5.0 kW, Right 5.0 kW
- Automatic ignition by battery (Battery 1.5 V type D)
- With safety device integrated in each burner
- Brass burners
- Cast iron pan support
- Product dimension: 780 x 460 mm
- Built-in dimension: 650 x 350 mm
- วัสดุ: กระจกสีดำ
- เตาแก๊สชนิด 2 หัวเตาแบบเปลวไฟ 3 ขั้น แบบแรงพิเศษ 5.0 กิโลวัตต์ต่อหัว
- ระบบจุดติดแก๊สอัตโนมัติโดยใช้แบตเตอรี่ (แบตเตอรี่ชนิด D ขนาด 1.5 โวลต์)
- แต่ละหัวเตามือปกรณ์เพื่อความปลอดภัยตัดแก๊สอัตโนมัติ
- หัวเตาทำจากท่องเหลือง
- ตะแกรงวางภาชนะทำจากเหล็กหล่อ
- ขนาดสินค้า: 780 x 460 มม.
- ขนาดติดตั้ง: 650 x 350 มม.



Price: 15,500.-Special: **11,990.-**





#### HH-783GGA

Cat. No. 534.01.585

- Material: Black tempered glass
- 2 Gas burners: Left 5.0 kW, Right 5.0 kW
- 1 Auxillary burner: Middle 1.1 kW
- Automatic ignition by battery (Battery 1.5 V type D)
- With safety device integrated in each burner
- Brass burners
- Cast iron pan support
- Product dimension: 780 x 460 mm
- Built-in dimension: 700 x 400 mm
- วัสดุ: กระจกสีดำ
- 2 หัวเตาแบบเปลวไฟ 3 ชั้น ซ้าย-ขวา แบบแรงพิเศษ 5.0 กิโลวัตต์ต่อหัว 1 หัวเตาเสริม ตรงกลาง ขนาด 1.1 กิโลวัตต์
- ระบบจุดติดแก๊สอัตในมัติโดยใช้แบตเตอรื่ (แบตเตอรี่ชนิด D ขนาด 1.5 โวลต์)
- แต่ละหัวเตามีอุปกรณ์เพื่อความปลอดภัยตัดแก๊สอัตในมัติ
- หัวเตาทำจากทองเหลือง
- ตะแกรงวางภาชนะทำจากเหล็กหล่อ
- ขนาดสินค้า: 780 x 460 มม.
- ขนาดติดตั้ง: 700 x 400 มม.



- With aluminium frame for aesthetic and better protection ขอบเฟรมรอบข้างทำจากอะลูมิเนียมสวยงาม และกันกระแทก
- 4 Rubber foots on bottom for freestanding version ฐานมีขาตั้งยาง 4 ด้าน กรณีต้องการใช้งานแบบตั้งโต๊ะ
- > Applicable for low pressure regulator only (please see on page 30) ใช้กับหัวปุรับแรงดันแก๊ลขนิดแรงดันต่ำเท่านั้น

(โปรดดูเพิ่มเติมหน้าที่ 30)





#### **BERLIN SERIES**





Price: 12,900.-Special: **8,990.-**





#### HH-782GGD

Cat. No. 534.01.625

- Material: Black tempered glass
- 2 Gas burners: Left 5.0 kW, Right 5.0 kW
- Automatic ignition by battery (Battery 1.5 V type D)
- With safety device integrated in each burner
- Brass burners
- Cast iron pan support
- Product dimension: 780 x 460 mm
- Built-in dimension: 650 x 350 mm
- วัสดุ: กระจกสีดำ
- เตาแก๊สชนิด 2 หัวเตา แรงพิเศษ 5.0 กิโลวัตต์ต่อหัว
- ระบบจุดติดแก๊สอัตโนมัติโดยใช้แบตเตอรื่ (แบตเตอรี่ชนิด D ขนาด 1.5 โวลต์)
- แต่ละหัวเตามีอุปกรณ์ตัดแก๊สอัตในมัติ
- หัวเตาทำจากทองเหลือง
- ตะแกรงวางภาชนะทำจากเหล็กหล่อ
- ขนาดสินค้า: 780 x 460 มม.
- ขนาดติดตั้ง: 650 x 350 มม.



Price: 14,900.-Special: **9,990.-**





#### HH-783GGD

Cat. No. 534.01.615

- Material: Black tempered glass
- 2 Gas burners: Left 5.0 kW, Right 5.0 kW
  1 Auxillary burner: Middle 1.1 kW
- Automatic ignition by battery (Battery 1.5 V type D)
- With safety device integrated in each burner
- Brass burners
- Cast iron pan support
- Product dimension: 780 x 460 mm
- Built-in dimension: 700 x 400 mm
- วัสดุ: กระจกสีดำ
- เตาแก๊สชนิด 2 หัวเตา ซ้าย-ขวา แบบแรงพิเศษ 5.0 กิโลวัตต์ต่อหัว
   1 หัวเตาเสริมตรงกลาง ขนาด 1.1 กิโลวัตต์
- ระบบจุดติดแก๊สอัตโนมัติโดยใช้แบตเตอรี่ (แบตเตอรี่ขนิด D ขนาด 1.5 โวลต์)
- แต่ละหัวเตามีอุปกรณ์ตัดแก๊สอัตในมัติ
- หัวเตาทำจากทองเหลือง
- ตะแกรงวางภาชนะทำจากเหล็กหล่อ
- ขนาดสินค้า: 780 x 460 มม.
- ขนาดติดตั้ง: 700 x 400 มม..

 4 Rubber foots on bottom for freestanding version ฐานมีขาตั้งยาง 4 ด้าน กรณีต้องการใช้งานแบบตั้งโต๊ะ Applicable for low pressure regulator only (please see on page 30) ใช้กับหัวปรับแรงดันแก๊ลชนิดแรงดันต่ำเท่านั้น (โปรดดูเพิ่มเติมหน้าที่ 30)



# HXFELE

# **GAS HOBS**

#### **BERLIN SERIES**











#### HH-752GSD

Cat. No. 534.01.602

- Material: Stainless steel
- 2 Gas burners: Left 5.0 kW, Right 5.0 kW
- Automatic ignition by battery (Battery 1.5 V type D: 1 pc)
- With safety device integrated in each burner
- Brass burners
- Cast iron pan support
- Product dimension: 750 x 435 mm
- Built-in dimension: 650 x 350 mm
- วัสดุ: สแตนเลส สตีล
- เตาแก๊สชนิด 2 หัวเตา แบบแรงพิเศษ 5.0 กิโลวัตต์ต่อหัว
- ระบบจดติดแก๊สอัตโนมัติโดยใช้แบตเตอรี่ (แบตเตอรี่ชนิด D ขนาด 1.5 โวลต์)
- แต่ละหัวเตามือปกรณ์ตัดแก๊สอัตโนมัติ
- หัวเตาทำจากท่องเหลือง
- ตะแกรงวางภาชนะทำจากเหล็กหล่อ
- ขนาดสินค้า: 750 x 435 มม.
- ขนาดติดตั้ง: 650 x 350 มม.



Price: 14,900.-Special: 9,990.-





#### HH-763GSD

Cat. No. 534.01.593

- Material: Stainless steel
- 2 Gas burners: Left 5.0 kW, Right 5.0 kW
- 1 Auxillary burner: Middle 1.1 kW
- Automatic ignition by battery (Battery 1.5 V type D)
- With safety device integrated in each burner
- Brass burners
- Cast iron pan support
- Product dimension: 760 x 450 mm
- Built-in dimension: 700 x 400 mm
- วัสดุ: สแตนเลส สตีล
- เตาแก๊สชนิด 2 หัวเตา ซ้าย-ขวา แบบแรงพิเศษ 5.0 กิโลวัตต์ต่อหัว 1 หัวเตาเสริมตรงกลาง ขนาด 1.1 กิโลวัตต์
- ระบบจดติดแก๊สอัตโนมัติโดยใช้แบตเตอรี่ (แบตเตอรี่ชนิด D ขนาด 1.5 โวลต์)
- แต่ละหัวเตามีอุปกรณ์ตัดแก๊สอัตในมัติ
- หัวเตาทำจากท่องเหลือง
- ตะแกรงวางภาชนะทำจากเหล็กหล่อ
- ขนาดสินค้า: 760 x 450 มม.
- ขนาดติดตั้ง: 700 x 400 มม.

4 Rubber foots on bottom for freestanding version ฐานมีขาตั้งยาง 4 ด้าน กรณีต้องการใช้งานแบบตั้งโต๊ะ

Applicable for low pressure regulator only (please see on page 30)



Technical information on page 84 ข้อมูลทางด้านเทคนิคโปรดดูหน้าที่ 84



#### **BREMEN SERIES**



Price: 11,900.-Special: **7,990.-**













#### HH-742GSQ

Cat. No. 534.01.636

- Material: Black tempered glass
- 2 Gas burners: Left 4.2 kW, Right 4.2 kW
- Automatic ignition by battery (Battery 1.5 V type D)
- With safety device integrated in each burner
- Brass burners
- Sand enamelled pan support
- Product dimension: 740 x 420 mm
- Built-in dimension: 650 x 350 mm
- วัสดุ: กระจกสีดำ
- เตาแก๊สชนิด 2 หัวเตา ขนาด 4.2 กิโลวัตต์ต่อหัว
- ระบบจุดติดแก๊สอัตโนมัติโดยใช้แบตเตอรี่ (แบตเตอรี่ขนิด D ขนาด 1.5 โวลต์)
- แต่ละหัวเตามีอุปกรณ์ตัดแก๊สอัตในมัติ
- หัวเตาทำจากท่องเหลือง
- ตะแกรงวางภาชนะทำจากเหล็กเคลือบอื่นาเมลผิวทราย
- ขนาดสินค้า: 740 x 420 มม.
- ขนาดติดตั้ง: 650 x 350 มม

#### HH-783GSQ

Cat. No. 534.01.645

- Material: Black tempered glass
- 2 Gas burners: Left 4.2 kW, Right 4.2 kW 1 Auxillary burner: Middle 1.1 kW
- Automatic ignition by battery (Battery 1.5 V type D)
- With safety device integrated in each burner
- Brass burners
- Sand enamelled pan support
- Product dimension: 780 x 460 mm
- Built-in dimension: 685 x 380 mm
- วัสดุ: กระจกสีดำ
- เตาแก๊สชนิด 2 หัวเตา ซ้าย-ขวา ขนาด 4.2 กิโลวัตต์ต่อหัว 1 หัวเตาเสริมตรงกลาง ขนาด 1.1 กิโลวัตต์
- ระบบจดติดแก๊สอัตในมัติโดยใช้แบตเตอรื่ (แบตเตอรี่ชนิด D ขนาด 1.5 โวลต์)
- แต่ละหัวเตามีอุปกรณ์ตัดแก๊สอัตในมัติ
- หัวเตาทำจากท่องเหลือง
- ตะแกรงวางภาชนะทำจากเหล็กเคลือบอื่นาเมลผิวทราย
- ขนาดสินค้า: 780 x 460 มม.
- ขนาดติดตั้ง: 685 x 380 มม.

4 Rubber foots on bottom for freestanding version ฐานมีขาตั้งยาง 4 ด้าน กรณีต้องการใช้งานแบบตั้งโต๊ะ

Applicable for low pressure regulator only (please see on page 30)



# HAFELE

# **GAS HOBS**

#### **BREMEN SERIES**



Price: 11,900.-Special: **7,990.-**







Cat. No. 534.01.656

- Material: Black tempered glass
- 2 Gas burners: Left 4.2 kW, Right 4.2 kW
- Automatic ignition by battery (Battery 1.5 V type D)
- With safety device integrated in each burner
- Brass burners
- Sand enamelled pan support
- Product dimension: 740 x 420 mm
- Built-in dimension: 650 x 350 mm
- วัสดุ: กระจกสีดำ
- เตาแก๊สชนิด 2 หัวเตา ขนาด 4.2 กิโลวัตต์ต่อหัว
- ระบบจุดติดแก๊สอัตโนมัติโดยใช้แบตเตอรี่ (แบตเตอรี่ชนิด D ขนาด 1.5 โวลต์)
- แต่ละหัวเตามีอุปกรณ์ตัดแก๊สอัตในมัติ
- หัวเตาทำจากทองเหลือง
- ตะแกรงวางภาชนะทำจากเหล็กเคลือบอื่นาเมลผิวทราย
- ขนาด: 740 x 420 มม.
- ขนาดติดตั้ง: 650 x 350 มม.



Price: 14,900.-Special: **8,590.-**





#### HH-783GGR

Cat. No. 534.01.665

- Material: Black tempered glass
- 2 Gas burners: Left 4.2 kW, Right 4.2 kW
- 1 Auxillary burner: Middle 1.1 kW
- Automatic ignition by battery (Battery 1.5 V type D)
- With safety device integrated in each burner
- Brass burners
- Sand enamelled pan support
- Product dimension: 780 x 460 mm
- Built-in dimension: 685 x 380 mm
- วัสดุ: กระจกสีดำ
- เตาแก๊สชนิด 2 หัวเตา ขนาด 4.2 กิโลวัตต์ต่อหัว
   1 หัวเตาเสริมตรงกลาง ขนาด 1.1 กิโลวัตต์
- ระบบจุดติดแก๊สอัตโนมัติโดยใช้แบตเตอรื่ (แบตเตอรี่ขนิด D ขนาด 1.5 โวลต์)
- แต่ละหัวเตามีอุปกรณ์ตัดแก๊สอัตโนมัติ
- หัวเตาทำจากท่องเหลือง
- ตะแกรงวางภาชนะทำจากเหล็กเคลือบอื่นาเมลผิวทราย
- ขนาด: 780 x 460 มม.
- ขนาดติดตั้ง: 685 x 380 มม.

4 Rubber foots on bottom for freestanding version ฐานมีขาตั้งยาง 4 ด้าน กรณีต้องการใช้งานแบบตั้งโต๊ะ Applicable for low pressure regulator only (please see on page 30) ใช้กับหัวปรับแรงดับแก๊ลชนิดแรงดับต่ำเท่านั้น (โปรดดเพิ่มเติมหน้าที่ 30)





#### LIVORNO SERIES



Price: 12,150.-Special: **9,590.-**









Price: 15,750.-Special: **9,900.-**







#### HH-772GG

Cat. No. 534.02.547

- Material: Black tempered glass and aluminium alloy decorative frame
- 2 Triple ring burners: Left 4.5 kW, Right 4.5 kW
- Electric automatic ignition
- With safety device integrated in each burner
- Brass burners
- Cast iron pan support
- Product dimension: 770 x 520 mm
- Built-in dimension: 730 x 490 mm
- วัสดุ: กระจกสีดำ และแผงหน้าทำด้วยอะลูมิเนียมอัลลอยด์
- เตาแก๊สชนิด 2 หัวเตาแบบเปลวไฟ 3 ชั้น แบบแรงพิเศษ 4.5 กิโลวัตต์ต่อหัว
- ระบบจุดติดแก๊สอัตโนมัติ โดยใช้ไฟฟ้า
- มีอุปกรณ์เพื่อความปลอดภัยตัดแก๊สอัตในมัติทุกหัวเตา
- หัวเตาทำจากทองเหลือง
- ตะแกรงวางภาชนะทำจากเหล็กหล่อ
- ขนาดสินค้า: 770 x 520 มม.
- ขนาดติดตั้ง: 730 x 490 มม.

#### HH-773GG

Cat. No. 534.02.527

- Material: Black tempered glass and aluminium alloy decorative frame
- 2 Triple ring burners: Left 4.5 kW, Right 4.5 kW
- 1 Semi rapid burner: Middle 1.7 kW
- Electric automatic ignition
- With safety device integrated in each burner
- Brass burners
- Cast iron pan support
- Product dimension: 770 x 520 mm
- Built-in dimension: 730 x 490 mm
- วัสดุ: กระจกสีดำ และแผงหน้าทำด้วยอะลูมิเนียมอัลลอยด์
- 2 หั่วเตาแบบเปลวไฟ 3 ชั้น ซ้าย-ขวา แบบแรงพิเศษขนาด 4.5 กิโลวัตต์ต่อหัว
   1 หัวเตาแบบกึ่งร้อนเร็ว ตรงกลาง ขนาด 1.7 กิโลวัตต์
- ระบบจุดติดแก๊สอัตโนมัติ โดยใช้ไฟฟ้า
- มีอุปกรณ์เพื่อความปลอดภัยตัดแก๊สอัตโนมัติทุกหัวเตา
- หัวเตาทำจากทองเหลือง
- ตะแกรงวางภาชนะทำจากเหล็กหล่อ
- ขนาดสินค้า: 770 x 520 มม.
- ขนาดติดตั้ง: 730 x 490 มม.

5 Nozzles injection to release gas to each burner, quickly heating and save LPG gas หัวฉีดแก๊ส 5 หัวฉีด เพื่อเพิ่มประสิทธิภาพในการส่งจ่ายแก๊ส ไปยังหัวเตาทำความร้อนได้อย่างรวดเร็วและประหยัดแก๊สหูงตัม > Applicable for low pressure regulator only (please see on page 30) ใช้กับหัวปรับแรงดันแก๊สชนิดแรงดันต่ำเท่านั้น (โปรดดูเพิ่มเติมหน้าที่ 30)





#### LIVORNO SERIES



Price: 12,150.-Special: **9,250.-**









Price: 15,750.-Special: 9,900.-







#### HH-772GS

Cat. No. 534.02.546

- Material: Stainless steel
- 2 Triple ring burners: Left 4.5 kW, right 4.5 kW
- Electric automatic ignition
- With safety device integrated in each burner
- Brass burners
- Cast iron pan support
- Product dimension: 770 x 510 mm
- Built-in dimension: 730 x 490 mm
- วัสดุ: สแตนเลส สตีล
- 2 หัวเตาแบบเปลวไฟ 3 ชั้น ซ้าย-ขวา แบบแรงพิเศษ 4.5 กิโลวัตต์ต่อหัว
- ระบบจุดติดแก๊สอัตโนมัติ โดยใช้ไฟฟ้า
- มีอุปกรณ์เพื่อความปลอดภัยตัดแก๊สอัตโนมัติทุกหัวเตา
- หัวเตาทำจากทองเหลือง
- ตะแกรงวางภาชนะทำจากเหล็กหล่อ
- ขนาดสินค้า: 770 x 510 มม.
- ขนาดติดตั้ง: 730 x 490 มม.

#### HH-773GS

Cat. No. 534.02.526


- Material: Stainless steel
- 2 Triple ring burners: Left 4.5 kW, right 4.5 kW
  1 Semi rapid burner: Middle 1.7 kW
- Electric automatic ignition
- With safety device integrated in each burner
- Brass burners
- Cast iron pan support
- Product dimension: 770 x 510 mm
- Built-in dimension: 730 x 490 mm
- วัสดุ: สแตนเลส สตีล
- 2 หั่วเตาแบบเปลวไฟ 3 ขั้น ซ้าย-ขวา แบบแรงพิเศษขนาด 4.5 กิโลวัตต์ต่อหัว
  - า หัวเตาแบบกึ่งร้อนเร็ว ตรงกลาง ขนาด 1.7 กิโลวัตต์
- ระบบจุดติดแก๊สอัตโนมัติ โดยใช้ไฟฟ้า
- มีอุปกรณ์เพื่อความปลอดภัยตัดแก๊สอัตโนมัติทุกหัวเตา
- หัวเตาทำจากทองเหลือง
- ตะแกรงวางภาชนะทำจากเหล็กหล่อ
- ขนาดสินค้า: 770 x 510 มม.
- ขนาดติดตั้ง: 730 x 490 มม.

5 Nozzles injection to release gas to each burner, quickly heating and save LPG gas หัวฉีดแก๊ส 5 หัวฉีด เพื่อเพิ่มประสิทธิภาพในการส่งจ่ายแก๊ส ไปยังหัวเตาทำความร้อนได้อย่างรวดเร็วและประหยัดแก๊สหุงต้ม Applicable for low pressure regulator only (please see on page 30)
 ใช้กับหัวปรับแรงดันแก๊สชนิดแรงดันต่ำเท่านั้น (โปรดดูเพิ่มเติมหน้าที่ 30)





#### LIVORNO SERIES



Price: 17,500.-Special: **12,900-**










Cat. No. 534.02.536

- Material: Stainless steel
- Burners: 2 Gas burners, 1 Electric hot plate
- 2 x Triple ring burner (4.5 kW)
- 1 x Rapid hot plate (1.5 kW)
- Front control knobs
- With safety device integrated in each burner
- Brass burners
- · Cast iron pan support
- Automatic electric ignition
- Product dimension: 770 x 510 mm
- Built-in dimension: 730 x 490 mm
- วัสดุ: สแตนเลส สตีล
- หัวเตา: 2 หัวเตาแก๊ส, 1 หัวเตาไฟฟ้า
  - 2 หัวเตาแก๊สเปลวไฟ 3 ขั้น (กำลังไฟ 4.5 กิโลวัตต์) 1 หัวเตาไฟฟ้า (กำลังไฟฟ้า 1.5 กิโลวัตต์)
- ปุ่มบิดควบคุมด้านหน้า
- มีอุปกรณ์เพื่อความปลอดภัยตัดแก๊สอัตในมัติทุกหัวเตา
- หัวเตาทำจากทองเหลือง
- ตะแกรงวางภาชนะทำจากเหล็กหล่อ
- ระบบจุดติดแก๊สอัตโนมัติโดยใช้ไฟฟ้า
- ขนาดสิ่นค้า: 770 x 510 มม.
- ขนาดติดตั้ง: 730 x 490 มม.



Price: 13,000.-

Special: **8,990.-**







#### HH-64GSS

Cat. No. 534.02.556

- Material: Stainless steel
- Burners: 4 Gas burners, 1 x Gas burner (4.5 kW)
- 2 x Semi-rapid burner (1.75 kW)
- 1 x Auxiliary burner (1.0 kW)
- Front control knobs
- With safety device integrated in each burner
- Brass burners
- Cast iron pan support
- Automatic electric ignition
- Product dimension: 580 x 510 mm
- Built-in dimension: 560 x 490 mm
- วัสดุ: สแตนเลส สตีล
- หัวเตา: 4 หัวเตาแก๊ส, 1 หัวเตาเปลวไฟ 3 ขั้น (4.5 กิโลวัตต์)
- 2 หัวเตากึ่งร้อนเร็ว (กำลังไฟฟ้า 1.75 กิโลวัตต์)
- 1 หัวเตาเสริมขนาดเล็ก (กำลังไฟ 1.0 กิโลวัตต์)
- ปุ่มบิดควบคุมด้านหน้า
- มีอุปกรณ์เพื่อความปลอดภัยตัดแก๊สอัตโนมัติทุกหัวเตา
- หัวเตาทำจากทองเหลือง
- ตะแกรงวางภาชนะทำจากเหล็กหล่อ
- ระบบจุดติดแก๊สอัตโนมัติโดยใช้ไฟฟ้า
- ขนาดสิ่นค้า: 580 x 510 มม.
- ขนาดติดตั้ง: 560 x 490 มม.
- 5 Nozzles injection to release gas to each burner, quickly heating and save LPG gas หัวฉีดแก๊ส 5 หัวฉีด เพื่อเพิ่มประสิทธิภาพในการส่งจ่ายแก๊ส ไปยังหัวเตาทำความร้อนได้อย่างรวดเร็วและประหยัดแก๊สหุงตัม
- Applicable for low pressure regulator only (please see on page 30) ใช้กับหัวปรับแรงดันแก๊ลขนิดแรงดันต่ำเท่านั้น (โปรดดูเพิ่มเติมหน้าที่ 30)





#### LIVORNO SERIES







Price: 8,900.-Special: **5,990.-**

#### HH-320GS

Cat. No. 534.02.571

Material: Stainless steel
Burners: 2 Gas burners
1 x Rapid burner ( 2.5 kW)

1 x Auxiliary burner (1.0 kW)

- Front control knobs
- With safety device integrated in easch burner
- Brass burner
- Cast iron pan support
- Automatic electric ignition
- Product dimension: 300 x 510 mm
- Built-in dimension: 280 x 490 mm
- วัสดุ: สแตนเลส สตีล
- หัวเตา: 2 หัวเตาแก๊ส
  - 1 หัวเตาร<sup>้</sup>อนเร็ว (กำลังไฟ 2.5 กิโลวัตต*์*)
  - 1 หัวเตาเสริมขนาดเล็ก (กำลังไฟ 1.0 กิโลวัตต์)
- ปุ่มบิดควบคุมด้านหน้า
- มี่อุปกรณ์เพื่อความปลอดภัยตัดแก๊สอัตโนมัติทุกหัวเตา
- หัวเตาทำจากทองเหลือง
- ตะแกรงวางภาชนะทำจากเหล็กหล่อ
- ระบบจุดติดแก๊สอัตโนมัติโดยใช้ไฟฟ้า
- ขนาดสิ้นค้า: 300 x 510 มม.
- ขนาดติดตั้ง: 280 x 490 มม.







Price: 8,900.-

Special: **5,990.-**

#### HH-320GG

Cat. No. 534.02.581

- Material: Tempered glass
- Burners: 2 Gas burners
- 1 x Rapid burner (2.5 kW)
- 1 x Auxiliary burner (1.0 kW)
- Front control knobs
- With safety device integrated in easch burner
- Brass burner
- Cast iron pan support
- Automatic electric ignition
- Product dimension: 300 x 520 mm
- Built-in dimension: 280 x 490 mm
- วัสดุ: กระจกคริสตัลทนความร้อน
- วสตุ: กระพาศรสตสพนศร
   หัวเตา: 2 หัวเตาแก๊ส
- 1 หัวเตาร้อนเร็ว (กำลังไฟ 2.5 กิโลวัตต์)
- 1 หัวเตาเสริมขนาดเล็ก (กำลังไฟ 1.0 กิโลวัตต์)
- ปุ่มบิดควบคุมด้านหน้า
- มี่อุปกรณ์เพื่อความปลอดภัยตัดแก๊สอัตในมัติทุกหัวเตา
- หัวเตาทำจากทองเหลือง
- ตะแกรงวางภาชนะทำจากเหล็กหล่อ
- ระบบจุดติดแก๊สอัตโนมัติโดยใช้ไฟฟ้า
- ขนาดสิ้นค้า: 300 x 520 มม.
- ขนาดติดตั้ง: 280 x 490 มม.

Applicable for low pressure regulator only (please see on page 30) ใช้กับหัวปรับแรงดันแก๊สชนิดแรงดันต่ำเท่านั้น (โปรดดูเพิ่มเติมหน้าที่ 30)



Technical information on page 86 ข้อมูลทางด้านเทคนิคโปรดดูหน้าที่ 86



#### **VIENNA SERIES**



Price: 17,000.-Special: 12,500.-







#### HH-721GES

Cat. No. 536.06.103

- Material: Stainless steel
- Burners: 2 Gas burners, 1 Electric hot plate 2 x Gas burner (4.5 kW)
- 1 x Electric hot plate (1.5 kW)
- Front control knobs
- With safety device integrated in each burner
- Brass burner
- Cast iron pan support
- Automatic electric ignition
- Product dimension: 730 x 510 mm
- Built-in dimension: 640 x 475 mm
- วัสดุ: สแตนเลส สตีล
- หัวเตา: 2 หัวเตาแก๊ส, 1 หัวเตาไฟฟ้า 2 หัวเตาแก๊สเปลวไฟ 3 ชั้น (กำลังไฟ 4.5 กิโลวัตต์) 1 หัวเตาไฟฟ้า (กำลังไฟ 1.5 กิโลวัตต์)
- ปุ่มบิดควบคุมด้านหน้า
- มี่อุปกรณ์เพื่อความปลอดภัยตัดแก๊สอัตในมัติทุกหัวเตา
- หัวเตาทำจากทองเหลือง
- ตะแกรงวางภาชนะทำจากเหล็กหล่อ
- ระบบจุดติดแก๊สอัตโนมัติโดยใช้ไฟฟ้า
- ขนาดสิ้นค้า: 730 x 510 มม.
- ขนาดติดตั้ง: 640 x 475 มม.



Price: 12,500.-Special: 8,990.-





#### HH-631GESi

Cat. No. 536.06.521

- Material: Stainless steel
- Burners: 3 Gas burners, 1 Electric hot plate,
  - 1 x Electric hot plate (1.5kW),
  - 1 x Gas burner (3.2 kW)
  - 1 x Semi-rapid burner (1.7 kW)
  - 1 x Auxiliary burner (1.0 kW)
- Front control knobs
- With safety device integrated in each burner
- Cast iron pan support
- Automatic electric ignition
- Product dimension: 600 x 510 mm
- Built-in dimension: 560 x 480 mm
- วัสดุ: สแตนเลส สตีล
- หัวเตา: 3 หัวเตาแก๊ส และ 1 หัวเตาไฟฟ้า
  - า หัวเพลทไฟฟ้า (กำลังไฟ 1.5 กิโลวัตต์)
- า หัวเพลทไฟฟ้า 3 ชั้น (กำลังไฟ 3.2 กิโลวัตต์)
- า หัวเตากึ่งร้อนเร็ว (กำลังไฟ 1.7 กิโลวัตต์)
- า หัวเตาเสริมขนาดเล็ก (กำลังไฟ 1.0 กิโลวัตต์)
- ปุ่มบิดควบคุมด้านหน้า
- มีอุปกรณ์เพื่อความปลอดภัยตัดแก๊สอัตในมัติทุกหัวเตา
- ตะแกรงวางภาชนะทำจากเหล็กหล่อ
- ระบบจุดติดแก๊สอัตโนมัติโดยใช้ไฟฟ้า
- ขนาดสิ้นค้า: 600 x 510 มม.
- ขนาดติดตั้ง: 560 x 480 มม.

Applicable for low pressure regulator only (please see on page 30) ใช้กับหัวปรับแรงดันแก๊สชนิดแรงดันต่ำเท่านั้น (โปรดดูเพิ่มเติมหน้าที่ 30)





#### **VIENNA SERIES**







Price: 8,100.-Special: **5,990.-**

#### HH-32GS

Cat. No. 536.06.040

- Material: Stainless steel
- Burners: 2 Gas burners
- 1 x Gas burner (4.0 kW)
- 1 x Semi-rapid burner (1.7 kW)
- Front control knobs
- Enameled trivets
- With safety device integrated in each burner
- Automatic electric ignition
- Product dimension: 298 x 509 mm
- Built-in dimension: 268 x 495 mm
- วัสดุ: สแตนเลส สตีล
- หัวเตา: 2 หัวเตาแก๊ส
  - 1 หัวเตาเปลวไฟ 3 ชั้น (กำลังไฟ 4.0 กิโลวัตต์)
  - 1 หัวเตากึ่งร้อนเร็ว (กำลังไฟ 1.7 กิโลวัตต์)
- ปุ่มบิดควบคุมด้านหน้า
- มี่อุปกรณ์เพื่อความปลอดภัยตัดแก๊สอัตโนมัติทุกหัวเตา
- ระบบจุดติดแก๊สอัตโนมัติโดยใช้ไฟฟ้า
- ขนาดสิ้นค้า: 298 x 509 มม.
- ขนาดติดตั้ง: 268 x 495 มม.







Price: 7,250.-

Special: **5,990.-**

#### HH-32GG

Cat. No. 536.06.030

- Material: Tempered glass
- Burners: 2 Gas burners
  - 1 x Rapid burner (2.9 kW)
- 1 x Semi-rapid burner (1.7 kW)
- Front control knobs
- · With safety device integrated in each burner
- Automatic electric ignition
- Product dimension: 300 x 510 mm
- Built-in dimension: 268 x 495 mm
- วัสดุ: กระจกคริสตัลทนความร้อน
- หัวเตา: 2 หัวเตาแก๊ส
  - 1 หัวเตาร้อนเร็ว (กำลังไฟ 2.9 กิโลวัตต์)
  - 1 หัวเตากึ่งร้อนเร็ว (กำลังไฟ 1.7 กิโลวัตต์)
- ปุ่มบิดควบคุมด้านหน้า
- มี่อุปกรณ์เพื่อความปลอดภัยตัดแก๊สอัตโนมัติทุกหัวเตา
- ระบบจุดติดแก๊สอัตในมัติโดยใช้ไฟฟ้า
- ขนาดสิ้นค้า: 300 x 510 มม.
- ขนาดติดตั้ง: 268 x 495 มม.

Applicable for low pressure regulator only (please see on page 30) ใช้กับหัวปรับแรงดันแก๊สชนิดแรงดันต่ำเท่านั้น (โปรดดูเพิ่มเติมหน้าที่ 30)



> Technical information on page 87 ข้อมูลทางด้านเทคนิคโปรดดูหน้าที่ 87



# INDUCTION HOBS



#### PAN SIZE RECOGNITION

The cooking zone heats up when ferromagnetic pan is placed on (pan recognition). More quickly heating.

- Easy to control
- Energy Saving
- Very safety

การรับรู้ของภาชนะที่วางบนหัวเตาบริเวณหัวเตาอินดักซ์ชั่นจะเริ่มต้นให้ ความร้อนเมื่อภาชนะชนิดกันมีคุณสมบัติของแม่เหล็กวางบนหัวเตาเท่านั้น ให้ความร้อนรวดเร็วกว่า

- ใช้งานง่าย
- ประหยัดพลังงาน
- ปลอดภัย



#### < EUROPEAN GLASS CERAMIC

Hi quality of Glass ceramic-Eurokera which is resisting to heat and cold, even to extreme temperature changes.
กระจกเซรามิคคุณภาพสูง จากยุโรป-EuroKera ซึ่งทนทานต่อความร้อนสูง
และเย็น รวมถึงทนต่อความเปลี่ยนแปลงของอุณหภูมิอย่างรวดเร็ว

#### < GERMAN INDUCTION HEATING ELEMENT

With German NO.1 heating element producer หัวเตาอินดักชั่นคุณภาพสูง จากผู้ผลิตอันดับ 1 ของเยอรมัน



# POWER BOOST

#### < POWERBOOTS

PowerBoost function allows rapid power increase on each certain cooking zones. More power from maximum setting 9. Easy activated "PowerBoost function" by selecting letter "P"

พังก์ชันเร่งความร้อนอย่างรวดเร็วทำการเร่งความร้อนที่หัวเตาให้รวดเร็วยิ่ง ขึ้นเพิ่มพลังงานจากระดับพลังงานสูงสุด 9 โดยสามารถเลือกใช้พังก์ชันนี้ ที่สัญลักษณ์ P บนแผงควบคุม



#### < TIMER

Set up the time of cooking 1-99 minutes ฟังก์ชันการตั้งเวลา ที่สามารถตั้งได้ตั้งแต่ นาทีที่ 1- 99



#### < TOUCH CONTTOL

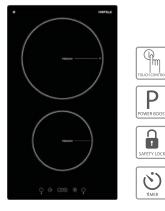
Simply operation of the hob touch sensitive simple and elegant control

ควบคุมการทำงานของเตาด้วยระบบสัมผัสที่ง่ายต่อผู้ใช้งาน ซึ่งมาพร้อมกับ การสัมผัสนุ่มนวลใช้งานง่ายและการควบคุมที่ชาญฉลาด



# INDUCTION HOBS

#### **OSLO SERIES**



Price: 29,900.-

Special: 22,900.-



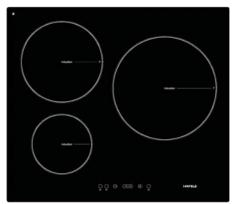
#### HH-VI302T

Cat. No. 537.09.510

- Material: Ceramic glass top
- 2 Induction cooking zones: Front Ø160 mm (1,400 W) Rear Ø200 mm (2,300/3,000 W) -Powerboost

Rear 1/200 mm (2,300/3,000 W) -Powe

- Powerboost function (P)
- Touch control, Safety lock
- Timer 1-99 minutes
- Over-heating protection
- Operating time limitation, Residual heat indicator
- Electric rating: 220-240V, 50/60 Hz
- Total output: 3,700W
- Product dimension: 288 x 510 mm
- Built-in dimension: 270 x 490 mm
- วัสดุ: กระจกเซรามิค
- 2 หัวเตาอินดักขั่น:
   ด้านหน้าขนาด Ø160 มม. (กำลัง 1.400 วัตต์)
   ด้านหลังขนาด Ø200 มม. (กำลัง 2,300/3,000 วัตต์) -Powerboost
- ฟังก์ชันเร่งความร้อนอย่างรวดเร็ว (P)
- ระบบควบคุมแบบสัมผัส ระบบล็อคเพื่อความปลอดภัยสำหรับเด็ก
- ฟังก์ชันตั้งเวลาปิดอัตโนมัติ 1-99 นาที
- ระบบตัดการทำงานเมื่อความร้อนเกิน
- ระบบตัดการทำงานเมื่อเปิดเตาทิ้งไว้นานเกินกำหนด
   พังก์ขันแสดงความร้อนคงเหลือ
- แรงดันไฟฟ้าที่ใช้งาน 220-240 โวลต์, 50/60 เฮิรตซ์
- พลังงานที่ใช้ 3,700 วัตต์
- ขนาดสินค้า: 288 x 510 มม.
- ขนาดติดตั้ง: 270 x 490 มม.







Price: 37,900.-

Special: 35,900.-

#### WARRANTY 3 YEARS

#### HH-VI603T

Cat. No. 537.09.522

- Material: Ceramic glass top
- 3 Induction cooking zones: Front left: Ø160 mm (1,400 W)

Rear left: Ø200 mm (2,300/3,000 W) -Powerboost Front right: Ø250 mm (2,300/3,000 W) -Powerboost

- Powerboost function (P)
- Touch control, Safety lock
- Timer 1-99 minutes
- Over-heating protection
- Operating time limitation, Residual heat indicator
- Electric rating: 220-240V, 50/60 Hz
- Total output: 6,700W
- Product dimension: 580 x 510 mm
- Built-in dimension: 560 x 490 mm
- วัสดุ: กระจกเซรามิค
- ง หัวเตาอินดักชั่น:
   ด้านหน้าซ้ายขนาด Ø160 มม. (กำลัง 1,400 วัตต์)

ด้านหลังซ้าย ขนาด Ø200 มม. (กำลัง 2,300/3,000 วัตต์) -Powerboost หัวเตาด้านหน้าขวา ขนาด Ø250 มม. (กำลัง 2,300/3,000 วัตต์) -Powerboost

- ฟังก์ชันเร่งความร้อนอย่างรวดเร็ว (P)
- ระบบควบคุมแบบสัมผัส ระบบล็อคเพื่อความปลอดภัยสำหรับเด็ก
- ฟังก์ชันตั้งเวลาปิดอัตโนมัติ 1-99 นาที
- ระบบตัดการทำงานเมื่อความร้อนเกิน
- ระบบตัดการทำงานเมื่อเปิดเตาทิ้งไว้นานเกินกำหนด
   พังก์ขันแสดงความร้อนคงเหลือ
- แรงดันไฟฟ้าที่ใช้งาน 220-240 โวลต์, 50/60 เฮิรตช์
- พลังงานที่ใช้ 6,700 วัตต์
- ขนาดสินค้า: 580 x 510 มม.
- ขนาดติดตั้ง: 560 x 490 มม.



21





#### EUROPEAN GLASS CERAMIC

Hi quality of Glass ceramic-Eurokera which is resisting to heat and cold, even to extreme temperature changes. กระจกเซรามิค คุณภาพสูง จากยุโรป - EuroKera ซึ่งทนทานต่อ ความร้อนสูง และ เย็น รวมถึงทนต่อความเปลี่ยนแปลงของอุณหภูมิ อย่างรวดเร็ว

#### GERMAN HEATING ELEMENT

With German NO.1 heating element producer หัวเตาคุณภาพสูง จากผู้ผลิตอันดับ 1 ของเยอรมัน







#### < KEEP WARM FUNCTION (U)

พังก์ขันการอุ่นอาหารจะใช้สำหรับรักษาอาหาร ที่ปรุงเสร็จแล้วให้มีความร้อนอยู่เสมอ

#### < CERAMIC HOB

Reach maximum heat in few seconds, heat evenly distributed across whole cooking zone เตาไฟฟ้ากระจกเซรามิคทำความร้อนสู่ระดับสูงสุดอย่างรวดเร็ว ความร้อนจะแผ่ทั่วพื้นที่หัวเตาปรุงอาหาร

#### < RESIDUAL HEAT INDICATOR (H)

Residual energy indicators illuminate to reveal which zones of hob are still radiating heat and should not be touched.

สัญสักษณ์แสดงความร้อนที่หลงเหลือของหัวเตา (H) เพื่อความปลอดภัย เตาจะแสดงความร้อนคงเหลือโดยแสดงสัญลักษณ์ H เพื่อระบุว่าบริเวณ หัวเตานั้นๆ ยังมีความร้อนหลงเหลืออยู่และไม่ควรสัมผัส



#### < AUTOMATIC FAST HEATING (A)

Preheats the burner on maximum power in order to bring it rapidly up to the required temperature. After a

given time interval, the power level returns spontaneously to the established setting. It may be switched on in any of the hotplates for all power settings except for setting "9" where power is set at maximum all the time.

พังก์ชัน เร่งความร้อน (A) พังก์ชันนี้ จะอุ่นเตาด้วยระดับพลังงานที่สูงเพื่อให้ อุณหภูมิสูงขึ้นอย่างรวดเร็ว หลังจากนั้นพลังงานจะลดลงมาสู่ค่าที่ตั้งไว้เริ่มต้น



#### **BRUSSELS SERIES**









Price: 18,900.-Special: **13,900.-**



#### HH-VR302T

Cat. No. 537.09.530

- Material: Ceramic glass top
- 2 cooking zones:

Front Ø140 mm (1,200W)

Rear Ø180/120 mm (1,700/700 W)

and the special function able to use heat only inner cooking zone

- Touch control, Safety lock
- Timer 1-99 minutes, Over-heating protection
- Operating time limitation
- Residual heat indicator
- Electric rating: 220-240V, 50/60 Hz
- Total output: 2,900W
- Product dimension: 288 x 510 mm
- Built-in dimension: 270 x 490 mm
- วัสดุ: กระจกเซรามิค
- 2 หัวเตาไฟฟ้า:

ด้านหน้าขนาด Ø140 มม. (1,200 วัตต์) ด้านหลังขนาด Ø180/120 มม. (1,700/ 700 วัตต์) และฟังก์ขันพิเศษ เลือกให้ความร้อนเฉพาะวงใน

- ระบบควบคุมแบบสัมผัส ระบบล็อคเพื่อความปลอดภัยสำหรับเด็ก
- ฟังก์ชันตั้งเวลาปิดอัตโนมัติ 1-99 นาที
- ระบบตัดการทำงานเมื่อความร้อนเกิน
- ระบบตัดการทำงานเมื่อเปิดเตาทิ้งไว้นานเกินกำหนด
- ฟังก์ชันแสดงความร้อนคงเหลือ
- แรงดันไฟฟ้าที่ใช้งาน 220-240 โวลต์, 50/60 เฮิรตซ์
- พลังงานที่ใช้ 2,900 วัตต์
- ขนาดสินค้า: 288 x 510 มม.
- ขนาดติดตั้ง: 270 x 490 มม.













Price: 37,000.-Special: **25,900.-**

#### HH-VR603T

Cat. No. 537.09.542

- Material: Ceramic glass top
- 3 cooking zones:

Front left Ø140 mm (1,200 W)

Rear left Ø180 mm (1,800 W)

Front right Ø270/210 mm (2,700/1,950 W)

and the special function able to use heat only inner cooking zone

- Touch control, Safety lock
- Timer 1-99 minutes, Over-heating protection
- Operating time limitation
- Residual heat indicator
- Keep warm function (U), Automatic fast heating (A)
- Electric rating: 220-240 V, 50/60 Hz
- Total output: 5,700 W
- Product dimension: 580 x 510 mm
- Built-in dimension: 560 x 490 mm
- วัสดุ: กระจกเซรามิค
- 3 หัวเตาไฟฟ้า:


ด้านหน้าซ้าย ขนาด Ø140 มม. (1,200 วัตต์) ด้านหลังซ้าย ขนาด Ø180 มม. (1,800 วัตต์) ด้านหน้าขวา ขนาดØ270/210 มม. (2,700/ 1,950 วัตต์) และฟังก์ขันพิเศษเลือกให้ความร้อนเฉพาะวงใน

- ระบบควบคุมแบบสัมผัส ระบบล็อคเพื่อความปลอดภัยสำหรับเด็ก
- ฟังก์ชันตั้งเวลาปิดอัตโนมัติ 1-99 นาที
- ระบบตัดการทำงานเมื่อความร้อนเกิน
- ฟังก์ชันแสดงความร้อนคงเหลือ
- ฟังก์ชันอุ่นอาหาร (U), ฟังก์ชันเร่งความร้อน (A)
- แรงดันไฟฟ้าที่ใช้งาน 220-240 โวลต์, 50/60 เฮิรตซ์
- พลังงานที่ใช้ 5,700 วัตต์
- ขนาดสินค้า: 580 x 510 มม.
- ขนาดติดตั้ง: 560 x 490 มม.





#### **BRUSSELS SERIES**













Price: 29,900.-Special: **22,990.-**



#### HH-VR604T

Cat. No. 537.09.552

- Material: Ceramic glass top
- 4 cooking zones:

Front left Ø140 mm (1,200 W)

Rear left Ø210/120 mm (2,200/750 W)

and the special function able to use heat only inner cooking zone Front right  $\emptyset$ 140 mm (1,200 W)

Rear right Ø180 mm (1,800 W)

- Touch control
- Safety lock
- Timer 1-99 minutes, Over-heating protection
- Keep warm function (U)
- Automatic fast heating (A)
- Over-heating protection
- Operating time limitation
- Residual heat indicator
- Electric rating: 220-240 V, 50/60 Hz
- Total output: 6,400W
- Product dimension: 580 x 510 mm
- Built-in dimension: 560 x 490 mm

- วัสดุ: กระจกเซรามิค
- 4 หั่วเตาไฟฟ้า:

ด้านหน้าขวา ขนาด Ø140 มม. (1,200 วัตต์) ด้านหลังขวา ขนาด Ø210/120 มม. (2,200/750 วัตต์) และฟังก์ชันพิเศษ เลือกให้ความร้อนเฉพาะวงใน ด้านหน้าซ้าย ขนาด Ø140 มม. (1,200 วัตต์) ด้านหลังซ้าย ขนาด Ø180 มม. (1,800 วัตต์)

- ระบบควบคุมแบบสัมผัส
- ระบบล็อคเพื่อความปลอดภัยสำหรับเด็ก
- ฟังก์ชันตั้งเวลาปิดอัตในมัติ 1-99 นาที ระบบตัดการทำงานเมื่อความร้อนเกิน
- ฟังก์ชันอุ่นอาหาร (U)
- ฟังก์ชันเริ่งความร้อน (A)
- ระบบตัดการทำงานเมื่อความร้อนเกิน
- ระบบตัดการทำงานเมื่อเปิดเตาทิ้งไว้นานเกินกำหนด
- พังก์ชันแสดงความร้อนคงเหลือ
- แรงดันไฟฟ้าที่ใช้งาน 220-240 โวลต์ 50/60 เฮิรตซ์
- พลังงานที่ใช้ 6,400 วัตต์
- ขนาดสินค้า: 580 x 510 มม.
- ขนาดติดตั้ง: 560 x 490 มม.



#### **PARIS SERIES**



WARRANTY 3 YEARS

Price: 20,500.-Special: 11,900.-

#### HH-PM29

Cat. No. 500.31.330

- Material: Ceramic glass top
- 2 Cooking zones
  - 1 x Cooking zones (1.7 kW)
  - 1 x Cooking zones (1.2 kW)
- Front control knobs
- Light indicator
- Product dimension: 290 x 510 mm
- Built-in dimension: 270 x 490 mm
- วัสดุ: กระจกเซรามิคทุนความร้อน
- หัวเตา: 2 หัวเตาไฟฟ้า
  - 1 x หัวเตาไฟฟ้า (กำลังไฟ 1.7 กิโลวัตต์)
  - 1 x หัวเตาไฟฟ้า (กำลังไฟ 1.2 กิโลวัตต์)
- ปุ่มบิดควบคุมด้านหน้า
- ไฟแสดงสถานะการทำงาน
- ขนาดสินค้า: 290 x 510 มม.
- ขนาดติดตั้ง: 270 x 490 มม.



WARRANTY 3 YEARS

Price: 21,500.-Special: **12,990.-**


#### HH-32ECT

Cat. No. 536.06.060

- Material: Ceramic glass top
- 2 Cooking zones
  - 1 x Cooking zones (1.8 kW)
- 1 x Cooking zones (1.2 kW)
- Sensor touch control
- Child lock
- 9 power levels
- Light indicator
- Product dimension: 288 x 510 mm
- Built-in dimension: 268 x 495 mm
- วัสดุ: กระจกเซรามิคทนความร้อน
- หัวเตา: 2 หัวเตาไฟฟ้า
  - 1 x หัวเตาไฟฟ้า (กำลังไฟ 1.8 กิโลวัตต์)
  - 1 x หัวเตาไฟฟ้า (กำลังไฟ 1.2 กิโลวัตต์)
- ระบบควบคุมแบบสัมผัส
- ระบบล็อคเพื่อความปลอดภัยสำหรับเด็ก
- ปรับความร้อนได้ 9 ระดับ
- ไฟแสดงสถานะการทำงาน
- ขนาดสินค้า: 288 x 510 มม.
- ขนาดติดตั้ง: 268 x 495 มม.



#### **PARIS SERIES**



Price: 29,500.-

Special: 16,900.-



#### HH-PM58

Cat. No. 500.31.321

- Material: Ceramic glass top
- 4 Cooking zones
- 2 x Cooking zones (1.7 kW)
- 2 x Cooking zones (1.2 kW)
- Side control knobs
- Residual heat indicator
- Light indicator
- Product dimension: 580 x 510 mm
- Built-in dimension: 560 x 490 mm
- วัสดุ: กระจกเซรามิคทนความร้อน
- หัวเตา: 4 หัวเตาไฟฟ้า
   2 x หัวเตาไฟฟ้า (กำลังไฟ 1.7 กิโลวัตต์)
   2 x หัวเตาไฟฟ้า (กำลังไฟ 1.2 กิโลวัตต์)
- ปุ่มบิดควบคุมด้านข้าง
- ไฟแสดงสถานะความร้อนคงเหลือ
- ไฟแสดงสถานะการทำงาน
- ขนาดสินค้า: 580 x 510 มม.
- ขนาดติดตั้ง: 560 x 490 มม.



# **ELECTRIC HOBS**

#### **LISBON SERIES**





Price: 7,300.-Special: 4,990.-

#### HH-302XS

Cat. No. 534.02.501

- Material: Stainless steel
- 2 Electric hotplates
  - 1 x  $\emptyset$ 180 Rapid burner with electric (2.0 kW) 1 x  $\emptyset$ 145 Rapid burner with electric (1.5 kW)
- With power plug 230V/50Hz, 16A
- Front control knobs
- 6 Power levels
- Light indicator
- Product dimension: 300 x 510 mm
- Built-in dimension: 280 x 480 mm
- วัสดุ: สแตนเลส สตีล
- หัวเตา: 2 หัวเพลทไฟฟ้า
  - 1 x หัวเพลทชนิดร้อนเร็วขนาด Ø180 มม. (กำลังไฟ 2.0 กิโลวัตต์) 1 x หัวเพลทชนิดร้อนเร็วขนาด Ø145 มม. (กำลังไฟ 1.5 กิโลวัตต์)
- ติดตั้งพร้อมปลั๊ก รองรับแรงดัน 230 โวลต์/50 เฮิรตซ์ 16 แอมแปร์
- ลูกบิดควบคุมด้านหน้า
- ระดับความร้อน 6 ระดับ
- ขนาดสินค้า: 300 x 510 มม.
- ขนาดติดตั้ง: 280 x 480 มม.






Price: 13,000.-Special: **7,990.-**

#### HH-604XS

Cat. No. 534.02.512

- Material: Stainless steel
- 4 Electric hotplates
- 2 x Electric hot plate (2.0 kW)
- 2 x Electric hot plate (1.5 kW)
- Side control knobs
- Light indicator
- Product dimension: 590 x 500 mm
- Built-in dimension: 550 x 470 mm
- วัสดุ: สแตนเลส สตีล
- หัวเตา: 4 หัวเพลทไฟฟ้าแบบร้อนเร็ว
   2 x หัวเพลทไฟฟ้า (กำลังไฟ 2.0 กิโลวัตต์)
   2 x หัวเพลทไฟฟ้า (กำลังไฟ 1.5 กิโลวัตต์)
- ปุ่มบิดควบคุมด้านข้าง
- ไฟแสดงสถานะการทำงาน
- ขนาดสินค้า: 590 x 500 มม.
- ขนาดติดตั้ง: 550 x 470 มม.





# **ELECTRIC HOBS**

#### **LISBON SERIES**





Price: 7,100.-Special: **4,490.-**

#### HH-32ES

Cat. No. 536.06.050

- Material: Stainless steel
- 2 Electric hotplates
  - 1 x Ø180 Rapid burner with electric (2.0 kW)
  - 1 x  $\emptyset$ 145 Rapid burner with electric (1.5 kW)
- Front control knob
- 6 Power levels
- Light indicator
- Product dimension: 298 x 509 mm
- Built-in dimension: 268 x 495 mm
- วัสดุ: สแตนเลส สตีล
- หัวเตา: 2 หัวเพลทไฟฟ้า
  - 1 x หัวเพลทชนิดร้อนเร็วขนาด Ø180 มม. (กำลังไฟ 2.0 กิโลวัตต์) 1 x หัวเพลทชนิดร้อนเร็วขนาด Ø145 มม. (กำลังไฟ 1.5 กิโลวัตต์)
- ลูกบิดควบคุมด้านหน้า
- ระดับความร้อน 6 ระดับ
- ไฟแสดงการทำงานแบบแยกหัวเพลท
- ขนาดสินค้า: 298 x 509 มม.
- ขนาดติดตั้ง: 268 x 495 มม.





Price: 12,500.-Special: **7,990.-**

#### HH-64ES

Cat. No. 536.06.211

- Material: Stainless steel
- 4 Electric hotplates
- 2 x Electric hot plate (2.0 kW)
- 2 x Electric hot plate (1.5 kW)
- Front control knobs
- Light indicator
- Product dimension: 600 x 510 mm
- Built-in dimension: 560 x 480 mm
- วัสดุ: สแตนเลส สตีล
- หัวเตา: 4 หัวเพลทไฟฟ้าแบบร้อนเร็ว
   2 x หัวเพลทไฟฟ้า (กำลังไฟ 2.0 กิโลวัตต์)
   2 x หัวเพลทไฟฟ้า (กำลังไฟ 1.5 กิโลวัตต์)
- ปุ่มบิดควบคุมด้านหน้า
- ไฟแสดงการทำงานแบบแยกหัวเพลท
- ขนาดสินค้า: 600 x 510 มม.
- ขนาดติดตั้ง: 560 x 480 มม.



# FRYER AND GRILL

#### **BUDAPEST SERIES**





Price: 16,500.-

Special: 12,900.-

#### **BUILT-IN BBQ GRILL** HH-BQ30

Cat. No. 495.06.200

- Material: Stainless steel
- Semi-flat design
- Front control knob
- 12 Steps power level
- Power ON light indicator
- Removable enamelled griddle • Lava stone; to absorb drippings of oil and fat
- Maximum nominal power: 2,400W
- Electrical rating: 220-240V, 50/60 Hz
- Product dimension: 288 x 510 mm
- Built in dimension: 270 x 490 mm
- วัสดุ: แสตนเลส สตีล
- ดีไซน์ แบบบาง เรียบ
- ปุ่มบิดควบคมด้านหน้า
- ความร้อนปรับได้ 12 ระดับ
- ไฟแสดงการทำงาน
- ตะแกรงเคลือบอื่นาเมล สามารถถอดออกได้
- พร้อมหินลาวา ช่วยดูดซับน้ำมันขณะย่างกำลังไฟรวมสูงสุด: 2,400 วัตต์
- แรงดันไฟฟ้า 220-240 โวลต์ 50/60 เฮิรตซ์
- ขนาดสินค้า: 288 X 510 มม. ขนาดติดตั้ง: 270 X 490 มม.





Price: 25,500.-

Special: 15,900.-

#### **BUILT-IN FRYER** HH-FRY30

Cat. No. 495.06.201

- Material: Stainless steel
- Front control knob (Adjustable 50-200 °C)
- Capacity of oil/fat: 4 L
- Removable tank
- Light indicator (Fryer's light and Oil tempature light)
- Over temperature protection by safety thermostat
- Maximum nominal power: 2,300W
- Electrical rating: 220-240V, 50/60 Hz
- Product dimension: 288 x 510 mm
- Built in dimension: 270 x 490 mm
- วัสดุ: แสตนเลส สตีล
- ปุ่มบิดควบคุมด้านหน้า (ปรับอุณหภูมิระหว่าง 50-200 องศาเซลเซียส)
- ความจุน้ำมันสำหรับทอด: 4 ลิตร
- หม้อทอดถอดทำความสะอาดได้
- ไฟแสดงการทำงาน (ของเตาทอด และ ของอุณหภูมิน้ำมัน)
- ระบบป้องกันความร้อนสูง ตัดการทำงานเพื่อความปลอดภัยด้วยเทอร์โมสตัท
- กำลังไฟรวมสูงสุด: 2,300 วัตต์
- แรงดันไฟฟ้า: 220-240 โวลต์ 50/60 เฮิรตซ์
- ขนาดสินค้า: 288 X 510 มม.
- ขนาดติดตั้ง: 270 X 490 มม.



# **HOB ACCESSORIES**

#### DOMINO CONNECTION STRIP

Cat. No. 535.80.999





- Material: Stainless steel cover with aluminium base
- Application for connecting multiple glass ceramic hobs together
- Fit for glass hobs with soft-cut edges on the side standard length 510 mm thickness 3-8 mm
- Installation: Screw fixing
- วัสดุ: ด้านบนสแตนเลส สตีล และด้านล่างอะลูมิเนียม
   การใช้งานสำหรับใช้เป็นเส้นเชื่อมในการติดตั้งเตากระจกเซรามิค จำนวน 2 เตาขึ้นไป
- เหมาะสำหรับเตากระจกเซรามิคแบบขอบตัดตรง ขนาดความยาว มาตรฐาน 510 มม. และหนา 3-8 มม.
- การติดตั้ง: ติดตั้งด้วยสกรู

Price: 1.000.-Special: 900

#### LOW PRESSURE REGULATOR

Cat. No. 485.50.990



Price: 590.-Special: 395

- Suitable for use with LPG
- With safety relief valve (open safety valve every time when use)
- With gas hose length 1.5 m
- 2 clamps
- เหมาะสำหรับแก๊ส LPG
- ชนิดแบบมีปุ่มกดเพื่อความปลอดภัย (กดปุ่ม safety value ทุกครั้งก่อนใช้งาน)
- พร้อมสายยางแก๊สความยาว 1.5 เมตร
- ที่หนีบรัดสาย 2 ขึ้น



# **HAFELE**

# KITCHEN HOODS

PAGE

32-44

33 CHIMNEY HOODS

40 ISLAND HOODS

41 TELESCOPIC HOODS

42 STANDARD HOODS

44 HOOD ACCESSORIES



## KITCHEN HOODS



# KITCHEN HOOD FOR YOUR LIVE

#### > TELESCOPIC HOOD

This intelligent hood features an innovative and space saving telescopic pull out system, which means the hood is visible only when in use.

#### เครื่องดูดควันแบบสลิมไลน์

เครื่องดู๊ดควันแบบสลิมไลน์มีลักษณะเด่นอันชาญฉลาดด้วยนวัตกรรม และการ ประหยัดพื้นที่ด้วยระบบดึงออกแบบเทเลลโคปิคซึ่งพื้นที่จะถูกใช้งานต่อเมื่อเปิด ใช้เครื่องดูดควันเท่านั้น



#### > STANDARD HOOD

The most basic type and can be installed as a free-standing unit, or mounted underneath a kitchen cabinet.

#### เครื่องดูดควันแบบมาตรฐาน

เป็นรูปแบบมาตรฐานที่สุดที่สามารถติดตั้งได้ทั้งรูปแบบ Free-standing หรือติดตั้งเข้ากับชุดตู้ครัว



# 2000

#### < ISLAND HOOD

Island Hoods are attach to your ceiling and are great for larger kitchens with island kitchen units at the heart of kitchens. Floating in the middle of the room, an Island Cooker Hood makes a great centre piece in a kitchen while also getting rid of all the steam and smells created by your cooking.

#### เครื่องดูดควันแบบติดผนังกลางห้อง (ไอแลนด์)

สามารถติดตั้งโดยตรงต่อจากเพดานสำหรับห้องครัวขนาดใหญ่ที่แยกพื้นที่ทำอาหารอย่าง ขัดเจน อีกทั้งยังเป็นเครื่องประดับอันโดดเด่น สำหรับห้องครัวที่ช่วยกำจัดกลิ่นและควันจาก การทำอาหารได้อย่างมีประสิทธิภาพ



#### **AMSTERDAM SERIES**



















Price: 25,000.-Special: **16.900.**-

#### HH-90 SLIM

Cat. No. 495.38.202

- Material: Stainless steel
- Lighting: 2 x LED lamp 0.5 W
- Suction power: 1,400 m<sup>3</sup>/h
- Timer function
- Electronic switch with blue light and display
- 3 Speed levels
- Baffel filter
- วัสดุ: สแตนเลส สตีล
- หลอดไฟ: 2 หลอด LED (หลอดละ 0.5 วัตต์)
- กำลังดูด: 1,400 ลบ.ม./ชม.
- สามาร<sup>ิ</sup>กตั้งเวลาปิดอัตโนมัติได้
- แผงควบคุมการทำงานแบบสัมผัสนุ่มนวล
   พร้อมด้วยไฟสีฟ้าและหน้าจอแสดงผล
- แรงดูด 3 ระดับ
- แผ่นกรองน้ำมันเป็นแบบตะแกรงราง

#### HH-90 TABLA CAP

Cat. No. 539.89.295

- Material: Stainless steel with black glass
- Lighting: 2 x LED lamp 1W
- Suction power: 1,400 m<sup>3</sup>/h
- Touch control
- 3 speed levels
- Stainless steel grease filter
- Automatic 5 minutes shut down timer
- วัสดุ: สแตนเลส สตีล และกระจกดำ
- หลอดไฟ: 2 หลอด LED (หลอดละ 1 วัตต์)
- กำลังดูด: 1,400 ลบ.ม./ชม.
- ควบคุมการทำงานแบบสัมผัส
- ปรับความแรงได้ 3 ระดับ
- แผ่นกรองน้ำมันแบบสแตนเลส
- ระบบตั้งเวลา 5 นาที เพื่อปิดเครื่องอัตโนมัติ

- Ø150 mm flexible duct (order separately)
  ท่อลมระบายอากาศขนาด Ø150 มม. (สั่งซื้อแยกต่างหาก)
- Installation ventilation or circulation system
   ติดตั้งได้ทั้งแบบต่อท่อ และแบบหมุนเวียน
- With charcoal filter (for circulation system)
   มีตัวกรองถ่านมาพร้อมกับเครื่อง (สำหรับติดตั้งแบบหมุนเวียน)





#### **AMSTERDAM SERIES**









Price: 22,000.-Special: **15,900.-**







Price: 22,000.-Special: **15,900.-**

#### HH-90 LINEAR TC

Cat. No. 539.89.315

• Material: Stainless steel with glass

Lighting: 2 x LED lamp 1W
Suction power: 1,400 m³/h

Soft touch button

- Soil touch butt
- 3 speed levels
- Automatic 5 minutes shut down timer
- วัสดุ: สแตนเลส สตีล และกระจกแนวเรียบ
- หลอดไฟ: 2 หลอด LED (หลอดละ 1 วัตต์)
- กำลังดูด: 1,400 ลบ.ม./ชม.
- ควบคุมการทำงานแบบกึ่งสัมผัส แสดงผลที่หน้าจอ.
- ปรับความแรงได้ 3 ระดับ
- ระบบตั้งเวลา 5 นาที เพื่อปิดเครื่องอัตในมัติ

#### HH-90 ARCH TC

Cat. No. 539.89.305

- Material: Stainless steel with glass
- Lighting: 2 x LED lamp 1W
- Suction power: 1,400 m<sup>3</sup>/h
- Soft touch button
- 3 speed levels
- Automatic 5 minutes shut down timer
- วัสดุ: สแตนเลส สตีล และกระจกแนวโค้ง
- หลอดไฟ: 2 หลอด LED (หลอดละ 1 วัตต์)
- กำลังดูด: 1,400 ลบ.ม./ชม.
- ควบคุมการทำงานแบบกึ่งสัมผัส แสดงผลที่หน้าจอ
- ปรับความแรงได้ 3 ระดับ
- ระบบตั้งเวลา 5 นาที เพื่อปิดเครื่องอัตโนมัติ

Ø150 mm flexible duct (order separately)
 ท่อลมระบายอากาศขนาด Ø150 มม. (สั่งชื้อแยกต่างหาก)
 Installation ventilation or circulation system

ติดตั้งได้ทั้งแบบต่อท่อ และแบบหมุนเวียน

- Stainless steel grease filter แผ่นกรองน้ำมันแบบสแตนเลส
- With charcoal filter (for circulation system)
   มีตัวกรองถ่านมาพร้อมกับเครื่อง (สำหรับติดตั้งแบบหมุนเวียน)





#### **MILAN SERIES**



















Price: 23,000.-Special: **18,900.-**

#### HH-90 CR

Cat. No. 536.80.203

- Material: Stainless steel with temper glass
- Lighting: 2 x LED lamp 0.5W
  Suction power: 1,200 m³/h
- Electronic switch button with blue light
- 3 speeds levels
- วัสดุ: สแตนเลส สตีล และกระจก
- หลอดไฟ: 2 หลอด LED (หลอดละ 0.5 วัตต์)
- กำลังดูด: 1,200 ลบ.ม./ชม.
- ปุ่มควบคุมการทำงานแบบสัมผัสนุ่มนวลพร้อมด้วยไฟสีฟ้า
- ปรับความแรงได้ 3 ระดับ

#### HH-90 DMR2

Cat. No. 536.86.423

- Material: Stainless steel with glass
- Lighting system: 2 x LED lamps 1.5 W
- Suction power: 1,400 m<sup>3</sup>/h
- Touch control
- 4 speed levels
- Timer
- booster function
- Light indicator
- วัสดุ: สแตนเลส สตีล และกระจก
- หลอดไฟ: 2 หลอด LED (หลอดละ 1.5 วัตต์)
- กำลังดูด: 1,400 ลบ.ม./ชม.
- ควบคุมการทำงานแบบสัมผัส
- ตั้งเวลาปิดเครื่อง
- ปรับความแรงได้ 4 ระดับ
- ระบบเพิ่มกำลังดูดแรงพิเศษ
- ไฟแสดงสถานะการทำงาน
- > Ø150 mm flexible duct (order separately) ท่อลมระบายอากาศขนาด Ø150 มม. (สั่งซื้อแยกต่างหาก)
- Installation ventilation or circulation system
   ติดตั้งได้ทั้งแบบต่อท่อ และแบบหมุนเวียน
- > Aluminium grease filter แผ่นกรองน้ำมันแบบอะลูมิเนียม
- With charcoal filter (for circulation system)
   มีตัวกรองถ่านมาพร้อมกับเครื่อง (สำหรับติดตั้งแบบหมุนเวียน)





#### **MILAN SERIES**









Price: 24,000.-

Special: 15,900.-

#### HH-90 D

Cat. No. 536.86.403

Material: Stainless steel with glassLighting system: 2 x LED lamps 1.5 W

• Suction power: 1,400 m<sup>3</sup>/h

Push buttons

• วัสดุ: สแตนเลส สตีล และกระจก

• หลอดไฟ: 2 หลอด LED (หลอดละ 1.5 วัตต์)

• กำลังดูด: 1,400 ลบ.ม./ชม.

• ปุ่มควบคุมแบบกด

- Ø150 mm flexible duct (order separately) ท่อลมระบายอากาศขนาด Ø150 มม. (สั่งชื้อแยกต่างหาก)
- Installation ventilation or circulation system
   ติดตั้งได้ทั้งแบบต่อท่อ และแบบหมุนเวียน
- > Aluminium grease filter แผ่นกรองน้ำมันแบบอะลูมิเนียม
- > With charcoal filter (for circulation system) มีตัวกรองถ่านมาพร้อมกับเครื่อง (สำหรับติดตั้งแบบหมุนเวียน)





# **CHIMNEY HOODS**

# ATHENS SERIES











Price: 12,000.-Special: 8.900.-









0000

#### HH-60 TR

Cat. No. 536.80.212

- Material: Stainless steel
- Suction power: 1,200 m3/h
- Lighting: 2 x LED lamp 0.5W
- Electronic switch with blue light
- 3 Speeds levels
- วัสดุ: สแตนเลส สตีล
- กำลังดูด 1,200 ลบ.ม./ชม.
- หลอดไฟ: แอลอีดี 2 หลอด (หลอดละ 0.5 วัตต์)
- แผงควบคุมการทำงานแบบสัมผัสนุ่มนวลพร้อมด้วยไฟสีฟ้า
- ปรับแรงดูดได้ 3 ระดับ

#### HH-90 TR

Cat. No. 536.80.213

- Material: Stainless steel
- Suction power: 1,200 m3/h
- Lighting: 2 x LED lamp 0.5W
- Electronic switch with blue light
- 3 Speeds levels
- วัสดุ: สแตนเลส สตีล
- กำลังดูด 1,200 ลบ.ม./ชม.
- หลอดไฟ: แอลอีดี 2 หลอด (หลอดละ 0.5 วัตต์)
- แผงควบคุมการทำงานแบบสัมผัสนุ่มนวลพร้อมด้วยไฟสีฟ้า
- ปรับแรงดูดได้ 3 ระดับ

- Ø150 mm flexible duct (order separately) ท่อลมระบายอากาศขนาด Ø150 มม. (สั่งซื้อแยกต่างหาก)
- Installation ventilation or circulation system ติดตั้งได้ทั้งแบบต่อท่อ และแบบหมุนเวียน
- Aluminium grease filter แผ่นกรองน้ำมันแบบอะลูมิเนียม
- มีตัวกรองถ่านมาพร้อมกับเครื่อง (สำหรับติดตั้งแบบหมุนเวียน)





# **CHIMNEY HOODS**

# ATHENS SERIES











Price: 23,000.-Special: **11,500.-**







Price: 25,000.-Special: **13,900.-**

# HH- C1 (600)

Cat. No. 500.30.152

Material: Stainless steel

• Lighting system: 2 x Incandescent lamps 40 W

• Suction power: 1,000 m<sup>3</sup>/h

Push buttons

• 3 speed levels

• Light indicator

• วัสดุ: สแตนเลส สตีล

 หลอดไฟ: 2 หลอด แบบมีใส้ (หลอดละ 40 วัตต์)

• กำลังดูด: 1,000 ลบ.ม./ชม.

• ปุ่มควบคุมแบบกด

• ปรับความแรงได้ 3 ระดับ

• ไฟแสดงสถานะการทำงาน

# HH-C1 (900)

Cat. No. 500.30.153

• Material: Stainless steel

• Lighting system: 2 x Incandescent lamps 40 W

• Suction power: 1,000 m<sup>3</sup>/h

• Push buttons

• 3 speed levels

• Light indicator

• วัสดุ: สแตนเลส สตีล

 หลอดไฟ: 2 หลอด แบบมีไส้ (หลอดละ 40 วัตต์)

• กำลังดูด: 1,000 ลบ.ม./ชม.

• ปุ่มควบคุมแบบกด

• ปรับความแรงได้ 3 ระดับ

• ไฟแสดงสถานะการทำงาน

- > Ø150 mm flexible duct (order separately) ท่อลมระบายอากาศขนาด Ø150 มม. (สั่งซื้อแยกต่างหาก)
- Installation ventilation or circulation system
   ติดตั้งได้ทั้งแบบต่อท่อ และแบบหมุนเวียน
- > Aluminium grease filter แผ่นกรองน้ำมันแบบอะลูมิเนียม
- With charcoal filter (for circulation system)
   มีตัวกรองถ่านมาพร้อมกับเครื่อง (สำหรับติดตั้งแบบหมุนเวียน)





# **CHIMNEY HOODS**

# ATHENS SERIES









Price: 20,000.-

Special: 15,500.-

### HH-90 ARCO

Cat. No. 500.30.292

• Material: Stainless steel

• Lighting system: 2 x Incandescent lamps 40 W

• Suction power: 1,000 m<sup>3</sup>/h

Push buttons3 Speed levels

• วัสดุ: สแตนเลส สตีล

 หลอดไฟ: 2 หลอดแบบมีใส้ (หลอดละ 40 วัตต์)

• กำลังดูด: 1,000 ลบ.ม./ชม.

• ปุ่มควบคุมแบบกด

• ปรับความแรงได้ 3 ระดับ

- > Ø150 mm flexible duct (order separately) ท่อลมระบายอากาศขนาด Ø150 มม. (สั่งซื้อแยกต่างหาก)
- Installation ventilation or circulation system
   ติดตั้งได้ทั้งแบบต่อท่อ และแบบหมุนเวียน
- > Aluminium grease filter แผ่นกรองน้ำมันแบบอะลูมิเนียม
- With charcoal filter (for circulation system)
   มีตัวกรองถ่านมาพร้อมกับเครื่อง (สำหรับติดตั้งแบบหมุนเวียน)





# ISLAND HOODS

# **FLORENCE SERIES**











Price: 35,000.-Special: **29,900.-**







Price: 70,000.-

Special: **39,000.**-

#### HH-IS 90

Cat. No. 533.87.723

- Material: Stainless steel
- Lighting: 4 x LED lamp 1.5W
- Suction power: 1,200 m<sup>3</sup>/h
- 2 side of touch control panel and display.
- With remote control
- Timer function
- 3 Speed levels
- Stainless steel grease filler
- วัสดุ: สแตนเลส สตีล
- หลอดไฟชนิดแอลอีดี 4 หลอด (หลอดละ 1.5 วัตต์)
- กำลังดูด 1,200 ลบ.ม./ชม.
- แผงควบคุมแบบระบบสัมผัสพร้อมหน้าจอ ทั้ง 2 ด้าน (หน้า-หลัง)
- พร้อม รีโมทคอนโทรล ควบคุมการทำงานระยะไกล
- สามารถตั้งเวลาปิดการทำงานอัตในมัติได้
- ปรับความแรงได้ 3 ระดับ
- แผ่นกรองน้ำมันแบบสแตนเลส สตีล

#### HH-90 ISOLA MIRAGE

Cat. No. 500.30.711

- Material: Stainless steel with glass
- Lighting system: 4 x Halogen lamps 20 W
- Suction power: 1,000 m<sup>3</sup>/h
- Luminous soft touch
- 4 Speed levels
- Timer
- Booster function
- Light indicator
- ACIS (Automatic Cleaning Indicator System)
- ACAS (Automatic Clean Air System)
- Aluminium grease filter
- วัสดุ: สแตนเลส สตีล และกระจก
- หลอดไฟ: 4 หลอดฮาโลเจน (หลอดละ 20 วัตต์)
- กำลังดูด: 1,000 ลบ.ม./ชม.
- ปุ่มควบคุมกึ่งสัมผัส
- ปรับความแรงได้ 4 ระดับ
- ตั้งเวลาปิดเครื่อง
- ระบบเพิ่มกำลังดูดแรงพิเศษ
- ไฟแสดงสถานะการทำงาน
- ระบบเตือนให้เปลี่ยน/ล้างแผ่นกรอง
- ระบบหมุนเวียนอากาศอัตโนมัติ
- แผ่นกรองน้ำมันแบบอะลูมิเนียม
- > Ø150 mm flexible duct (order separately) ท่อลมระบายอากาศขนาด Ø150 มม. (สั่งชื้อแยกต่างหาก)
  - Installation ventilation or circulation system ติดตั้งได้ทั้งแบบต่อท่อ และแบบหมุนเวียน
- > With charcoal filter (for circulation system) มีตัวกรองถ่านมาพร้อมกับเครื่อง (สำหรับติดตั้งแบบหมุนเวียน)





# **TELESCOPIC HOODS**

# **BARCELONA SERIES**



















Price: 10,500.-Special: **7.890.** 

#### HH-S4-L

Cat. No. 539.82.081


- Material: Stainless steel
- Lighting system: 2 x Incandescent lamps 40W
- Suction power 700 m3/h
- Slider version with special exclusive system of Häfele
- 3 Speeds levels
- วัสดุ: สแตนเลส สตีล
- หลอดไฟขนิดหลอดไส้ 2 หลอด (หลอดละ 40 วัตต์)
- กำลังดูด: 700 ลบ.ม./ชม.
- รางเลื่อนสไลด์ออก ระบบพิเศษเอกสิทธิ์ของเฮเฟเล่
- ระดับแรงดูด 3 ระดับ

### HH-S4-LB

Cat. No. 539.82.082

- Material: Stainless steel with black glass
- Lighting system: 2 x Incandescent lamps 40W
- Suction power 700 m3/h
- Slider version with special exclusive system of Häfele
- 3 Speeds levels
- วัสดุ: สแตนเลส สตีล ด้านหน้าและกระจกดำ
- หลอดไฟบนิดหลอดไส้ 2 หลอด (หลอดละ 40 วัตต์)
- กำลังดูด: 700 ลบ.ม./ชม.
- รางเลื่อนสไลด์ออก ระบบพิเศษเอกสิทธิ์ของเฮเฟเล่
- ระดับแรงดูด 3 ระดับ

- > Ø120 mm flexible duct (order separately) ท่อลมระบายอากาศขนาด Ø120 มม. (สั่งซื้อแยกต่างหาก)
- Installation ventilation or circulation system
   ติดตั้งได้ทั้งแบบต่อท่อ และแบบหมุนเวียน
- > Aluminium grease filter แผ่นกรองน้ำมันแบบอะลูมิเนียม
- With charcoal filter (for circulation system)
   มีตัวกรองถ่านมาพร้อมกับเครื่อง (สำหรับติดตั้งแบบหมุนเวียน)





# STADARD HOODS

# **MADRID SERIES**











Price: 12,500.-Special: **6,990.-**







Price: 8,800.-

Special: 5,990.-

#### HH-ST90

Cat. No. 536.80.103

- Material: Stainless steel
- Lighting system: 2 x Incandescent lamps 40W
- Suction power 600 m3/h
- Push buttons
- 3 Speeds levels
- วัสดุ: สแตนเลส สตีล
- หลอดไฟขนิดหลอดไส้ 2 หลอด (หลอดละ 40 วัตต์)
- กำลังดูด: 600 ลบ.ม./ชม.
- ปุ่มควบคุมแบบกด
- ระดับแรงดูด 3 ระดับ

#### HH-ST60

Cat. No. 536.80.102

- Material: Stainless steel
- Lighting system: 2 x Incandescent lamps 40W
- Suction power 600 m3/h
- Push buttons
- 3 Speeds levels
- วัสดุ: สแตนเลส สตีล
- หลอดไฟขนิดหลอดไส้ 2 หลอด (หลอดละ 40 วัตต์)
- กำลังดูด: 600 ลบ.ม./ชม.
- ปุ่มควบคุมแบบกด
- ระดับแรงดูด 3 ระดับ

- > Ø120 mm flexible duct (order separately) ท่อลมระบายอากาศขนาด Ø120 มม. (สั่งซื้อแยกต่างหาก)
- Installation ventilation or circulation system
   ติดตั้งได้ทั้งแบบต่อท่อ และแบบหมุนเวียน
- Aluminium grease filter แผ่นกรองน้ำมันแบบอะลูมิเนียม
- With charcoal filter (for circulation system)
   มีตัวกรองถ่านมาพร้อมกับเครื่อง (สำหรับติดตั้งแบบหมุนเวียน)





# STANDARD HOODS

# **MADRID SERIES**









Price: 9,100.-Special: **5,990.-**

# HH-N5

Cat. No. 500.30.052

- Material: Stainless steel
- Lighting system: 2 x Incandescent lamps 40 W
- Suction power: 560 m<sup>3</sup>/h
- Push buttons
- 3 Speed levels
- วัสดุ: สแตนเลส สตีล
- หลอดไฟ: 2 หลอดแบบมีใส้ (หลอดละ 40 วัตต์)
- กำลังดูด: 560 ลบ.ม./ชม.
- ปุ่มควบคุมแบบกด
- ระดับแรงดูด 3 ระดับ



# **HOOD ACCESSORIES**

# **OUTLET EXHAUST** หน้ากากกันแมลง แบบบานเกล็ด



Material: Plastic Colour: White

Outer Size: 200 x 200 mm

วัสดุ: พลาสติก สี: สี่ขาว

ขนาดด้านนอก: 200 x 200 มม.

Tube diameter (mm)	Cat. No.	Price	Special Price
127	495.38.020	696	490
152	495.38.120	749	550

# **OUTLET EXHAUST CANOPY** หน้ากากกันแมลง แบบกันสาด



Material: Plastic Colour: White

Outer Size: 200 x 200 mm

วัสดุ: พลาสติก สี: สี่ขาว

ขนาดด้านนอก: 200 x 200 มม.

Tube diameter (mm)	Cat. No.	Price	Special Price
127	495.38.030	749	550
152	495.38.130	803	650

# ALUMINIUM FLEX CONNECTRO ตัวต่อปล่องระบายควัน



- Material: Plastic
- Installation: Turn-in to aluminium flex and press in wall outlet
- Area of application: For connect aluminium flex to wall outlet
- วัสดุ: พลาสติก
  การติดตั้ง: หมุนเข้าเกลียวของปล่องท่อลมระบายอากาศ และสวมเข้าที่ท่อของหน้ากากกันแมลง
- ลักษณะการใช้งาน: สำหรับเชื่อมต่อปล่องระบายควันเข้ากับหน้ากากกันแมลง

Tube diameter (mm)	Cat. No.	Price	Special Price
127	495.38.040	-321	190
152	495.38.140	374	200

# ALUMINIUM FLEXIBLE DUCT ท่อลมระบายอากาศ



- Material: Aluminium
- Area of application: For connect aluminium flex to wall outlet
- วัสดุ: อะลูมิเนียม
- ลักษณะการใช้งาน: สำหรับเชื่อมต่อปล่องระบายควัน เข้ากับหน้ากากกันแมลง

Length (mm)	Tube dia- meter	Cat. No.	Price	Special Price
2,000	127	495.38.000	910	650
3,000	127	495.38.001	1,017	750
2,000	152	495.38.100	1,070	750
3,000	152	495.38.101	1,117	950



# **HAFELE**

OVENS MICROWAVES

PAGE

46-51

49 OVENS

51 MICROWAVE OVENS



### **FEATURE**



#### < AQUACLEAN

Just pour half a litre of tap water into a baking tray, place it into the cavity and select the AquaClean option. The steam generated by the auto-heat programme (70°C) acts to soften the dirt on the oven walls. After approximately half an hour simply wipe down the oven with a soft cloth. Using no cleaners whatsoever, the result is astounding as well as environmentally friendly.

#### ระบบทำความสะอาดแบบ AquaClean

เพียงเติมน้ำประมาณครึ่งลิตรลงในถาดอบกันลึกและวางลงในชั้นเตาอบ เลือกพังก์ชัน AquaClean ไอน้ำจากความร้อนจากโปรแกรมอัตโนมัติ (70 องศาเซลเซียส) จะช่วยให้สิ่งสกปรกและเศษอาหารที่ติดอยู่บริเวณ ผนังเตาอบอ่อนตัวลงหลังจากนั้นประมาณครึ่งชั่วโมงการทำความสะอาด เตาอบก็จะง่ายดาย โดยการใช้ผ้านุ่มเช็ดเศษอาหารออกไม่จำเป็นต้องใช้ น้ำยาหรือสารทำความสะอาดซึ่งมีผลต่อสิ่งแวดล้อมอีกต่อไป

#### > COOL OVEN PANELS WITH DYNAMICOOLING

A highly efficient cooling system designed to keep the temperature of oven panels down during the cooking process (DC) as well as afterwards (DC+) ensures significantly cooler outer surfaces of oven panels. A fan mixes cooler ambient air with the hot air in the oven, forcing the cooled mixture to circulate right under the exterior panels of the appliance. Once the oven has been switched off, a heat sensor keeps the fan going until the oven temperature has dropped below 60°C (DC+). By keeping the temperature of the oven panels and door down, DynamiCooling significantly improves the safety of oven cooking

#### เตาอบที่ระบายความร้อนด้วยระบบ DynamiCooling

ระบบความเย็นที่มีประสิทธิภาพที่ได้รับการออกแบบ เพื่อลดอุณหภูมิเตาอบ ระหว่างการทำงานอบอาหาร ระบบ DC และระบบ DC+ ที่จะทำให้คุณมั่นใจ ได้ว่าบริเวณตู้เตาอบจะมีอุณหภูมิต่ำและปลอดภัย เมื่อสัมผัสพัดลมจะทำ หน้าที่ผสมผสานลมเย็นจากภายนอกเตาอบกับลมร้อนที่เกิดขึ้นภายใน เตาอบ หลังจากนั้นลมเย็นที่ผสมกับลมร้อนจะถูกเป่าระบายออกทาง ด้านข้างภายนอกของเตาอบทันทีที่ปิดการทำงานเตาอบเซนเซอร์ความร้อน จะรักษาให้พัดลมทำงานต่อไปอีกระยะหนึ่งจนกระทั่งอุณหภูมิที่หน้าบาน กระจกลดต่ำลงกว่า 60°C (ระบบ DC+) ด้วยเทคโนโลยีการรักษาอุณหภูมิ เตาอบให้เย็นตัวอยู่เสมอนี้ ระบบไดนามิคคูลลิ่งจะทำให้คุณได้รับความ ปลอดภัยอย่างสูงสุดระหว่างการอบอาหาร



### < BIG SPACE 65L, LARGE OVEN CAPACITY

With 65-litre useful capacity häfele ovens are among the biggest on the market and can easily accommodate even a 7 kg turkey. เตาอบพื้นที่ความจุขนาดกว้างพิเศษ 65 ลิตร

ด้วยขนาดพื้นที่ความจุที่ใช้งานกว่า 65 ลิตร ซึ่งมากที่สุดเหนือเตาอบทั่วไป ในตลาด ทำให้สามารถที่จะใช้พื้นที่ในการอบสำหรับอาหารขนาดใหญ่ แม้แต่ไก่งวงขนาด 7 กก.



# **FEATURE**

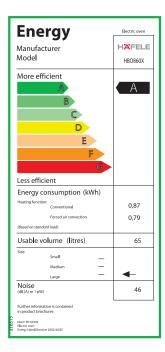


#### < ULTRA COOL DOOR

Häfele ovens are fitted with safe and energy efficient CoolDoors (CD). More sophisticated models feature triple-glazed, heat reflective UltraCoolDoors (UCD). Superior door insulation in conjunction with special reflective glass layers improves oven performance together with significantly lower energy consumption. A low exterior door temperature keeps you safe from burns when touching the oven door.

### ประตูกระจกกันความร้อน

เตาอบเสเฟเล่ออกแบบโดยใช้ประตูหน้าบานเตาอบที่ปลอดภัยและ ประหยัดพลังงาน ที่เรียกว่า CoolDoor (CD) นอกเหนือจากนั้นบางรุ่น ยังเสริมประสิทธิภาพด้วยกระจกกันความร้อนสามขั้นพร้อมการสะท้อน ความร้อน ที่เรียกว่า Ultra CoolDoors (UCD) ระบบฉนวนความร้อน ที่หน้าบานประตูร่วมกันกระจกสะท้อนความร้อนแบบพิเศษช่วยเสริม ประสิทธิภาพของเตาอบไปพร้อม ๆ กับการช่วยลดการใช้พลังงานมือของ คุณจะปลอดภัยอยู่เสมอเมื่อสัมผัสประตูหน้าบานเตาอบ



#### < ENERGY LABELLING

Häfele always aware of the energy saving, the development of energy efficient Multi-function Oven has been our concern. Häfele Multi-function Oven belongs to the energy efficiency classification A, according to EU-Energy standard; to ensure that you are choosing the high performance and energy saving multi-function Oven from us.

### มาตรฐานการรับรองประสิทธิภาพ

เฮเฟเล่ตระหนักถึงความสำคัญของการประหยัดพลังงาน ดังนั้นเตาอบทุกรุ่นของเฮเฟเล่จึงได้รับการออกแบบ และพัฒนาความสามารถในการใช้พลังงานอย่างมีประสิทธิภาพอีกทั้งได้ผ่านการทดสอบและรับรองประสิทธิภาพ การใช้พลังงานในระดับ A ตามมาตรฐานของสหภาพยุโรปเพื่อให้มั่นใจว่าคุณได้เลือกเตาอบที่มีคุณภาพและมี ประสิทธิภาพในการประหยัดพลังงานสูงสุดจากเรา



ENERGY CLASS A มาตรฐานการประหยัดพลังงาน A



# **FUNCTIONS**



Double oven illumination openview ไฟล่องสว่างสองตำแหน่ง



Lower and upper heater ตัวทำความร้อนด้านบน และล่าง



Variable grill การอบ/ย่าง



Large infra grill การย่างอินฟาเรด แบบเต็มประสิทธิภาพ



Large infra grill and fan การย่างอินฟาเรด แบบเต็มประสิทธิภาพ พร้อมพัดลมกระจาย ความร้อน



Lower heater with circular heater and fan ลมร้อนหมุนเวียนและ ตัวทำความร้อนด้านล่าง



Circular heater ลมร้อนหมุนเวียน



Defrosting การละลายน้ำแข็ง



Lower heater and fan ตัวทำความร้อนด้านล่าง พร้อมพัดลมกระจายความร้อน



"Warm Plate" for professional service ฟังก์ขันการอุ่นภาชนะ



"Fast Preheat"
200°C in 6 minutes
พังก์ขันการอุ่นเตา
อย่างรวดเร็ว 200°C
ภายใน 6 นาที



"Stay Warm" keeping dishes warm การรักษาอุณหภูมิร้อน ของอาหารหรือภาชนะ



Aqua clean ฟังก์ชันการทำความสะอาด ด้วยน้ำ



Grill & Microwave การย่างและไมโครเวฟ



Fan oven พัดลมเตาอบ



Microwave & fan ไมโครเวฟ และพัดลมกระจายความร้อน



Time Defrosting การละลายน้ำแข็งแบบตั้งเวลา



Steam cooking การทำอาหารแบบอบไอน้ำ



Cooking with steam and hot air การทำอาหารด้วยไอน้ำ และลมร้อน



Slowcooking cooking at low temperatures การปรุงอาหารแบบช้าๆ ปรุงอาหารที่อุณหภูมิต่ำ



### **VENICE SERIES**





HBO860X

Price: 46,500.-

Cat. No. 535.00.300 Special: **32.900.**-

- Material: Graphite black
- Glass door with stainless steel frame
- Enamelled steel interior
- Tripple glass door with two reflective layer
- Multi-function oven
- 9 Program
- Capacity 65 Litres
- Direct touch electric
- Telescopic guides
- วัสดุ: กราไฟท์สีดำ
  - หน้าบานกระจกกรอบสแตนเลส
  - ผนังด้านในเคลือบอีนาเมล
  - ประตูกระจก 3 ขั้น พร้อมขั้นสะท้อนความร้อน 2 ขั้น
- มีฟังก์ชั้นการทำงานที่หลากหลาย
- 9 โปรแกรม
- ความจุ 65 ลิตร
- ควบคุมการทำงานด้วยระบบสัมผัสทั้งหมด
- รางเลื่อนแบบเทเลสโคปิค



HBO730X

Cat. No. 535.00.280

Price: 32,500.-

Special: 25.900.-


- Material: Graphite black
- Glass door with stainless steel frame
- Enamelled steel interior
- Tripple glass door with one reflective layer
- Multi-function oven
- 9 Program
- Capacity 65 Litres
- Touch control electric, timer with start and stop time setting
- วัสดุ: กราไฟท์สีดำ
  - หน้าบานกระจกกรอบสแตนเลส
- ผนังด้านในเคลือบอีนาเมล
- ประตูกระจก 3 ชั้น พร้อมขั้นสะท้อนความร้อน 1 ชั้น
- มีฟังก์ชันการทำงานที่หลากหลาย
- 9 โปรแกรม
- ความจุ 65 ลิตร
- ควบคุมการทำงานด้วยระบบสัมผัส กรณีที่ต้องการเปิด-ปิดการทำงาน

- Hydrolytic cleaning system ระบบทำความสะอาด Hydrolytic clean
   Safety door lock
- ระบบล็็อคประตูเพื่อความปลอดภัย
- > Oven door switch สวิตซ์เปิดประตูเตาอบ
- > 2 Oven trays (1 Deep baking pan, 1 Baking tray ) ถาดเตาอบ 2 ถาด (ถาดกันลึก 1 ถาด, ถาดสำหรับอบ 1 ถาด)
- 1 Grid
   ขั้นตะแกรง 1 ขั้น

- > Max. noise level: 46 dB (A) ระดับเสียงสูงสุด 46 เดซิเบล
- > Electrical consumption: 3.3 kW พลังงานที่ใช้ 3.3 กิโลวัตต์
- Input: 220 V, 50 Hz แรงดันไฟฟ้าที่ใช้งาน: 220 โวลต์ 50 เฮิรตซ์
- > Product dimension (WxDxH): 597 x 565 x 595 mm ขนาดสินค้า (กxลxล): 597 x 565 x 595 มม.
- > Built-in dimension (WxDxH): 560-568 x 550 x 590-600 mm ขนาดติดตั้ง (กxลxส): 560-568 x 550 x 590-600 มม.



# **VENICE SERIES**





HBO530X

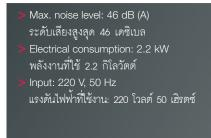
Cat. No. 535.00.310

Price: 26,000.-Special: **18,900.-**



- Material: Stainless steel
- Glass door with stainless steel frame
- Enamelled steel interior
- Double glass door with one reflective layer
- 6 Program
- Capacity 60 Litres
- Knob control
- Interior oven light
- 1 oven tray
- 1 grid

- วัสดุ: กราไฟท์สีดำ
  - หน้าบานกระจกกรอบสแตนเลส
  - ผนังด้านในเคลือบอื่นาเมล
- ประตูกระจก 2 ชั้น พร้อมชั้นสะท้อนความร้อน 1 ชั้น
- 6 โปรแกรม
- ความจุ 60 ลิตร
- ควบคุมการทำงานด้วยลูกบิด
- ไฟส่องสว่างภายใน
- ถาดเตาอบ 1 ถาด
- ชั้นตะแกรง 1 ชั้น



- Product dimension (WxDxH): 597 x 565 x 595 mm ขนาดสินค้า (กxลxส): 597 x 565 x 595 มม.
- Built-in dimension (WxDxH): 560-568 x 550 x 590-600 mm ขนาดติดตั้ง (กxลxส): 560-568 x 550 x 590-600 มม.





# MICROWAVE OVENS

# ISTANBUL SERIES











HH 25MGB

Cat. No. 539,30,120

Price: 16,000.-Special: 15.900.

- Material: Glass door, stainless steel (decorative frame)
- Electronic control
- · Multiple cooking way:
  - Microwave
  - Grill or combination
  - Microwave+Grill
- Power output:
- Microwave 900 Watt
- Grill 1,000 Watt
- Power concumption: 220-240V ~50Hz
- Product dimension (WxDxH): 483 x 305 x 396 mm
- วัสดุ: ผิวหน้าประตูกระจก พร้อมกรอบสำหรับติดตั้งแบบบิวท์อิน ทำจากสแตนเลส สตีล
- ควบคุมการทำงานด้วยระบบอิเล็กทรอนิกส์
- สามารถทำอาหารได้อย่างหลากหลาย:
  - อบไมโครเวฟ
  - ย่าง
- แบบผสม (อบ+ย่าง)
- กำลังไฟ:
  - อบ 900 วัตต์
  - ย่าง 1.000 วัตต์
- พลังงานที่ใช้: 220-240 โวลต์ ~50 เฮิรตซ์
- ขนาดสินค้า (กxลxส): 483 x 305 x 396 มม.





HG 34MGC

Cat. No. 539.00.000

Price: 31,000.-

Special: 25.900

- Material: Glass Door, stainless steel
- Electronic control
- Multiple cooking way:
- Microwave
- Grill
- Convection baking
- Combination (Microwave+Grill, Microwave+Convection)
- Power output:
- Microwave 900W
- Grill 1.050W
- Convention 1,850W
- Power consumption: 220V-240V,~50Hz
- Product dimension (WxDxH): 592 x 540 x 385 mm
- วัสดุ: ผิวหน้าประตูกระจก และสแตนเลส สตีล
- ควบคุมการทำงานด้วยระบบอิเล็กทรอนิกส์
- สามารถทำอาหารได้หลากหลาย (อบไมโครเวฟ ย่าง และลมร้อน)
- ระบบการทำอาหารแบบผสม (อบ+ย่าง, อบ+ลมร้อน)
- กำลังไฟ:
  - อบ 900 วัตต์
  - ย่าง 1,050 วัตต์
- ลมร้อน 1.850 วัตต์
- พลังงานที่ใช้: 220-240 โวลต์ ~50 เฮิรตซ์
- ขนาดสินค้า (กxลxส): 592 x 540 x 385 มม.





# **H**AFELE

# DISHWASHERS REFRIGERATOR

PAGE

# 53-59

BUILT-IN DISHWASHER

57 FREESTANDING DISHWASHER

59 MINIBAR REFRIGERATOR



# DISHWASHER

# **FEATURE**



#### < DISHWASHERS

The range of Häfele dishwashers combines innovative technology with superb designs while offering energy efficiency ratings, according to EU- Energy standard. With Alternative Wahs function (included with some models), gives the option of washing only the upper basket or the lower basket; Depending on the type and amount of dishes you have. This is designed to save you energy usage and water while still performing a thorough dishwashing cycle for a great result.

### เครื่องล้างจาน

เครื่องล้างจานจากเฮเฟเล่ผสมผสานระหว่างนวัตกรรมเทคโนโลยีและการ ออกแบบอันเยี่ยมยอดพร้อมด้วยการรับรองประสิทธิภาพในการประหยัด พลังงานตามมาตรฐานสหภาพยุโรป ด้วยพังก์ขัน Alternative Wash (มีเฉพาะบางรุ่น) คุณจึงสามารถเลือกล้างเฉพาะตะกร้าบนหรือตะกร้าล่าง ขึ้นอยู่กับปริมาณและประเภทของภาชนะซึ่งจะช่วยประหยัดน้ำและไฟฟ้า มากขึ้นในขณะที่ยังคงประสิทธิภาพการล้างได้ยอดเยี่ยมเช่นเดิม



CLEANING CLASS A ประสิทธิภาพการทำความสะอาด A



### THE LUXURY CUTLERY BASKET

lt can be fixed on any cutleries such as forks, soup spoons, gravy ladles and serving forks. ตะกร้าสำหรับ ข้อน ส้อม และมีด

เหมาะสำหรับวางอุปกรณ์ทานอาหารประเภทต่าง ๆ เช่น ชุดซ้อนส้อม ซ้อนชา ซ้อนตักซอส และส้อม สำหรับเลิร์ฟอาหาร



#### ADJUSTABLE UPPER BASKET

The upper basket can be adjusted up and down to spare more space. This flexibility allows the internal space to be fully utilized.

ตะกร้าชั้นบนแบบปรับระดับได้

ตะกร้าชั้นบนสามารถปรับระดับขึ้นหรือลงเพื่อ เพิ่มพื้นที่ได้ ความสามารถในการปรับเปลี่ยนนี้จะ ช่วยให้ใช้พื้นที่ภายในได้ประโยชน์สูงสุด



#### THE STAINLESS STEEL

The-all stainless steel interior can against corruption by salt and water.


### สแตนเลส สตีล

ตัวถังภายในเครื่องล้างจานผลิตจาก สแตนเลส สตีล ซึ่งไม่ทำปฏิกิริยากับเกลือและน้ำ



# DISHWASHER

#### **FEATURE**



#### **ENERGY LABELLING**

All dishwashers are graded according to their energy, washing and drying performances, ranging from very good (A) to very poor (G). it will show you that all Häfele dishwashers are extremely efficient, with good results for energy efficiency, washing and drying performance.

### มาตรฐานรับรองประสิทธิภาพ

เครื่องล้างจานทุกเครื่องจะมีการวัดระดับการทำงาน ตามระดับพลังงานการทำความสะอาดและทำ ให้แห้งโดยกำหนดตั้งแต่ระดับดีมาก(A)ไปจนถึง ระดับต่ำสุด(G) ซึ่งการวัดระดับนี้จะแสดงให้เห็น ถึงประสิทธิภาพอันสูงสุดของเครื่องล้างจาน เฮเฟเล่ที่ใช้พลังงานได้อย่างคุ้มค่าและให้ผลใน การทำงานทั้งการล้างและอบแห้งเป็นเลิศ



ENERGY CLASS A++ มาตรฐานการประหยัดพลังงาน A++



#### FOLD SPIKES LOWER BASKET

A flexible design that allows the plates hold to be folded down to provide more space for the large pans and pots in the lower basket.

#### ชี่ตะกร้าสามารถพับเก็บได้

ตะกร้าล่างสามารถปรับเปลี่ยนได้ด้วยการพับเก็บ ซี่ตะแกรงสำหรับคว่ำจานลง เพื่อเพิ่มพื้นที่ให้ กระทะหรือหม้อขนาดใหญ่



#### THE FILTER SYSTEM

Three layers of filter systems ensure that even with highly economical use of water and energy, the dishwasher still remain an excellent result efficiency. The coarse, fine and micro fine filers retain any residues and keep the circulating water filter and clean. The base of the filter is hinged, giving easy access for cleaning.

# อุปกรณ์กรองเศษอาหาร

เม้ว่าจะใช้น้ำและพลังงานอย่างประหยัดก็มั่นใจ ได้ว่าตัวกรอง 3 ชั้น ในระบบกรองเศษอาหาร ของเครื่องล้างจานจะยังคงทำหน้าที่ได้อย่าง ยอดเยี่ยม ตัวกรองแบบหยาบ แบบธรรมดา และแบบละเอียด จะเก็บกักสิ่งตกค้างไว้และช่วย รักษาสภาพน้ำให้สะอาดอยู่เสมอบริเวณฐานของ ตัวกรองสามารถถอดเพื่อนำออกมาทำความ สะกาดได้โดยง่าย



#### **RESIDUAL DRYING**

Most of the Häfele dishwashers utilizes stored heat stream in the unit to dry the dishes after washing programme finished.

#### ระบบอบแห้งในตัว

เครื่องล้างจานเฮเฟเล่ใช้ประโยชน์จากไอความ ร้อนที่ถูกกักเก็บไว้ภายหลังจากการล้างน้ำร้อน ครั้งสุดท้าย เพื่อทำให้ภาชนะแห้งสนิทอย่าง มีประสิทธิภาพ



DRYING CLASS A ประสิทธิภาพการอบแห้ง A



AquaStop

# AQUASTOP - ANTI FLOODING SYSTEM

With the "AquaStop" safety feature, the dishwasher can be safely left to operate. In case of leakage or flooding, the system will automatically cuts off the water supply.

### ระบบป้องกันน้ำล้น AquaStop

ด้วยระบบ AquaStop จึงสามารถปล่อยให้เครื่อง ทำงานโดยมั่นใจว่าปลอดภัยจากบัญหาน้ำล้น กรณีที่เกิดน้ำรั่วระบบจะทำการตัดน้ำที่กำลังสูบ เข้าเครื่องโดยอัตโนมัติ



# **DISHWASHER**

### **FUNCTIONS**



#### INTENSIVE OR STRONG

Appropriate for very dirty pans and dishes, even with dried-on residues.

#### ล้างแบบเต็มประสิทธิภาพ

สำหรับภาชนะที่สกปรกมาก เช่น หม้อ กระทะ จาน ที่มีคราบแห้งติดเป็นระยะเวลานาน



#### NORMAL

Appropriate for dishes with normal dirt, even with dried-on residues.

#### ล้างแบบปกติ

สำหรับภาชนะที่สกปรกทั่วไป เช่น หม้อ กระทะ จาน ที่มีคราบแห้งติดเป็นระยะเวลานาน



#### ECO/ECONOMY

Standard daily cycle for normally soiled loads, such as pots, plates, glasses.

#### ล้างแบบประหยัด

สำหรับภาชนะที่สกปรกเล็กน้อยที่ต้องการล้างเป็น ประจำทุกวัน เช่น หม้อ กระทะ จาน



#### SOAK

Appropriate for pans and dishes awaiting completion of the load.

### ล้างด้วยน้ำเปล่า

สำหรับล้างภาชนะด้วยน้ำเพียงอย่างเดียว ในกรณีที่ต้องการเก็บไว้ล้างภายหลัง



#### **RAPID**

A shorter wash for lightly soiled loads and quick wash.

### ล้างด่วน

สำหรับภาชนะทั่วไปที่ต้องการใช้งานอย่างรวดเร็ว มีคราบสกปรกเล็กน้อย และไม่ต้องการอบแห้ง



#### 60 MIN/1 HOUR EXPRESS

For lightly soiled loads that do not need excellent drying efficiency.

### ล้างด่วน 60 นาที

สำหรับภาชนะทั่วไปที่มีคราบสกปรกเล็กน้อย และไม่เน้นประสิทธิภาพในการอบแห้ง



#### ALTERNATIVE WASH OPTION

The upper and lower spray arms operate alternatively during the washing process; this feature conveniently saves water and energy consumption.

### ระบบเลือกล้างแบบครึ่งถัง

สามารถเลือกการทำงานของแขนสเปรย์ฉีดน้ำบน หรือล่างได้โดยอิสระ ฟังก์ชันนี้จะช่วยให้ประหยัด พลังงานและน้ำยิ่งขึ้น



#### **DELAY START**

An LED/LCD display indicates the time remaining either for the cycle to finish or the delay start. The delay start allows programs to be pre-setted for up to 24 hours in advance.

### ตั้งเวลาล้างล่วงหน้า

หน้าจอแสดงผลแบบ LED/LCD จะแสดงเวลา ที่เหลือก่อนเสร็จสิ้นโปรแกรมทำความสะอาดหรือ เวลาที่เลื่อนโปรแกรมทำความสะอาดพังก์ขันเลื่อน ทำความสะอาดสามารถตั้งเวลาล่วงหน้า ได้ถึง 24 ชั่วโมง



# SALT/RINSE AID WARNING INDICATOR

If the salt/rinse aid is running out, this indicator will light up on the control panel, reminding you to fill the salt / rinse aid up, so the normal performance level.

ตัววัดระดับปริมาณเกลือ/น้ำยาเคลือบแห้ง หากเกลือภายในเครื่องล้างจานหมด ตัววัดระดับ จะปรากฏไฟขึ้นบนแผงควบคุม เพื่อเตือนให้เติม เกลือ/น้ำยาเคลือบแห้งคงไว้ซึ่งประสิทธิภาพ ในการทำงานของเครื่องล้างจาน



#### LIGHT/GLASS

Appropriate for delicate dishes with light dirt. ล้างแบบอ่อนโยน/แบบถนอมสำหรับภาชนะ ประเภทแก้วหรือภาชนะที่แตกเสียหายได้ง่าย และมีคราบสกปรกเล็กน้อย



# **BUILT-IN DISHWASHER**

### MONACO SERIES























**HDW 614BI** 

Cat. No. 539.20.030

Price: 24,000.-

Special: 19,900.-

- Material
  - Body: Stainless steel
  - Panel: Synthetic material in silver color
  - Basket: Grey
  - Tub: Stainless steel
- Capacity: 14 Place settings (~196 pcs)
- Wash cycle: 6 Programs
- Intensive or strong Glass
- Normal- 1 Hour Express- Economy- Rapid (No Drying)
- Available for 3 in 1 tablet (applicable with intensive or normal program)
- Start delay 3/6/9/12 hours
- Upper/Lower basket washing
- Foldable bottom plate baskets, adjustable upper basket, adjustable feet
- Salt and Rinse aid light indicator
- Aqua stop
- Water consumption: 12 litres
   (at Eco program according to EN 50242)
- Noise Level: 49 dB (A)
- Electrical connection rating: 1,760 W
- Voltage: 220-240V, 50 Hz
- Product dimension (WxDxH): 598 x 550 x 815 mm
- Built-in dimension (WxDxH): 600 x 580x 820 mm

- วัสด
- ตัวเครื่อง: สแตนเลส สตีลแผงหน้า: วัสดสังเคราะห์ สีเทา
- ตระกร้า: สีเทา
- ตัวถังเครื่องภายใน: สแตนเลส สตีล
- ความจุ 14 ชุดอาหาร (ประมาณ 196 ขึ้น)
- การทำงาน: 6 โปรแกรมการล้าง
- ล้างแบบสะอาดพิเศษ ล้างแก้ว
- ล้างปกติ ล้างด่วน 60 นาที - ล้างแบบประหยัด - ล้างด่วน (ไม่อบแท้ง)
- สามารถใช้ก้อนทำความสะอาดแบบ 3 in 1 (กับโปรแกรมชนิดล้างพิเศษและปกติ เท่านั้น)
- ตั้งเวลาล้างล่วงหน้าได้ 3/6/9/12 ชั่วโมง
- เลือกล้างครึ่งถังตระกร้าบน/ล่าง
- ชี่ตะกร้าล่างพับได้ ตะกร้าบนปรับระดับได้ ขาตั้งปรับระดับได้
- ไฟบอกสถานะปริมาณเกลือและน้ำยาต่ำ
- ระบบป้องกันน้ำล้น
- อัตราสิ้นเปลืองน้ำ 12 ลิตร
   (ที่โปรแกรมประหยัด ตามมาตรฐาน EN 50242)
- ระดับเสียง 49 เดซิเบล
- พลังงานที่ใช้ 1,760 วัตต์
- แรงดันไฟฟ้า 220-240 โวลต์ 50 เฮิรตซ์
- ขนาดสินค้า (กxลxส): 598 x 550 x 815 มม.
- ขนาดติดตั้ง (กxลxส): 600 x 580 x 820 มม.



# FREESTANDING DISHWASHER

# **MONACO SERIES**



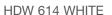












Cat. No. 539,20,500

Price: 27,565.-Special: 22,500.-

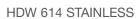












Cat. No. 539.20.502



办

Special: 25.500.-

- Material of outer door: Stainless Steel
- Capacity: 14 Place settings (~196Pcs)
- Type of control: Electronic, push buttons
- Wash cycle: 6 Programs
- Intensive
- 1 Hour Express
- Normal
- Rapid (No Drying)
- Economy
- Soak (No Drying)
- Indicator: LED
- Connected load: 230 V 1,930 W
- Water Sensor: Flowmeter
- Filter material: Plastic, stainless steel
- Filter type: Self-cleaning
- Tub material: Stainless steel
- Hight adjustable upper basket: Yes
- Spray arms: 2
- Alternative wash: Yes
- Child lock: Yes
- 1-24 hours delay start
- Residual drying
- Aqua stop safety system
- Product dimension (WxDxH): 600 x 598 x 845 mm

- วัสดุ: สแตนเลส สตีล
- ความจุ: ขนาด 14 ชุดอาหาร (ประมาณ 196 ขึ้น)
- ระบบควบคุมการทำงาน: อิเล็กทรอนิกส์, ปุ่มควมคุมแบบกด
- การทำงาน: 6 โปรแกรมการล้าง
- ล้างแบบสะอาดพิเศษ ล้างด่วน 60 นาที
- ล้างปกติ
- ล้างด่วน (ไม่อบแห้ง)
- ล้างแบบประหยัด
- ล้างด้วยน้ำเปล่า (ไม่อบแห้ง)

R

- แสดงสถานะการทำงาน: LED
- พลังงานไฟฟ้า: 230 โวลต์ 1,930 วัตต์
- ตรวจเข็คแรงดันน้ำด้วย: ระบบมิเตอร์วัดอัตราการไหลของน้ำ
- ตะแกรงกรองเศษอาหาร: พลาสติก, สแตนเลส สตีล
- รูปแบบไส้กรอง: แบบถอดทำความสะอาด
- ตัวถัง: สแตนเลส สตีล
- ตะกร้าด้านบน: สามารถปรับความสูง-ต่ำได้
- แขนสเปรย์: 2 ด้าน พร้อมระบบหัวฉีดอัจฉริยะ
- ระบบเลือกล้างแบบครึ่งถัง (บน/ล่าง)
- ระบบล็อคป้องกันเด็กใช้งาน
- ตั้งเวลาการล้างล่วงหน้าได้ 1-24 ชั่วโมง
- ระบบอบแห้งด้วยความร้อนคงเหลือ
- ระบบป้องกันน้ำล้น (Aqua Stop)
- ขนาดสินค้า (กxลxส): 600 x 598 x 845 มม.





# FREESTANDING DISHWASHER

# **MONACO SERIES**



























**HDW 714** 

Cat. No. 539.20.512

Price: 34,500.-

Special: 27,900.-

- Material of outer door: Stainless steel
- Capacity: 14 Place settings (~196Pcs)
- Type of control: Electronic, touchscreen buttons
- Wash cycle: 7 Programs
- Intensive or strong Glass
- Normal - 1 Hour Express - Economy - Rapid (No Drying)
- Soak (No Drying) • Indicator: LED
- Connected load: 230 V 1,930 W
- Water Sensor: Flowmeter
- Filter material: Plastic, Stainless steel
- Filter type: Self-cleaning
- Tub material: Stainless steel
- Hight adjustable upper basket: Yes
- Spray arms: 2
- Alternative wash: Yes
- Child lock: Yes
- 1-24 hours delay start
- Residual drying
- Aqua stop safety system
- Product dimension (WxDxH): 600 x 598 x 845 mm

- วัสดุ: สแตนเลส สตีล
- ความจุ: ขนาด 14 ชุดอาหาร (ประมาณ 196 ขึ้น)
- ระบบควบคุมการทำงาน: อิเล็กทรอนิกส์, ปุ่มควบคุมแบบสัมผัส
- การทำงาน: 7 โปรแกรมการล้าง
- ล้างแบบสะอาดพิเศษ ล้างแบบอ่อนโยน (สำหรับภาชนะประเภทแก้ว)
- ล้างปกติ - ล้างด่วน 60 นาที - ล้างแบบประหยัด - ล้างด่วน (ไม่อบแห้ง)
- ล้างด้วยน้ำเปล่า (ไม่อบแห้ง)
- แสดงผลสถานะการทำงาน: LED
- พลังงานไฟฟ้า: 230 โวลต์ 1,930 วัตต์
- ตรวจเช็คแรงดันน้ำด้วย: ระบบมิเตอร์วัดอัตราการไหลของน้ำ
- ตะแกรงกรองเศษอาหาร: พลาสติก, สแตนเลส สตีล
- รูปแบบไส้กรอง: แบบถอดทำความสะอาด
- ตัวถัง: สแตนเลส สตีล
- ตะกร้าด้านบน: สามารถปรับความสูง-ต่ำได้
- แขนสเปรย์: 2 ด้าน พร้อมระบบหัวฉีดอัจฉริยะ
- ระบบเลือกล้างแบบครึ่งถัง (บน/ล่าง)
- ระบบล็อคป้องกันเด็กใช้งาน
- ตั้งเวลาการล้างล่วงหน้าได้ 1-24 ชั่วโมง
- ระบบอบแห้งด้วยความร้อนคงเหลือ
- ระบบป้องกันน้ำล้น (Aqua Stop)
- ขนาดสินค้า (กxaxส): 600 x 598 x 845 มม.



# MINIBAR REFRIGERATOR

# **MOSCOW SERIES**



HTH-REF 47 Cat. No. 538.18.000 Price: 9,000.-Special: 4,590.-

- Material: Stainless steel/ steel
- Total volume: 47 Litres/ 1.7 Cu.ft.
- Freezer internal volume: 6 Litres/ 0.21 Cu.ft.
- Fresh food internal volume: 41 Litres/ 1.46 Cu.ft.
- Refrigerant R134a, 52g
- Mechanical temperature control
- Direct cool system
- Semi automatic deforst with water dipping tray
- Adjustable leg
- Rated voltage: 220V, 50 Hz
- Product dimension (WxDxH): 440 x 490 x 480 mm

- วัสดุ: สแตนเลสสตีล/ เหล็ก
  - ปริมาตรความจู: 47 ลิตร/ 1.7 คิว
  - ปริมาตรความจุ๋ ส่วนช่องแช่แข็ง: 6 ลิตร/ 0.21 คิว
  - ปริมาตรความจุ ส่วนช่องแช่เย็น: 41 ลิตร/ 1.46 คิว
  - สารทำความเย็น R134a 52 กรัม
  - ควบคุมความเย็นด้วยลูกบิด
  - ระบบกระจายความเย็นแบบ ไดเร็คคุล ความเย็นกระจายทั่วถึงทั้งตู้
  - ระบบละลายน้ำแข็งแบบกึ่งอัตโนมัติ พร้อมถาดรองน้ำทิ้ง
  - ขาตั้งสามารถปรับได้
  - แรงดันไฟฟ้าที่ใช้งาน 220 โวลต์, 50 เฮิรตซ์
  - ขนาดสินค้า (กxaxส): 440 x 490 x 480 มม.





# **HAFELE**

# KITCHEN SINKS

PAGE

62-78

TOP MOUNT SINKS

73 UNDER MOUNT SINKS

76 SINK ACCESSORIES



# KITCHEN SINKS



### STAINLESS STEEL SINK

Stainless steel integrated beautifully with any kitchen environment better than almost any other material for this application. Stainless steel main properties: Rustproof, permanently, completely heat resistant, suitable for food use and hygienic, easy care and maintenance.

For demanding customers around the globe. State-of-the-art production and vast know how, developed and accumulated over decades, guarantee the highest standard of quality. After all, stainless steel is our core competence. The elegant appearance of stainless steel adapts ideally to all surroundings and allows for outstanding design – timeless as well as contemporary.

A kitchen sink unit just never goes out of style, making it a safe investment for many, many years. Most of all, steel is easy to clean and absolutely hygienic. All our stainless steel sink units are available in either satin polished, brushed finish or natural finish. We exactly the kind of perfection your demanding customers expect. You be proud to decorate their kitchen with such a sophisticated design and functionality.

### อ่างล้างจาน สแตนเลส สตีล

สแตนเลส สตีล คือวัสดุคุณภาพสูงเหนือกว่าวัสดุอื่นใดที่สามารถหลอมรวม ทุกนิยามความงามสู่ครัวของคุณได้ อย่างลงตัว คุณสมบัติหลักของ สแตนเลส สตีล ไม่เกิดสนิม คงทนถาวร ทนทานต่ออุณหภูมิสูง เหมาะ สำหรับอาหาร และสุขอนามัย ง่ายต่อการดูแลรักษา คุณภาพมาตรฐานเยอรมัน เพื่อตอบสนองความต้องการของผู้ใช้ทั่วทุกมุมโลก ด้วยขั้นตอนการผลิต สมัยใหม่ความขำนาญและการพัฒนาอย่างต่อเนื่องในหลายทศวรรษที่ผ่านมา ทำให้เรากล้ายืนยันถึงมาตรฐานคุณภาพสูงสุด สแตนเลส สตีล จัดเป็นหนึ่งวัสดุ ที่เรามีความเชี่ยวชาญเป็นพิเศษ ด้วยความพิเศษในแง่ของรูปลักษณ์ ที่หรูหรางดงามและการเข้ากับดีไซน์พิเศษพร้อมทั้งสภาพแวดล้อมรอบข้าง ได้ง่าย สแตนเลส สตีล จึงให้ดีไซน์ที่ผสานทั้งความทันสมัยและความคลาลสิค ไว้ในตัวยิ่งไปกว่านั้น สแตนเลส สตีล ยังเป็นวัสดุที่ง่ายต่อการทำความสะอาด อ่างล้างจานสแตนเลสมีให้เลือกทั้งแบบ สีชาตินเงา สีด้าน หรือแม้แต่ สีธรรมชาติ ด้วยการผลิตภัณฑ์จากเยอรมนีจึงมั่นใจได้ถึงความสมบูรณ์แบบ อย่างลงตัว



# **ZEUS SERIES**

 BOWL RIGHT
 BOWL LEFT
 WITHOUT HOLE

 Cat. No. 567.23.303
 Cat. No. 567.23.302
 Cat. No. 567.23.300



- Material: top tempered glass, bowl stainless steel 304
- Bowl depth 200 mm
- Product dimension: 1,000 x 500 mm
- Built-in dimension: 570 x 470 mm
- วัสดุ: ด้านบน: กระจกเทมเพอร์ อ่างล้าง: สแตนเลส สตีล 304
- ความลึกของถาดหลุม 200 มม.
  ขนาดสินค้า: 1,000 x 500 มม.
- ขนาดติดตั้ง: 570 x 470 มม.

Price: 24,900.-

Special: 19,900.

BOWL RIGHT Cat. No. 567.20.154 **BOWL LEFT** 

WITHOUT HOLE

Cat. No. 567.20.155 Cat. No. 567.20.153



- Stainless steel 304
- Bowl depth 215 mm
- Product dimension: 860 x 500 mm
- Built-in dimension: 840 x 460 mm
- สแตนเลส สตีล 304
- ความลึกของถาดหลุม 215 มม.
- ขนาดสินค้า: 860 x 500 มม.
- ขนาดติดตั้ง: 840 x 460 มม.

Price: 8,590.-

Special: 5,990.-

BOWL RIGHT

BOWL LEFT

WITHOUT HOLE

Cat. No.567.20.164 Cat. No. 567.20.165

Cat. No. 567.20.163



- Stainless steel 304
- Bowl depth 215/215 mm
- Product dimension: 1,160 x 500 mm
- Built-in dimension: 1,140 x 480 mm
- สแตนเลส สตีล 304
- ความลึกของถาดหลุม 215/215 มม.
- ขนาดสินค้า: 1,160 x 500 มม.
- ขนาดติดตั้ง: 1,140 x 480 มม.

Price: 13,900.-

Special: 8.900.-

Ø3½ inch basket strainersØ1½ inch odour trap





# **HERA SERIES**

**BOWL RIGHT BOWL LEFT** Cat. No. 567,40,071 Cat. No. 567,40,072



- Stainless steel satin
- Bowl depth 200 mm
- Product dimension: 1,000 x 510 mm • Built-in dimension: 970 x 480 mm
- สแตนเลส สตีล สีซาติน
- ความลึกของถาดหลุม 200 มม.
- ขนาดสินค้า: 1,000 x 510 มม.
- ขนาดติดตั้ง: 970 x 480 มม.

Price: 13,500.-

Special: 11,500.-

**BOWL RIGHT BOWL LEFT** Cat. No. 567.40.061 Cat. No. 567.40.062



- Stainless steel satin
- Bowl depth 200/100 mm
- Product dimension: 1,000 x 510 mm
- Built-in dimension: 970 x 480 mm
- สแตนเลส สตีล สีชาติน
- ความลึกของถาดหลุม 200/100 มม.
- ขนาดสินค้า: 1,000 x 510 มม.
  ขนาดติดตั้ง: 970 x 480 มม.

Price: 16,000.-

Special: 14,500.-

Ø3½ inch basket strainers Ø1½ inch odour trap



# **HERA SERIES**

# WITHOUT HOLE

Cat. No. 567.40.090



- Stainless steel satin
- Bowl depth 200 mm
- Product dimension: 540 x 510 mm
- Built-in dimension: 480 x 410 mm
- สแตนเลส สตีล สีชาติน
- ความลึกของถาดหลุม 200 มม.
- ขนาดสินค้า: 540 x 510 มม.
- ขนาดติดตั้ง: 480 x 410 มม.

Price: 10,500.-Special: **9,590.-**

#### WITHOUT HOLE

Cat. No. 567.40.080



- Stainless steel satin
- Bowl depth 200 mm
- Product dimension: 820 x 510 mm
- Built-in dimension: 790 x 480 mm
- สแตนเลส สตีล สีชาติน
- ความลึกของถาดหลุม 200 มม.
- ขนาดสินค้า: 820 x 510 มม.
- ขนาดติดตั้ง: 790 x 480 มม.

Price: 13,000.-

Special: 11,500.-

### WITHOUT HOLE

Cat. No. 567.40.050



- Stainless steel satin
- Bowl depth 200 mm
- Product dimension: 860 x 510 mm
- Built-in dimension: 830 x 480 mm
- สแตนเลส สตีล สีชาติน
- ความลึกของถาดหลุม 200 มม.
- ขนาดสินค้า: 860 x 510 มม.
- ขนาดติดตั้ง: 830 x 480 มม.

Price: 17,120.-

Special: 14,500.-

Ø3½ inch basket strainersØ1½ inch odour trap





# **HESTIA SERIES**

BOWL RIGHT BOWL LEFT WITHOUT HOLE
Cat. No. 567.20.001 Cat. No. 567.20.002 Cat. No. 567.10.000



- Stainless steel satin polish
- Bowl depth 180 mm
- Product dimension: 820 x 500 mm
- Built-in dimension: 800 x 480 mm
- สแตนเลส สตีล สีซาตินเงา
- ความลึกของถาดหลุม 180 มม.
- ขนาดสินค้า: 820 x 500 มม.
- ขนาดติดตั้ง: 800 x 480 มม.

Price: 3,870.-Special: **2.790.-**

 BOWL RIGHT
 BOWL LEFT
 WITHOUT HOLE

 Cat. No. 567.20.021
 Cat. No. 567.20.022
 Cat. No. 567.20.020



- Stainless steel satin polish
- Bowl depth 180 mm
- Product dimension: 1,020 x 500 mm
- Built-in dimension: 1,000 x 480 mm
- สแตนเลส สตีล สีซาตินเงา
- ความลึกของถาดหลุม 180 มม.
- ขนาดสินค้า: 1,020 x 500 มม.
- ขนาดติดตั้ง: 1,000 x 480 มม.

Price: 5,200.-Special: **3,590.-**

BOWL RIGHT BOWL LEFT WITHOUT HOLE
Cat. No. 567,20.011 Cat. No. 567,20.012 Cat. No. 567,20.010



- Stainless steel satin polish
- Bowl depth 180 mm
- Product dimension: 1,200 x 500 mm
- Built-in dimension: 1,176 x 476 mm
- สแตนเลส สตีล สีซาตินเงา
- ความลึกของถาดหลุม 180 มม.
- ขนาดสินค้า: 1,200 x 500 มม.
- ขนาดติดตั้ง: 1,176 x 476 มม.

Price: 5,500.

Special: 4,250.-

Ø3½ inch basket strainersØ1½ inch odour trap





# **MARS SERIES**

BOWL RIGHT BOWL LEFT WITHOUT HOLE
Cat. No. 567,20.054 Cat. No. 567,20.053
Cat. No. 567,20.053



- Stainless steel satin
- Bowl depth 180 mm
- Product dimension: 585 x 485 mm
- Built-in dimension: 565 x 465 mm
- สแตนเลส สตีล สีชาตินเงา
- ความลึกของถาดหลุม 180 มม.
- ขนาดสินค้า: 585 x 485 มม.
  ขนาดติดตั้ง: 565 x 465 มม.

Price: 2,900.-

Special: 2,190.-

BOWL RIGHT BOWL LEFT WITHOUT HOLE
Cat. No. 567.10.011 Cat. No. 567.10.012 Cat. No. 567.10.010



- Stainless steel satin
- Bowl depth 180 mm
- Product dimension: 820 x 470 mm
- Built-in dimension: 790 x 440 mm
- สแตนเลส สตีล สีซาตินเงา
- ความลึกของถาดหลุม 180 มม.
- ขนาดสินค้า: 820 x 470 มม.
- ขนาดติดตั้ง: 790 x 440 มม.

Price: 3,290.-

Special: 2.990.-

BOWL RIGHT BOWL LEFT WITHOUT HOLE
Cat. No. 567,10.021 Cat. No. 567,10.022 Cat. No. 567,10.020



- Stainless steel satin
- Bowl depth 180 mm
- Product dimension: 1,000 x 500 mm
- Built-in dimension: 970 x 470 mm
- สแตนเลส สตีล สีชาตินเงา
- ความลึกของถาดหลุม 180 มม.
- ขนาดสินค้า: 1,000 x 500 มม.
- ขนาดติดตั้ง: 970 x 470 มม.

Price: 3,830.-

Special: 3.190.-

Ø3½ inch basket strainersØ1½ inch odour trap





# **ARTMIS SERIES**

BOWL RIGHT BOWL LEFT WITHOUT HOLE
Cat. No. 567.10.061 Cat. No. 567.10.062 Cat. No. 567.10.060



- Stainless steel satin
- Bowl depth 190 mm
- Product dimension: 820 x 470 mm
  Built-in dimension: 800 x 450 mm
- สแตนเลส สตีล สีซาตินเงา
- ความลึกของถาดหลุม 190 มม.
- ขนาดสินค้า: 820 x 470 มม.
- ขนาดติดตั้ง: 800 x 450 มม.

Price: 4,300.-

Special: 2,790.-

BOWL RIGHT
Cat. No. 567.10.081

BOWL LEFT
Cat. No. 567.10.082

WITHOUT HOLE

Cat. No. 567.10.080



- Stainless steel satin
- Bowl depth 190 mm
- Product dimension: 1,000 x 500 mm
  Built-in dimension: 980 x 480 mm
- สแตนเลส สตีล สีซาตินเงา
- ความลึกของถาดหลุม 190 มม.
- ขนาดสินค้า: 1,000 x 500 มม.
- ขนาดติดตั้ง: 980 x 480 มม.

Price: 4,600.-

Special: 2.990.-

**BOWL RIGHT** 

**BOWL LEFT** 

WITHOUT HOLE



- Stainless steel satin
- Bowl depth 190 mm
- Product dimension: 1,200 x 500 mm
- Built-in dimension: 1,180 x 480 mm
- สแตนเลส สตีล สีซาตินเงา
- ความลึกของถาดหลุม 190 มม.
- ขนาดสินค้า: 1,200 x 500 มม.
- ขนาดติดตั้ง: 1,180 x 480 มม.

Price: 6.800.-

Special: 4.290.-

**BOWL RIGHT** 

**BOWL LEFT** 

WITHOUT HOLE

Cat. No. 567.10.101 Cat. No. 567.10.102 Cat. No. 567.10.100



- Stainless steel satin
- Bowl depth 190 mm
- Product dimension: 1,200 x 500 mm
- Built-in dimension: 1,180 x 480 mm
- สแตนเลส สตีล สีซาตินเงา
- ความลึกของถาดหลุม 190 มม.
- ขนาดสินค้า: 1,200 x 500 มม.
- ขนาดติดตั้ง: 1,180 x 480 มม.

Price: 6,800.-

Special: 4,590.-

> Ø3½ inch basket strainers > Ø1½ inch odour trap ตะแกรงกรองเศษอาหารขนาดเส้นผ่าศูนย์กลาง 3½ นิ้ว ท่อน้ำทิ้งขนาดเส้นผ่าศูนย์กลาง 1½ นิ้ว

Technical information on page 98 ข้อมูลทางด้านเทคนิคโปรดดูหน้าที่ 98



# **AOPLLO SERIES**

 BOWL RIGHT
 BOWL LEFT
 WITHOUT HOLE

 Cat. No. 567.20.061
 Cat. No. 567.20.062
 Cat. No. 567.20.060



- Stainless steel satin polish
- Bowl depth 180 mm
- Product dimension: 850 x 450 mm
- Built-in dimension: 820 x 420 mm
- สแตนเลส สตีล สีซาตินเงา
- ความลึกของถาดหลุม 180 มม.
- ขนาดสินค้า: 850 x 450 มม.
- ขนาดติดตั้ง: 820 x 420 มม.

Price: 3,170.-

Special: 2,690.-

**BOWL RIGHT** 

**BOWL LEFT** 

WITHOUT HOLE

Cat. No. 567.20.081 Cat. No. 567.20.082

32 Cat. No. 567.20.080



- Stainless steel satin polish
- Bowl depth 180/180 mm
- Product dimension: 1,230 x 480 mm
- Built-in dimension: 1,200 x 450 mm
- สแตนเลส สตีล สีซาตินเงา
- ความลึกของถาดหลุม 180/180 มม.
- ขนาดสินค้า: 1,230 x 480 มม.
- ขนาดติดตั้ง: 1,200 x 450 มม.

Price: 5,300.-

Special: 4.290.-

# **ACCESSORIES**

# FOR AOPLLO SERIES

#### CROCKERY BASKET

Cat. No. 567.25.920



- Material: Stainless steel
- Finish: Satin polish
- Version: For insert with bowl sink
- Dimension (Ø x H): 345 x 153 mm
- วัสดุ: สแตนเลส สตีล
- สี: สีซาตินเงา
- รูปแบบ: สำหรับวางในหลุมอ่าง
- ขนาด (Ø x ส): 345 x 153 มม.

Price: 839.

Special: **755.**-

Ø3½ inch basket strainersØ1½ inch odour trap

ตะแกรงกรองเศษอาหารขนาดเส้นผ่าศูนย์กลาง 3½ นิ้ว ท่อน้ำทิ้งขนาดเส้นผ่าศูนย์กลาง 1½ นิ้ว



Technical information on page 99 ข้อมูลทางด้านเทคนิคโปรดดูหน้าที่ 99



# **APOLLO SERIES**

# WITHOUT HOLE WITH HOLE Cat. No. 567,20,040 Cat. No. 567,20,049



- Stainless steel satin polish
- Bowl depth 180 mm
- Product dimension: Ø485 x Ø385 mm
- Built-in dimension: Ø420 mm
- สแตนเลส สตีล สีซาตินเงา
- ความลึกของถาดหลุม 180 มม.
- ขนาดสินค้า: Ø485 x Ø385 มม.
- ขนาดติดตั้ง: Ø420 มม.

Price: 2,140.-Special: 1.850.-

### WITHOUT HOLE

Cat. No. 567.24.020



- Stainless steel satin polish
- Bowl depth 180 mm
- Product dimension: Ø450 x Ø385 mm
- Built-in dimension: Ø420 mm
- สแตนเลส สตีล สีซาตินเงา
- ความลึกของถาดหลุม 180 มม.
- ขนาดสินค้า: Ø450 x Ø385 มม.
- ขนาดติดตั้ง: Ø420 มม.

Price: 2,080.-

Special: 1,850.-

### WITHOUT HOLE WITH HOLE

Cat. No. 567.20.070 Cat. No. 567,20,079



- Stainless steel satin polish
- Bowl depth 180/180 mm
- Product dimension: 850 x 450 mm
- Built-in dimension: 820 x 420 mm
- สแตนเลส สตีล สีซาตินเงา
- ความลึกของถาดหลุม 180/180 มม.
- ขนาดสินค้า: 850 x 450 มม.
  ขนาดติดตั้ง: 820 x 420 มม.

Price: 4,380.-

Special: 3,590.-

Ø31/2 inch basket strainers Ø1½ inch odour trap





# **ERIS SERIES**

# WITH HOLE

Cat. No. 567.10.030





- Stainless steel satin
- Bowl depth 220 mm
- Product dimension: 750 x 500 mm
- Built-in dimension: 720 x 470 mm

### Supplies

- Cutting board
- Soap dispensor
- สแตนเลส สตีล สีชาติน
- ความลึกของถาดหลุม 220 มม.
- ขนาดสินค้า: 750 x 500 มม.
- ขนาดติดตั้ง: 720 x 470 มม.

#### ประกอบด้วย

- เขียงยางพารา
- ที่ใส่น้ำยาล้างจาน

Price: 8,500.-

Special: **5.490.-**

### WITH HOLE

Cat. No. 567.10.160



- Stainless steel satin
- Bowl depth 220 mm
- Product dimension: 750 x 500 mm
- Built-in dimension: 720 x 470 mm

#### Supplies

- Soap dispensor
- สแตนเลส สตีล สีชาติน
- ความลึกของถาดหลุม 220 มม.
- ขนาดสินค้า: 750 x 500 มม.
- ขนาดติดตั้ง: 720 x 470 มม.

### ประกอบด้วย

• ที่ใส่น้ำยาล้างจาน

Price: 7,500.-

Special: 4.950.

- Ø4½ inch basket strainers with out pop-up
- Ø1½ inch odour trap
- ตะแกรงกรองเศษอาหารขนาดเส้นผ่าศูนย์กลาง 4½ นิ้ว ไม่รวมป้อปอัฟ ท่อน้ำทิ้งขนาดเส้นผ่าศูนย์กลาง 1½ นิ้ว





# **CUPID SERIES**

WITHOUT HOLE WITH HOLE
Cat. No. 567,24.010 Cat. No. 567,24.019



- Stainless steel satin
- Bowl depth 180 mm
- Product dimension: 485 x 485 mm
- Built-in dimension: 470 x 470 mm
- สแตนเลส สตีล สีชาติน
- ความลึกของถาดหลุม 180 มม.
- ขนาดสินค้า: 485 x 485 มม.
- ขนาดติดตั้ง: 470 x 470 มม.

Price: 2.350.-

Special: 2,190.-

WITHOUT HOLE WITH HOLE
Cat. No. 567,20,030 Cat. No. 567,20,039



- Stainless steel satin polish
- Bowl depth 180 mm
- Product dimension: 820 x 500 mm
- Built-in dimension: 800 x 480 mm
- สแตนเลส สตีล สีซาตินเงา
- ความลึกของถาดหลุม 180 มม.
- ขนาดสินค้า: 820 x 500 มม.
- ขนาดติดตั้ง: 800 x 480 มม.

Price: 5,400.-

Special: 3,990.-

Ø3½ inch basket strainersØ1½ inch odour trap





# **VENUS SERIES**

Cat. No. 567.20.220



- Stainless steel 304
- Bowl depth 200 mm
- Product dimension: 440 x 380 mm
- Built-in dimension: 400 x 340 mm
- สแตนเลส สตีล 304
- ความลึกของถาดหลุม 200 มม.
- ขนาดสินค้า: 440 x 380 มม.
- ขนาดติดตั้ง: 400 x 340 มม.

Price: 5,500.-

Special: 3,590.-

Cat. No. 567.20.230



- Stainless steel 304
- Bowl depth 200 mm
- Product dimension: 440 x 440 mm
- Built-in dimension: 400 x 400 mm
- สแตนเลส สตีล 304
- ความลึกของถาดหลุม 200 มม.
- ขนาดสินค้า: 440 x 440 มม.
- ขนาดติดตั้ง: 400 x 400 มม.

Price: 6,500.-

Special: 3.990.-

Cat. No. 567.20.240



- Stainless steel 304
- Bowl depth 200 mm
- Product dimension: 540 x 440 mm
- Built-in dimension: 500 x 400 mm
- สแตนเลส สตีล 304
- ความลึกของถาดหลุม 200 มม.
- ขนาดสินค้า: 540 x 440 มม.
- ขนาดติดตั้ง: 500 x 400 มม.

Price: 7.500.-Special: **4.950**.

> Ø3½ inch basket strainers > Ø1½ inch odour trap

ตะแกรงกรองเศษอาหารขนาดเส้นผ่าศูนย์กลาง 3½ นิ้ว ท่อน้ำทิ้งขนาดเส้นผ่าศูนย์กลาง 1½ นิ้ว



73



# **HEDES SERIES**

Cat. No. 567.43.090



- Stainless steel satin
- Bowl depth 200 mm
- Product dimension: 540 x 470 mm
- Built-in dimension: 480 x 410 mm
- สแตนเลส สตีล สีชาติน
- ความลึกของถาดหลุม 200 มม.
- ขนาดสินค้า: 540 x 470 มม.
- ขนาดติดตั้ง: 480 x 410 มม.

Price: 10,500.-

Special: 9,590.-

Cat. No. 567.43.080



- Stainless steel satin
- Bowl depth 200 mm
- Product dimension: 820 x 470 mm
- Built-in dimension: 760 x 410 mm
- สแตนเลส สตีล สีชาติน
- ความลึกของถาดหลุม 200 มม.
- ขนาดสินค้า: 820 x 470 มม.
- ขนาดติดตั้ง: 760 x 410 มม.

Price: 13,000.-

Special: 11,500.-

Cat. No. 567.43.050



- Stainless steel satin
- Bowl depth 200/200 mm
- Product dimension: 860 x 470 mm
- Built-in dimension: 800 x 410 mm
- สแตนเลส สตีล สีซาติน
- ความลึกของถาดหลุม 200/200 มม.
- ขนาดสินค้า: 860 x 470 มม.
- ขนาดติดตั้ง: 800 x 410 มม.

Price: 16,500.-

Special: **14,500.-**

Ø3½ inch basket strainersØ1½ inch odour trap

ตะแกรงกรองเศษอาหารขนาดเส้นผ่าศูนย์กลาง 3½ นิ้ว ท่อน้ำทิ้งขนาดเส้นผ่าศูนย์กลาง 1½ นิ้ว





# **HEDES SERIES**

Cat. No. 567.43.170



- Stainless steel satin
- Bowl depth 200/100 mm
- Product dimension: 1.000 x 470 mm
- Built-in dimension: 940 x 410 mm
- สแตนเลส สตีล สีชาติน
- ความลึกของถาดหลุม 200/100 มม.
- ขนาดสินค้า: 1,000 x 470 มม.
- ขนาดติดตั้ง: 940 x 410 มม.

Price: 17,120.-

Special: 14,500.-

Cat. No. 567.43.070



- Stainless steel satin
- Bowl depth 200/200 mm
- Product dimension: 1,000 x 470 mm
- Built-in dimension: 940 x 410 mm
- สแตนเลส สตีล สีชาติน
- ความลึกของถาดหลุม 200/200 มม.
- ขนาดสินค้า: 1,000 x 470 มม.
- ขนาดติดตั้ง: 940 x 410 มม.

Price: 13,500.-

Special: 11,500.-

### **PEGASUS SERIES**

Cat. No. 567.24.000



- Stainless steel satin
- Bowl depth 180 mm
- Product dimension: 440 x 385 mm
- Built-in dimension: 420 x 365 mm
- สแตนเลส สตีล สีชาติน
- ความลึกของถาดหลุม 180 มม.
- ขนาดสินค้า: 440 x 385 มม.
- ขนาดติดตั้ง: 420 x 365 มม.

Price: 2,400.-Special: 2,250.-

Ø3½ inch basket strainersØ1½ inch odour trap

ตะแกรงกรองเศษอาหารขนาดเส้นผ่าศูนย์กลาง 3½ นิ้ว ท่อน้ำทิ้งขนาดเส้นผ่าศูนย์กลาง 1½ นิ้ว





# SINK ACCESSORIES

	Cover cap ฝาปิด	Colander ตะแกรงสะเด็ดน้ำ	Colander ตะแกรงสะเด็ดน้ำ	Crockery basket ตะแกรงคว่ำจาน	Tray ถาด	
Matching accessories อุปกรณ์เสริมเข้าชุด	9					
567.10.000			•	•	•	
567.20.001	•		•	•	•	
567.20.002	•		•	•	•	
567.20.010			•	•	•	
567.20.011	•		•	•	•	
567.20.012	•		•	•	•	
567.20.020		•				
567.20.021	•	•				
567.20.022	•	•				
567.20.030			•	•	•	
567.20.039	•		•	•	•	
567.24.010			•			
567.24.019	•		•	•	•	
567.20.053			•	•	•	
567.20.054	•		•	•	•	
567.20.055	•		•	•	•	



# SINK ACCESSORIES

# **COVER CAP**

Cat. No. 567.25.990



- Material: Stainless steel
- Finish: Satin polish
- Version: Plug for tap holle
- Diameter 45 mm
- วัสดุ: สแตนเลส สตีล
- สี: สี่ซาตินเงา
- รูปแบบ: สำหรับปิดรูก๊อกน้ำ
- ขนาดเส้นผ่าศูนย์กลาง 45 มม.

Price: 55.-

Special: 49.-

# COLANDER Cat. No. 567.25.910



- Material: Stainless steel
- Finish: Satin polish
- Version: For insert with bowl sink
- Product dimension (W x L x H): 178 x 316 x 90.5 mm
- วัสดุ: สแตนเลส สตีล
- สี: สีซาตินเงา
- รูปแบบ: สำหรับวางในหลุมอ่าง
- ขนาดสินค้า (ก x ย x ส): 178 x 316 x 90.5 มม.

Price: 749.-

Special: 675.-

# COLANDER Cat. No. 567.25.911



- Material: Stainless steel
- Finish: Satin polish
- Version: For insert with bowl sink
- Product dimension (W x L x H): 231 x 374 x 90.5 mm
- วัสดุ: สแตนเลส สตีล
- สี: สีซาตินเงา
- รูปแบบ: สำหรับวางในหลุมอ่าง
- ขนาดสินค้า (ก x ย x ส): 231 x 374 x 90.5 มม.

Price: 985.-

Special: 889.-



# SINK ACCESSORIES

# **CROCKERY BASKET**

Cat. No. 567.25.921



• Material: Stainless steel

Finish: Satin polish

• Version: For insert with bowl sink

• Product dimension (W x L x H): 341 x 396 x 135 mm

• วัสดุ: สแตนเลส สตีล

• สี: สีซาตินเงา

• รูปแบบ: สำหรับวางในหลุมอ่าง

• ขนาดสินค้า (ก x ย x ส): 341 x 396 x 135 มม.

Price: 1,166.-

Special: 1.045.

### TRAY

Cat. No. 567.25.930



• Material: Stainless steel

• Finish: Satin polish

• Version: For cover bowl sink

• Product dimension (W x L x H): 375 x 431 x 12.5 mm

• วัสดุ: สแตนเลส สตีล

• สี: สีซาตินเงา

• รูปแบบ: สำหรับปิดหลุมอ่าง

• ขนาดสินค้า (ก x ย x ส): 375 x 431 x 12.5 มม.

Price: 770.-

Special: 693.-

### COLANDER

Cat. No. 567.44.100 (มือจับไม้)

# COLANDER

Cat. No. 567.44.101 (มือจับพลาสติกสีดำ)



• Material: Stainless steel

• Finish: Satin polish

• For all sinks with bowl width of 410 mm

• Product dimension (W x L x H): 445 x 190 x 144 mm

• วัสดุ: สแตนเลส สตีล

• สี: สี่ซาตินเงา

• สำหรับอ่างล้างจานทุกรุ่น ที่มีขนาดหลุมกว้าง 410 มม.


• ขนาดสินค้า (ก x ย x ส): 445 x 190 x 144 มม.

Price: 3,830.-

Special: 2,690.-

# HAFELE

# **FAUCETS**



### **FAUCET**

Häfele offer attractive design faucets, comfortable and harmonize for all kitchen styles. Made of high-quality materials with the most concerned about environment-friendly safety.

- Easy to install with kitchen sinks
- Easy to clean and maintenance
- Harmonize with all kitchen styles
- Good quality materials and high technology
- Safe and hygienic

### ก๊อกน้ำ

เฮเฟเล่นำเสนอก็อกน้ำดีไซน์ทันสมัยสวยงามพร้อมการออกแบบ ให้มีความสะดวกสบายและเหมาะสมกับห้องครัวทุกสไตล์ ผลิตจากวัสดุคุณภาพสูงรวมทั้งใส่ใจในด้านความปลอดภัย และเป็นมิตรกับสิ่งแวดล้อม

- ติดตั้งเข้ากับอ่างล้างจานได้อย่างง่ายดาย
- ทำความสะอาดและดูแลรักษาง่าย
- กลมกลืนกับห้องครัวทุกสไตล์ได้อย่างลงตัว
- ผลิตด้วยเทคโนโลยีและวัสดุคุณภาพสูง
- ปลอดภัยและถูกสุขลักษณะ

**SINK MIXER**Cat. No. 495.50.002



- Material: Brass chrome plated polished
- Cold and hot water mixer for counter
- Water outflow can be switched between spout and spray
- Spout can be swivel for 180°
- Flow limiter: 6.0 l/min
- วัสดุ: ทองเหลืองชุบสีโครม
- ก๊อกผสมสำหรับอ่างล้างจาน ติดตั้งเคาน์เตอร์
- สามารถเลือกรูปแบบของสายน้ำที่ไหลออก จากปากก๊อก แบบธรรมดาหรือแบบสเปรย์
- หัวก๊อกสามารถหมุนได้ 180°
- อัตราการไหล: 6.0 ลิตร/นาที

Price: 17,120.-Special: **12,250.-**

### SINK MIXER

Cat. No. 566,45,250



- Material: Brass chrome plated polished
- Cold and hot water mixer for counter
- Swivel spount 360°
- Flow limiter: 6.0 l/min
- Mounting hole size Ø 35 mm
- Flexible connection hose ½"
- Low water pressure (Minimum = 1 bar)
- วัสดุ: ทองเหลืองชุบสีโครม
- ก๊อกผสมสำหรับอ่างล้างจาน ติดตั้งเคาน์เตอร์
- หัวฉีดหมุนได้ 360°
- อัตราการไหล: 6.0 ลิตร/นาที
- ท่อน้ำร้อนน้ำเย็น ขนาด 1/2"
- แรงดันน้ำ (อย่างน้อย 1 บาร์)

Price: 3,300.-Special: 2,480.-

Technical information on page 103 ข้อมูลทางด้านเทคนิคโปรดดูหน้าที่ 103



### SINK MIXER

Cat. No. 589.60.032



Price: 5,100.-Special: 4,060.-

- Material: Brass chrome plated polished
- · Cold and hot water mixer for counter
- Flow limiter: 6.0 l/min
- วัสดุ: ทองเหลืองชุบสีโครม
- ก๊อกผสมสำหรับอ่างล้างจาน ติดตั้งเคาน์เตอร์
- อัตราการไหล: 6.0 ลิตร/นาที

### SINK MIXER

Cat. No. 589.60.039



Price: 5,459.-Special: 4,330.-

- Material: Brass chrome plated polished
- Cold and hot water mixer for counter
- Flow limiter: 6.0 l/min
- วัสดุ: ทองเหลืองชุบสีโครม
- ก๊อกผสมสำหรับอ่างล้างจาน ติดตั้งเคาน์เตอร์
- อัตราการไหล: 6.0 ลิตร/นาที

# SINK MIXER

Cat. No. 589.60.002



Special: 5.200.-

- Material: Brass chrome plated polished
- Cold and hot water mixer for counter
- Flow limiter: 6.0 I/min
- วัสดุ: ทองเหลืองชุบสีโครม
- ก๊อกผสมสำหรับอ่างล้างจาน ติดตั้งเคาน์เตอร์
- อัตราการไหล: 6.0 ลิตร/นาที

### SINK MIXER

Cat. No. 589.22.034



Special: 3,350.-

- Material: Brass chrome plated polished
- · Cold and hot water mixer for counter
- Flow limiter: 6.0 l/min
- วัสดุ: ทองเหลืองชุบสีโครม
- ก๊อกผสมสำหรับอ่างล้างจาน ติดตั้งเคาน์เตอร์
- อัตราการไหล: 6.0 ลิตร/นาที่

### SINK TAP

Cat. No. 589.04.300



Special: 1,560.-

- Material: Brass chrome plated polished
- Cold water tap for counter
- Flow limiter: 6.0 l/min
- วัสดุ: ทองเหลืองชุบสีโครม
   ก๊อกน้ำเย็นสำหรับอ่างล้างจาน ติดตั้งเคาน์เตอร์
   ก๊อกน้ำเย็นสำหรับอ่างล้างจานติดตั้งเคาน์เตอร์
- อัตราการไหล: 6.0 ลิตร/นาที

# SINK TAP

Cat. No. 485.50.004



Price: 1,819.-

Special:

- Material: Brass chrome plated polished
- Cold water tap for counter
- Flow limiter: 6.0 l/min

- อัตราการไหล: 6.0 ลิตร/นาที



# SINK TAP

Cat. No. 485.61.004



Price: 2,930.-

Special: 1,890.-

- Material: Stainless steel 304
- Cold water tap for counter
- Flow limiter: 6.0 l/min
- วัสดุ: สแตนเลส สตีล 304
  ก็อกน้ำเย็นสำหรับอ่างล้างจาน ติดตั้งเคาน์เตอร์
- อัตราการไหล: 6.0 ลิตร/นาที

# SINK TAP

Cat. No. 485.61.002



Price: 2,930.-

Special: 1,890.-

- Material: Stainless steel 304
- Cold water tap for counter
- Flow limiter: 6.0 l/min
- วัสดุ: สแตนเลส สตีล 304
  ก็อกน้ำเย็นสำหรับอ่างล้างจาน ติดตั้งเคาน์เตอร์
- อัตราการไหล: 6.0 ลิตร/นาที

# SINK TAP

Cat. No. 485.61.005



Price: 2,480.-

Special: 1,620.-

- Material: Stainless steel 304
- Cold water tap for wall
- Flow limiter: 6.0 l/min
- วัสดุ: สแตนเลส สตีล 304
  ก็อกน้ำเย็นสำหรับอ่างล้างจาน แบบยึดติดผนัง
- อัตราการไหล: 6.0 ลิตร/นาที

# SINK TAP

Cat. No. 485.61.003



Price: 2,480.-

Special: 1.620.

- Material: Stainless steel 304
- Cold water tap for wall
- Flow limiter: 6.0 l/min
- วัสดุ: สแตนเลส สตีล 304
  ก็อกน้ำเย็นสำหรับอ่างล้างจาน แบบยึดติดผนัง
- อัตราการไหล: 6.0 ลิตร/นาที่





# SINK TAP

Cat. No. 485.50.006



Price: 1,400.-

Special: 1.039.-

- Material: Brass chrome plated polished
- Cold water tap for counter
- Flow limiter: 6.0 I/min
- วัสดุ: ทองเหลืองชุบสีโครม
  ก็อกน้ำเย็นสำหรับอ่างล้างจาน ติดตั้งเคาน์เตอร์
- อัตราการไหล: 6.0 ลิตร/นาที

# SINK TAP

Cat. No. 495.61.042



Price: 1,235.-

Special: **869.-**

- Material: Brass chrome plated polished
- Cold water tap for counter
- Flow limiter: 6.0 l/min
- วัสดุ: ทองเหลืองชุบสีโครมก็อกน้ำเย็นสำหรับอ่างล้างจาน ติดตั้งเคาน์เตอร์
- อัตราการไหล: 6.0 ลิตร/นาที่

### SINK TAP

Cat. No. 485.50.005



Special: 995.-

- Material: Brass chrome plated polished
- Cold water tap for wall
- Flow limiter: 6.0 l/min
- วัสดุ: ทองเหลืองชุบสีโครม
  ก็อกน้ำเย็นสำหรับอ่างล้างจาน แบบยึดติดผนัง
- อัตราการไหล: 6.0 ลิตร/นาที

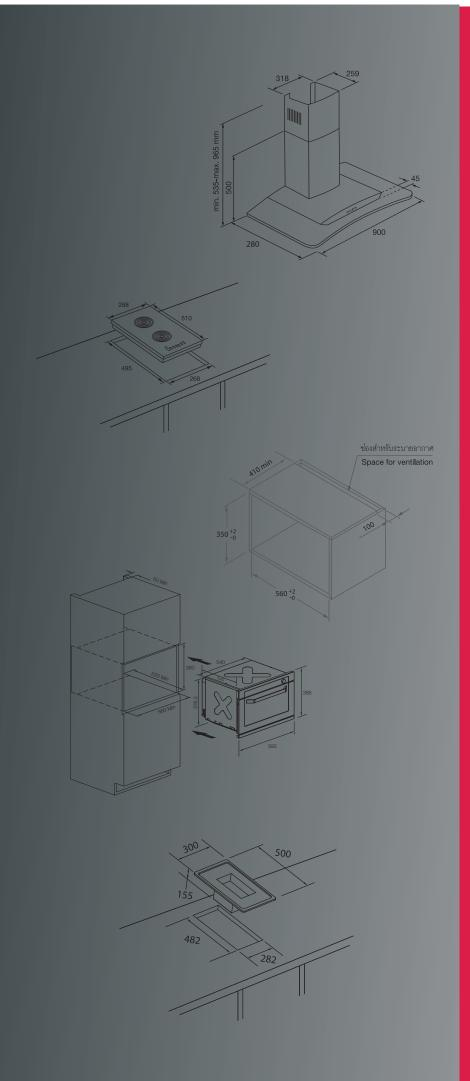
# SINK TAP

Cat. No. 495.61.043



Special: **760.-**

- Material: Brass chrome plated polished
- Cold water tap for counter
- Flow limiter: 6.0 l/min
- วัสดุ: ทองเหลืองชุบสีโครม
  ก็อกน้ำเย็นสำหรับอ่างล้างจาน แบบยึดติดผนัง
- อัตราการไหล: 6.0 ลิตร/นาที



# **HAFELE**

# INSTALLATION DRAWINGS

PAGE

84-104

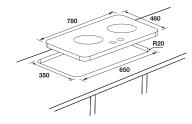
84	GAS HOBS
88	INDUCTION HOBS
89	CERAMIC HOBS
89	ELECTRIC HOBS
90	FRYER AND GRILL
90-92	CHIMNEY HOODS
93	ISLAND HOODS
93	TELESCOPIC HOODS
94	STANDARD HOODS
94	OVENS
95	MICROWAVE OVENS
95	DISHWASHERS
95	MINIBAR REFRIGERATOR
96	TOP MOUNT SINKS
101	UNDER MOUNT SINKS
103	FAUCETS



# **BERLIN SERIES**

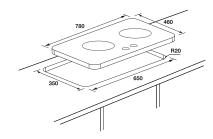
# HH-782GGA

Cat. No. 534.01.575



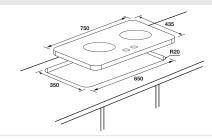
HH-782GGD

Cat. No. 534.01.625



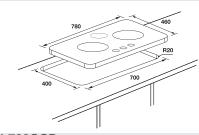
HH-752GSD

Cat. No. 534.01.602



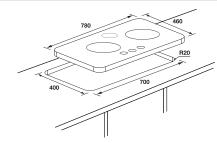
# HH-783GGA

Cat. No. 534.01.585



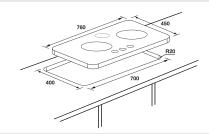
HH-783GGD

Cat. No. 534.01.615



HH-763GSD

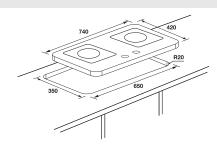
Cat. No. 534.01.593



# **BREMEN SERIES**

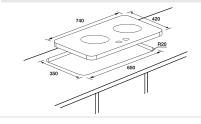
# HH-742GSQ

Cat. No. 534.01.636



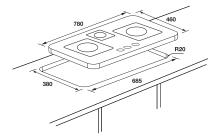
HH-742GGR

Cat. No. 534.01.656



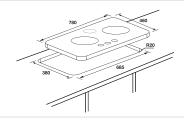
# HH-783GSQ

Cat. No. 534.01.645



# HH-783GGR

Cat. No. 534.01.665

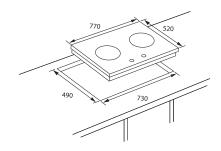




# LIVORNO SERIES

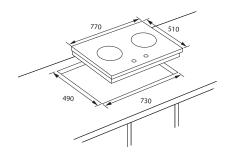
# HH-772GG

Cat. No. 534.02.547



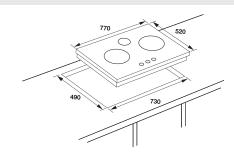
# HH-772GS

Cat. No. 534.02.546



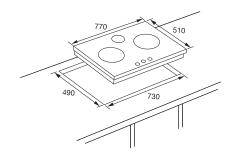
# HH-773GG

Cat. No. 534.02.527



# HH-773GS

Cat. No. 534.02.526

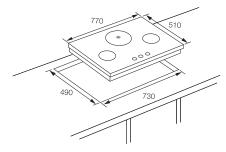




# LIVORNO SERIES

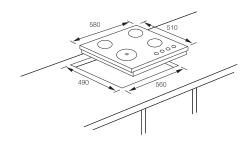
# HH-7721GES

Cat. No. 534.02.536



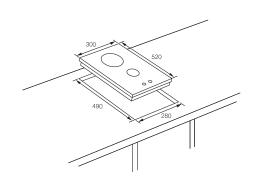
# HH-631GSS

Cat. No. 534.02.566



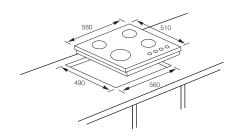
# HH-320GG

Cat. No. 534.02.581



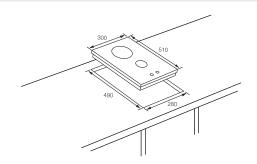
# HH-64GSS

Cat. No. 534.02.556



# HH-320GS

Cat. No. 534.02.571

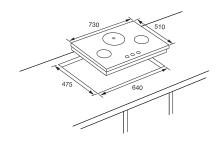




# **VIENNA SERIES**

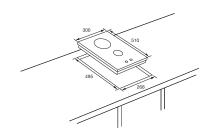
# HH-721GES

Cat. No. 536.06.103



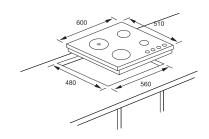
# HH-32GG

Cat. No. 536.06.030



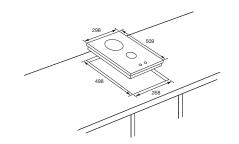
# HH-631GESi

Cat. No. 536.06.521



# HH-32GS

Cat. No. 536.06.040



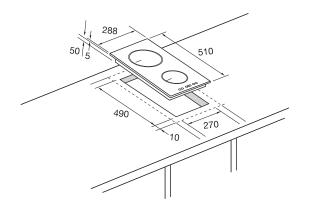


# **INDUCTION HOBS**

# **OSLO SERIES**

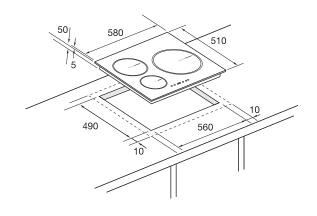
# HH-VI302T

Cat. No. 537.09.510



# HH-VI603T

Cat. No. 537.09.522

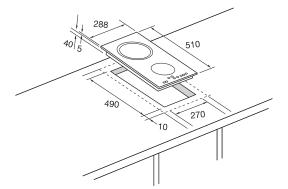


# **CERAMIC HOBS**

# **BRUSSELS SERIES**

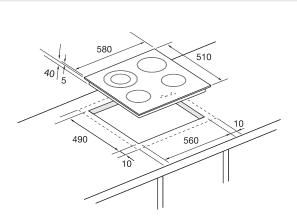
# HH-VR302T

Cat. No. 537.09.530



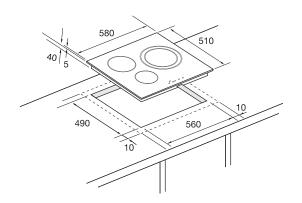
# HH-VR604T

Cat. No. 537.09.552



# HH-VR603T

Cat. No. 537.09.542



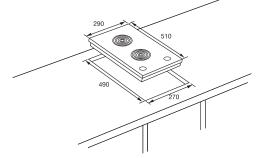


# **CERAMIC HOBS**

# **PARIS SERIES**

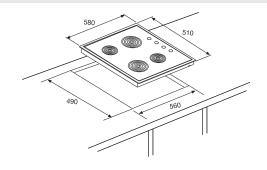
# HH-PM29

Cat. No. 500.31.330



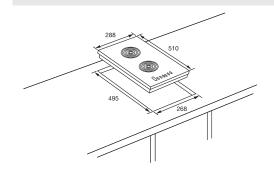
# HH-PM58

Cat. No. 500.31.321



# HH-32ECT

Cat. No. 536.06.060

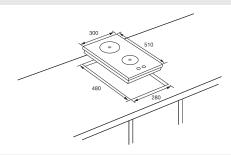


# **ELECTRIC HOBS**

# **LISBON SERIES**

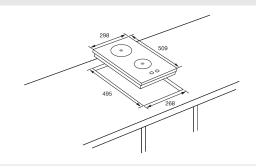
# HH-302XS

Cat. No. 534.02.501



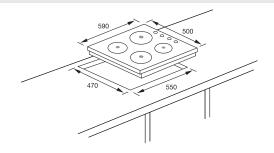
# HH-32ES

Cat. No. 536.06.050



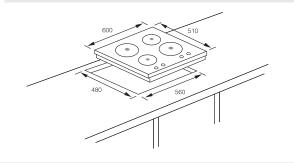
# HH-604XS

Cat. No. 534.02.512



# HH-64ES

Cat. No. 536.06.211



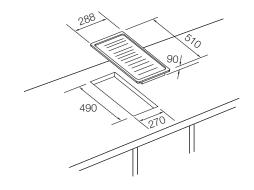


# FRYER AND GRILL

# **BUDAPEST SERIES**

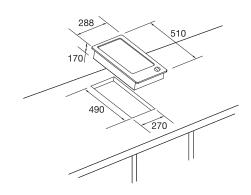
HH-BQ30

Cat. No. 495.06.200



HH-FRY30

Cat. No. 495.06.201

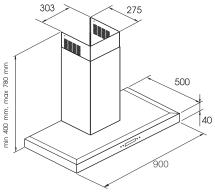


# **CHIMNEY HOODS**

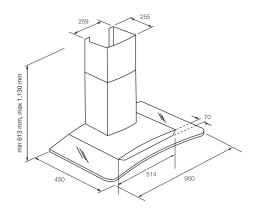
# **AMSTERDAM SERIES**

HH-90 SLIM

Cat. No. 495.38.202

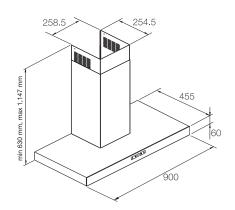


HH-90 ARCH TC Cat. No. 539.89.305



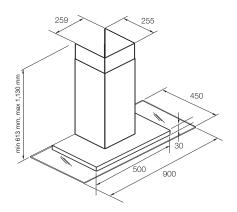
HH-90 TABLA CAP

Cat. No. 539.89.295



HH-90 LINEAR TC

Cat. No. 539.89.315



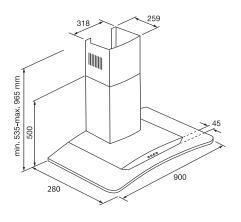


# **CHIMNEY HOODS**

# **MILAN SERIES**

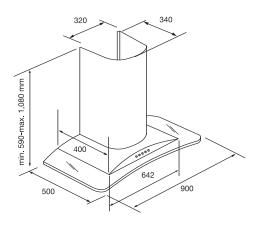
# HH-90 CR

Cat. No. 536.80.203



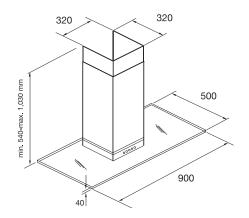
# HH-90 DMR2

Cat. No. 536.86.423



# HH-90 D

Cat. No. 536.86.403

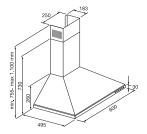




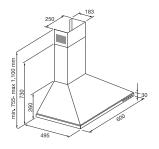
# **CHIMNEY HOODS**

# ATHENS SERIES

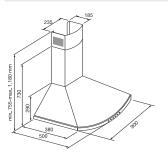
HH-60 TR Cat. No. 536.80.212



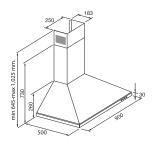
HH- C1 (600) Cat. No. 500.30.152



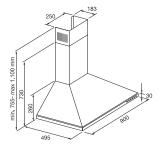
**HH-90 ARCO**Cat. No. 500.30.292



HH-90 TR Cat. No. 536.80.213



HH-C1 (900) Cat. No. 500.30.153



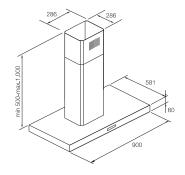


# ISLAND HOODS

# **FLORENCE SERIES**

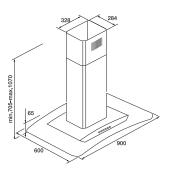
HH-IS 90

Cat. No. 533.87.723



# HH-90 ISOLA MIRAGE

Cat. No. 500.30.711

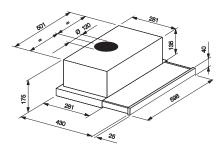


# TELESCOPIC HOODS

# **BARCELONA SERIES**

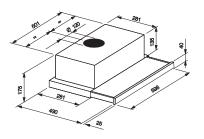
HH-S4-L

Cat. No. 539.82..081



# HH-S2-LB

Cat. No. 539.82.082



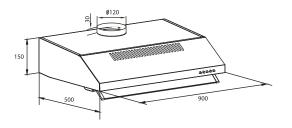


# STANDARD HOODS

# **MADRID SERIES**

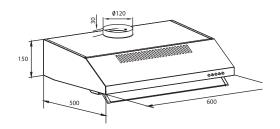
# HH-ST90

Cat. No. 536.80.103



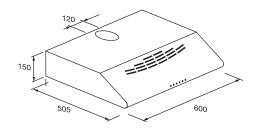
# HH-ST60

Cat. No. 536.80.102



# HH-N5

Cat. No. 500.30.052



# **OVENS**

# **VENICE SERIES**

HBO860X

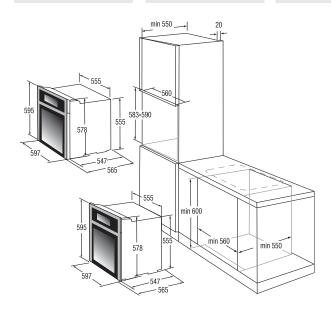
Cat. No. 535.00.300

HBO730X

Cat. No. 535.00.280

HBO530X

Cat. No. 535.00.310



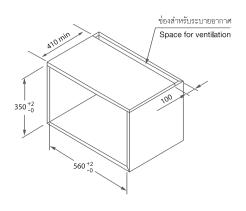


# MICROWAVE OVENS

# **ISTANBUL SERIES**

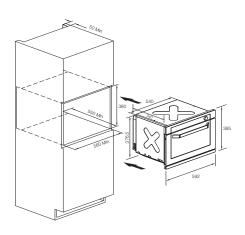
HH 25MGB

Cat. No. 539.30.120



# HG 34MGC

Cat. No. 539.00.000

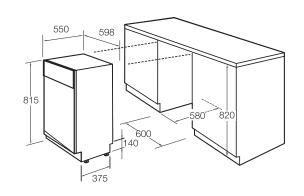


# **BUILT-IN DISHWASHER**

# **MONACO SERIES**

# **HDW 614BI**

Cat. No. 539.20.030

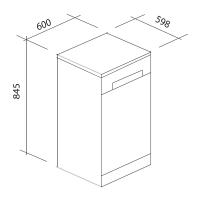


# FREESTANDING DISHWASHERS

# **MONACO SERIES**

# HDW 614, HDW 714

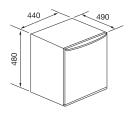
Cat. No. 539.20.502, Cat. No. 539.20.502, Cat. No. 539.20.512



# MINIBAR REFRIGERATOR

**MOSCOW SERIES** 

# HTH-REF 47 Cat. No. 538.18.000

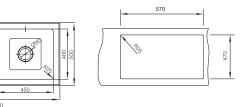




# **ZEUS SERIES**

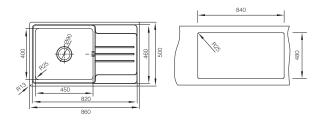
# BOWL RIGHT, i

Cat. No. 567.23.303, Cat. No. 567.23.302, Cat. No. 567.23.300



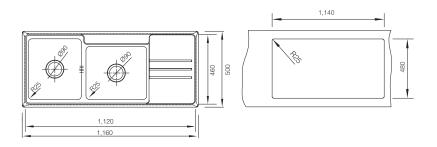
# **BOWL LEFT**

Cat. No. 567.20.154, Cat. No. 567.20.155, Cat. No. 567.20.153



# **BOWL LEFT**

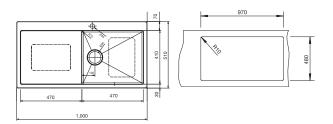
Cat. No.567.20.164, Cat. No. 567.20.165, Cat. No. 567.20.163



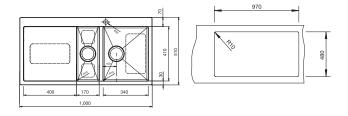
# **HERA SERIES**

# **BOWL RIGHT**

Cat. No. 567.40.071, Cat. No. 567.40.072



# BOWL RIGHT BOWL LEFT Cat. No. 567.40.061 Cat. No. 567.40.062





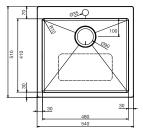
# **HERA SERIES**

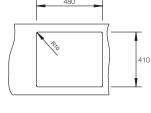
# WITHOUT HOLE

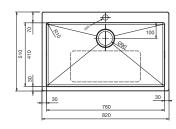
Cat. No. 567.40.090

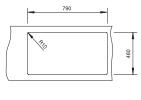
# WITHOUT HOLE

Cat. No. 567.40.080



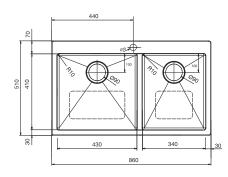


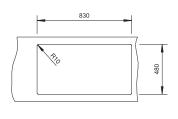




### WITHOUT HOLE

Cat. No. 567.40.050

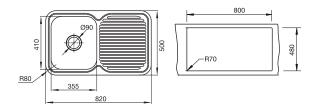




# **HERA SERIES**

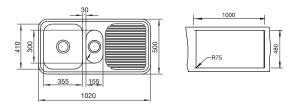
# **BOWL LEFT**

Cat. No. 567.20.001, Cat. No. 567.20.002, Cat. No. 567.10.000



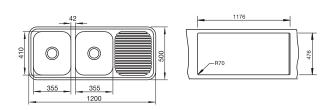
# **BOWL LEFT**

Cat. No. 567.20.021, Cat. No. 567.20.022, Cat. No. 567.20.020



# **BOWL LEFT**

Cat. No. 567.20.011, Cat. No. 567.20.012, Cat. No. 567.20.010

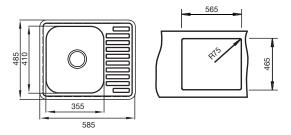




# **MARS SERIES**

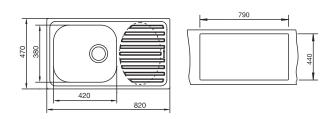
### **BOWL LEFT**

Cat. No. 567.20.054, Cat. No. 567.20.055, Cat. No. 567.20.053



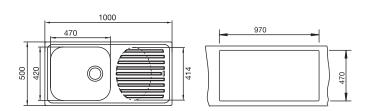
### **BOWL LEFT**

Cat. No. 567.10.011, Cat. No. 567.10.012, Cat. No. 567.10.010



### **BOWL LEFT**

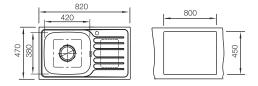
Cat. No. 567.10.021, Cat. No. 567.10.022, Cat. No. 567.10.020



# **ARTMIS SERIES**

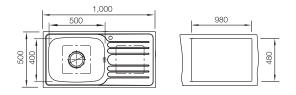
# **BOWL LEFT**

Cat. No. 567.10.061, Cat. No. 567.10.062, Cat. No. 567.10.060



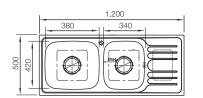
# **BOWL LEFT**

Cat. No. 567.10.081, Cat. No. 567.10.082, Cat. No. 567.10.080



### **BOWL LEFT**

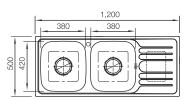
Cat. No. 567.10.091, Cat. No. 567.10.092, Cat. No. 567.10.090

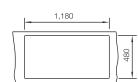




### **BOWL LEFT**

Cat. No. 567.10.101, Cat. No. 567.10.102, Cat. No. 567.10.100



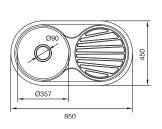


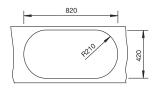


# **APOLLO SERIES**

### **BOWL LEFT**

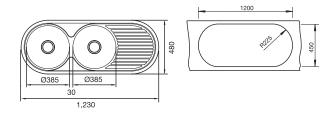
Cat. No. 567.20.061, Cat. No. 567.20.062, Cat. No. 567.20.060





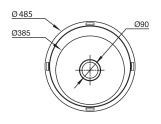
### **BOWL LEFT**

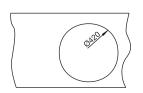
Cat. No. 567.20.081, Cat. No. 567.20.082, Cat. No. 567.20.080



# WITHOUT HOLE

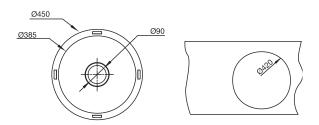
Cat. No. 567.20.040, Cat. No. 567.20.049





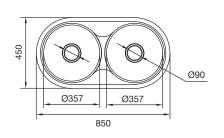
# WITHOUT HOLE

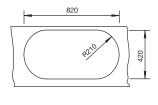
Cat. No. 567.24.020



### WITHOUT HOLE

Cat. No. 567.20.070, Cat. No. 567.20.079



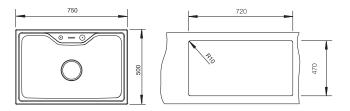




# **ERIS SERIES**

# WITH HOLE

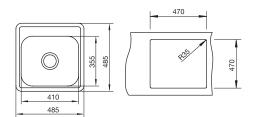
Cat. No. 567.10.030, Cat. No. 567.10.160



# **CUPID SERIES**

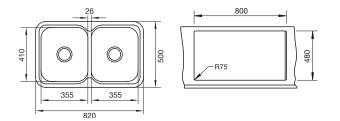
# WITHOUT HOLE

Cat. No. 567.24.010, Cat. No. 567.24.019



# WITHOUT HOLE

Cat. No. 567.20.030, Cat. No. 567.20.039

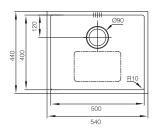


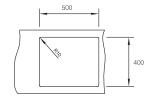


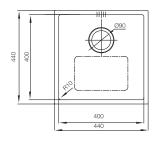
# **VENUS SERIES**

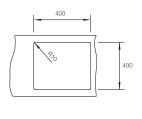
Cat. No. 567.20.240

Cat. No. 567.20.230

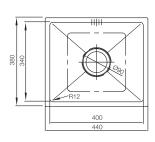


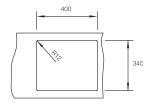






Cat. No. 567.20.220

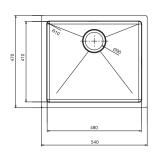


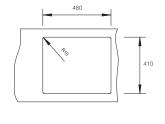


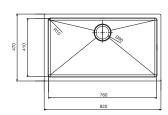
# **HEDES SERIES**

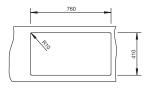
Cat. No. 567.43.090

Cat. No. 567.43.080





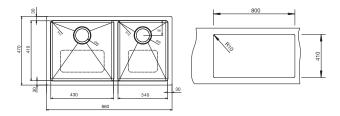




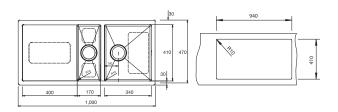


# **HEDES SERIES**

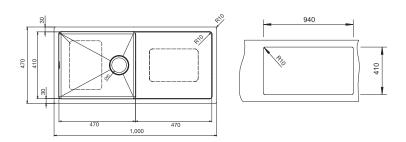
Cat. No. 567.43.050



Cat. No. 567.43.170

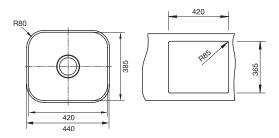


Cat. No. 567.43.070



# **PEGASUS SERIES**

Cat. No. 567.24.000





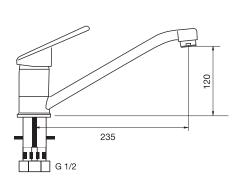
### SINK MIXER TAP

Cat. No. 495.50.002

# 172 - 145 -


### SINK MIXER TAP

Cat. No. 566.45.250



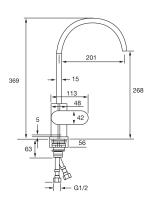
# SINK MIXER TAP

Cat. No. 589.60.032



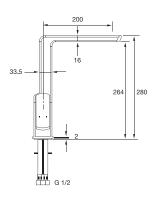
# SINK MIXER TAP

Cat. No. 589.60.039



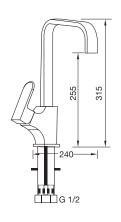
# SINK MIXER TAP

Cat. No. 589.60.002



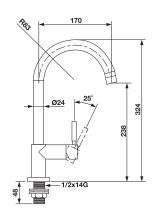
# SINK MIXER TAP

Cat. No. 589.22.034



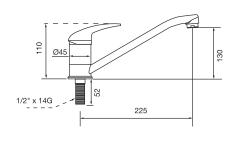
# SINK TAP

Cat. No. 589.04.300



# SINK TAP

Cat. No. 485.50.004



103



SINK TAP

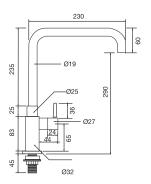
Cat. No. 485.61.004

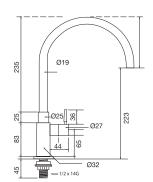
### SINK TAP

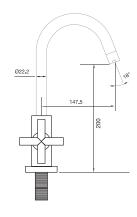
Cat. No. 485.61.002

### SINK TAP

Cat. No. 485.50.006







# SINK TAP

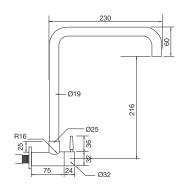
Cat. No. 485.61.005

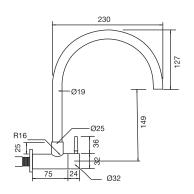
# SINK TAP

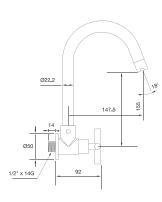
Cat. No. 485.61.003

# SINK TAP

Cat. No.485.50.005

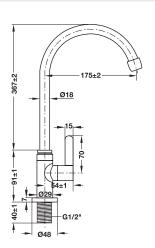






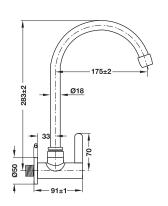
# SINK TAP

Cat. No. 495.61.042



# SINK TAP

Cat. No. 495.61.043





# NOTE

								Ш
								Ш



# **IMPRINT**

This brochure is only intended for use by the recipient. It remains in all respects the property of Häfele.

Reproductions of this catalogue in whole or in part, the copying or imitation of any illustrations and the imitation of the layout are strictly prohibited.

The technical descriptions and dimensions in this catalogue, also those with the photographs and drawings, are not binding. We reserve the right to make design improvements. All dimensions in mm, unless stated otherwise.

We bear no liability for any misprints or other errors that might occur in the production of the catalogue.

All deliveries are made pursuant to Häfele's sales conditions.

July 2015
© Copyright by Häfele (Thailand) Limited
All rights reserved
Printed in Thailand

ลงวนลิขลิทธิ์ แคตตาล็อกเล่มนี้สงวนสิทธิ์ในการใช้เป็นคู่มือเลือกซื้อผลิตภัณฑ์เท่านั้น และถือเป็นสมบัติของบริษัทเฮเฟเลโดยสมบูรณ์

การผลิตลอกเลียนแบบทั้งหมดหรือส่วนหนึ่งส่วนใด รวมทั้งการลอกเลียน แบบภาพหรือรูปแบบการจัดวางถือเป็นการละเมิดลิขสิทธิ์

คำบรรยายทางเทคนิคและขนาดของผลิตภัณฑ์ รวมถึงภาพและแบบร่าง ที่ปรากฏภายในไม่ถือเป็นข้อผูกมัดทางกฎหมายแต่อย่างใด ทางบริษัทฯ ขอสงวนสิทธิ์ในการปรับเปลี่ยนงานออกแบบในภายหลัง ขนาดของผลิตภัณฑ์ทั้งหมดมีหน่วยเป็นมิลลิเมตร ยกเว้นในกรณีที่ระบุเป็นหน่วยอื่น

ทั้งนี้ ทางบริษัทฯ จะไม่ขอรับผิดชอบต่อความผิดพลาดใดๆ ที่อาจเกิดขึ้น ระหว่างขั้นตอนการผลิตแคตตาล็อก

การจัดส่งสินค้าจะเป็นไปตามเงื่อนไขการขายที่ระบุโดยบริษัทเฮเฟเล่

กรกฎาคม 2558 ลิขสิทธิ์ของบริษัท เฮเฟเล่ (ประเทศไทย) จำกัด สงวนลิขสิทธิ์ พิมพ์ที่ประเทศไทย



# AFTER SALES SERVICE

# NATIONWIDE SERVICE

- INSTALLATION
- SERVICE REPAIR
- SPARE PARTS

Open: Monday - Friday Time: 08.00 A.M.- 05.00 P.M. Mobile: 08-6002-6731 Tel: (02) 740-1400 -1

Fax: (02) 740-1601 E-mail: service@hafele.co.th

- บริการติดตั้ง
- บริการซ่อมแซม
- บริการอะไหล่
  เปิดทำการ: จันทร์ ศุกร์
  เวลา: 08.00 17.00 น.
  มือถือ: 08-6002-6731
  โทรศัพท์: (02) 741-7171
  แฟกซ์: (02) 740 -1601
  อีเมล์: service@hafele.co.th







New products, latest information and regular promotions!

www.hafele.com



Contact our sales departmen for detailed information!

info@hafele.co.th

### Häfele (Thailand) Limited

Häfele Design Studio (Bangkok) 57 Soi Sukhumvit 64, Sukhumvit Rd., Bangchak, Phrakanong, Bangkok 10260 Telephone: (02) 741-7171

Häfele Design Studio (Pattaya) 140/89 Moo 11, Nongprue, Banglamung, Chonburi 20150 Telephone: (038) 332-485

Häfele Design Studio (Hua Hin) 15/84 Hua Hin 29, Soi Mooban Borfai, Hua Hin, Hua Hin, Prachubkirikhan 77110 Telephone: (032) 547-704

Häfele Design Center (Phuket) Opposite Big C, 81 Moo 5, Chalermprakiet Ror-9 Rd., Vichit, Muang, Phuket 83000 Telephone: (076) 304-460

Häfele Design Studio (Mega Bangna) 1534 1FL. Mega Home Zone, Bangna-Trad Rd., Bangkaew, Bangplee, Samutprakarn 10540 Telephone: (02) 105-1557

Häfele Design Studio (Ratchapruek) 2FL, Room SB201-202 S.B, Design Square, The Crystal SB Ratchapruek, Bangkhanun, Bangkruai, Nonthaburi 11130 Telephone: (02) 001-7040

# Extra Bonus!

SET KITCHEN BY HÄFELE Oven + Microwave Cat. No. 535.00.319



HH 25MGB

Price: 44,500.-

Special Price: **29,900.-**

For further information, please check our website www.hafele.co.th or contact our sales representatives directly. ท่านสามารถดูข้อมูลสินค้าเพิ่มได้ที่เว็บไซต์ของเรา www.hafele.co.th หรือหากมีข้อสงลัย และต้องการสอบถามข้อมูลเพิ่มเติม กรุณาติตต่อผ่ายขายของเราได้โดยตรง